

## Raport o stanie gminy

# GMINA STAWIGUDA

Zgodnie z Art. 28aa  
ustawy o samorządzie gminnym  
(Dz.U. 2019 poz. 506).



Olsztyn, maj 2019 roku.



# SPIS TREŚCI

I. WSTĘP.....	4
II. INFORMACJE OGÓLNE.....	4
<b>A. Ogólna charakterystyka gminy (w tym demografia).....</b>	<b>4</b>
<b>B. Władze gminy w 2018 r. ....</b>	<b>8</b>
III. INFORMACJA O REALIZACJI POLITYK, PROGRAMÓW I STRATEGII.....	10
IV. REALIZACJA UCHWAŁ RADY GMINY.....	22
V. WSPÓŁPRACA ZE SPOŁECZNOŚCIAMI SAMORZĄDOWYMI I PRZEDSIĘBIORCAMI.....	23
VI. CZĘŚĆ ANALITYCZNA (STAN I EFEKTY DZIAŁAŃ PROWADZONYCH W 2018 ROKU).....	25
<b>A. Ład przestrzenny .....</b>	<b>25</b>
<b>B. Finanse .....</b>	<b>26</b>
<b>C. Oświata i edukacja.....</b>	<b>30</b>
<b>D. Polityka społeczna.....</b>	<b>35</b>
<b>E. Kultura.....</b>	<b>39</b>
<b>F. Turystyka, sport i rekreacja .....</b>	<b>45</b>
<b>G. Gospodarka komunalna .....</b>	<b>47</b>
<b>H. Transport .....</b>	<b>54</b>
<b>I. Gospodarka nieruchomości, mieszkaniowa i lokalami użytkowymi .....</b>	<b>57</b>
<b>J. Ochrona zdrowia .....</b>	<b>61</b>
<b>K. Ochrona środowiska.....</b>	<b>63</b>
<b>L. Bezpieczeństwo.....</b>	<b>65</b>
<b>M. Sprawność administracji .....</b>	<b>66</b>
<b>N. Aktywność obywatelska (organizacje pozarządowe, jednostki pomocnicze, BP).....</b>	<b>68</b>
<b>O. Rozwój zasobów ludzkich w sektorze samorządowym. ....</b>	<b>70</b>
<b>P. Gmina w rankingach, konkursach, publikacjach .....</b>	<b>70</b>

## I. WSTĘP

Obowiązek sporządzenia Raportu o stanie gminy wynika ze znowelizowanej ustawy o samorządzie gminnym (Dz.U. 2019 poz. 506).

Zgodnie z Art. 28aa ww. ustawy wójt co roku do dnia 31 maja musi przedstawić radzie gminy raport o stanie gminy. Raport ten obejmuje podsumowanie działalności wójta w roku poprzednim, w szczególności realizację polityk, programów i strategii, uchwał rady gminy i budżetu obywatelskiego.

Zakres przedmiotowego dokumentu uzgodniono z Zamawiającym w trakcie spotkań i konsultacji roboczych. Raport spełnia wymogi ustawowe oraz został rozbudowany o najistotniejsze dla władz gminy obszary pozwalające rzetelniej określić stan jednostki samorządu terytorialnego.

Do sporządzenia dokumentu wykorzystano dane i informacje zamieszczone na stronach Urzędu Gminy Stawiguda, BIP, GUS Bank Danych Lokalnych, w dokumentach strategicznych jednostki oraz od pracowników Urzędu Gminy, jej jednostek organizacyjnych i budżetowych.

## II. INFORMACJE OGÓLNE

### A. Ogólna charakterystyka gminy (w tym demografia)

Gmina Stawiguda leży w centralnej części województwa warmińsko-mazurskiego, w obszarze Miejskiego Obszaru Funkcjonalnego Olsztyna w którym stanowi bezpośrednie zaplecze inwestycyjne zarówno dla funkcji komercyjnych, jak i mieszkaniowych. Potencjał gminy w dużej mierze wynika z bezpośrednich powiązań z nadrzędnym układem komunikacyjnym, w tym przede wszystkim z lokalizacją węzłów na drodze krajowej DK 51 i obwodnicy Olsztyna. Istotną rolę odgrywa w gminie także sektor turystyczny. Szczególne preferencje dla rozwoju bazy turystyczno-wypoczynkowej wynikają z wybitnych uwarunkowaniach przyrodniczych i krajobrazowych oraz możliwego oddziaływania czynników miejskiego obszaru funkcjonalnego na rozwój przedsiębiorczości.

#### Powierzchnia:

**223 km<sup>2</sup>** (tj. ok. 8% powiatu), w tym:

- użytki rolne: ok. **22%**
- użytki leśne: ok. **55%**
- grunty zabudowane i zurbanizowane: ok. **9%**
- grunty pod wodami: ok. **14%**

#### Demografia

(dane GUS stan na dzień 31 grudnia 2018r.)

Liczba ludności : **9 748** osób, w tym:

- kobiety: 4 970 ( 51%)
- mężczyźni: 4 778 (49%)

gęstość zaludnienia: **43,8** mieszk./km<sup>2</sup>)

Liczba urodzeń : **163** osoby  
(dodatni przyrost naturalny)

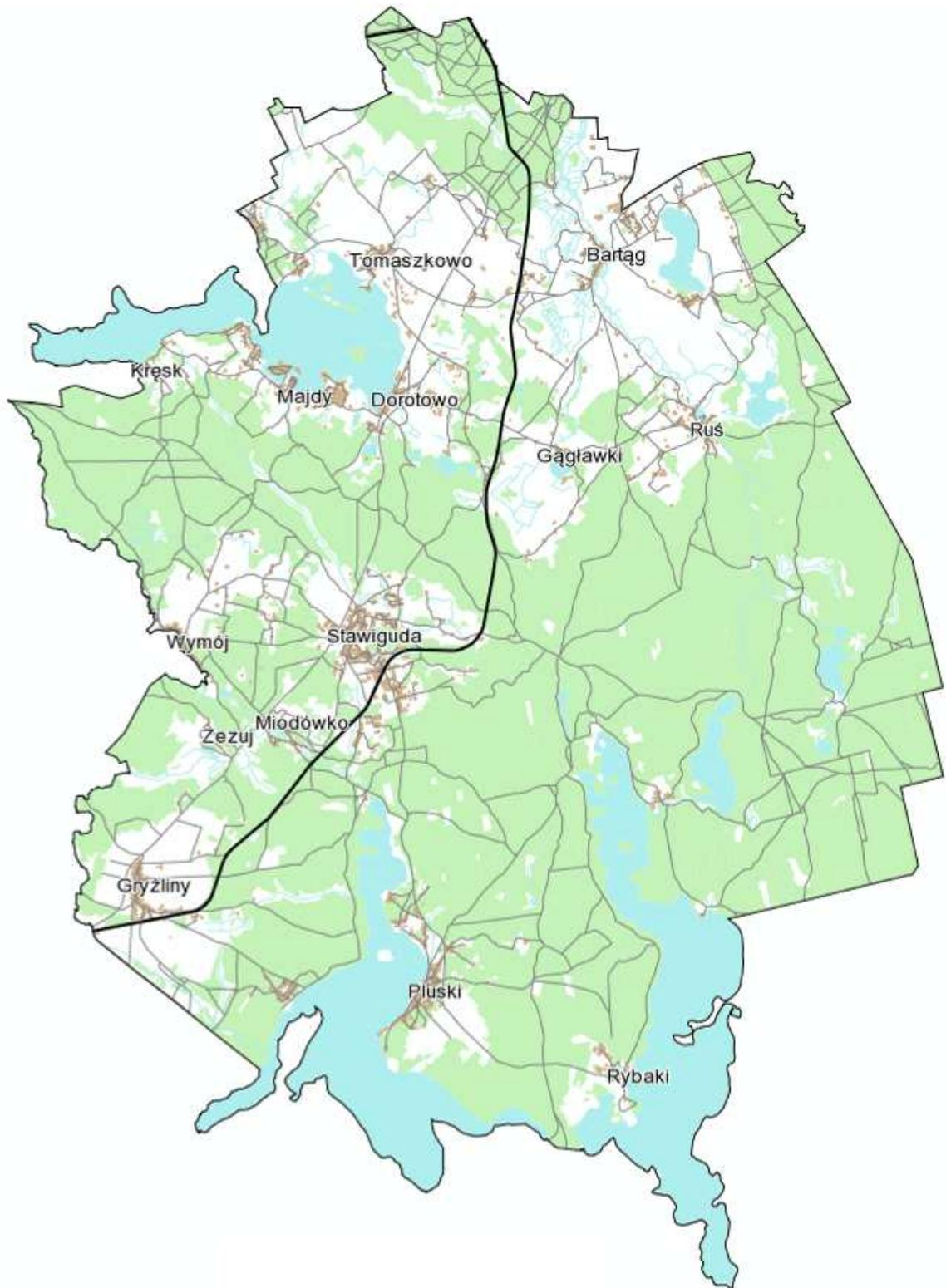
struktura wiekowa:

- 0-14: ok. **20%**
- 15-29: ok. **16%**
- 30-44: ok. **31%**
- 45-59: ok. **17%**
- 60-74: ok. **13%**
- 75 i więcej: ok. **3%**



Źródło: <http://gminy.pl/powiaty>

## Mapa ogólna Gminy Stawiguda



Źródło: <http://sip.stawiguda.pl/mapa/>

# Mapa Gminy Stawiguda z podziałem na sołectwa

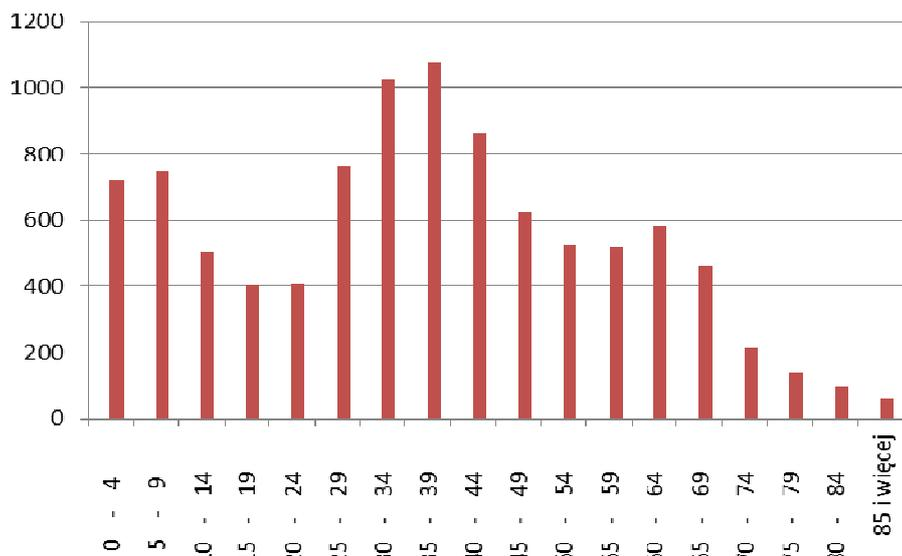


Źródło: zasoby gm. Stawiguda

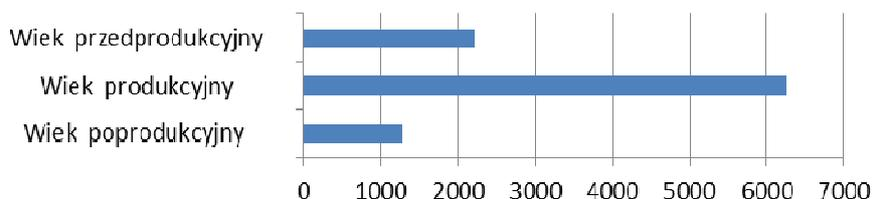
Ludność wg grup wiekowych.

Wyszczególnienie	Ogółem	Mężczyźni	Kobiety
<b>Stawiguda</b>	<b>9748</b>	<b>4778</b>	<b>4970</b>
0 - 4	721	372	349
0	103	41	62
1	176	98	78
2	153	80	73
3	143	77	66
4	146	76	70
5 - 9	750	373	377
5	134	71	63
6	144	70	74
7	187	90	97
8	147	70	77
9	138	72	66
10 - 14	508	236	272
10	119	55	64
11	108	44	64
12	103	49	54
13	100	55	45
14	78	33	45
15 - 19	403	202	201
15	88	48	40
16	67	30	37
17	84	38	46
18	89	48	41
19	75	38	37
20 - 24	408	208	200
20	76	39	37
21	81	40	41
22	78	37	41
23	94	50	44
24	79	42	37
25 - 29	763	377	386
25	127	68	59
26	128	64	64
27	151	65	86
28	171	84	87
29	186	96	90
30 - 34	1028	494	534
35 - 39	1077	518	559
40 - 44	863	464	399
45 - 49	625	315	310
50 - 54	525	262	263
55 - 59	520	248	272
60 - 64	582	279	303
65 - 69	463	214	249
70 lat i więcej	512	216	296

Źródło : Dane GUS stan na dzień 31 XII 2018r.



**64,14%** mieszkańców gminy Stawiguda jest w wieku produkcyjnym, **22,75%** w wieku przedprodukcyjnym, a **13,11%** mieszkańców jest w wieku poprodukcyjnym.



#### Sołectwa:

Bartąg, Bartążek, Dorotowo, Gągławki, Gryźliny-Zielonowo, Jaroty, Majdy-Kręsk, Miodówko-Zezuj, Pluski-Rybaki, Ruś, Stawiguda, Tomaszkowo, Wymój.

#### Pozostałe miejscowości:

Binduga, Ćwikielnia, Grada, Kieruj, Klekotowo, Łański Piec, Muchorowo, Owczarnia, Stary Dwór, Zarośle, Zazdrość, Zofijówka.

#### Sąsiednie gminy:

Gietrzwałd, Olsztyn, Olsztynek, Purda

## B. Władze gminy w 2018 r.

**WÓJT** kieruje pracą Urzędu, pełni funkcję organu wykonawczego, którego kadencja po nowelizacji prawa wyborczego (ustawa z 11 stycznia 2018 o zmianie niektórych ustaw w celu zwiększenia udziału obywateli w procesie wybierania, funkcjonowania i kontrolowania niektórych organów publicznych – weszła w życie 31 stycznia 2018) wydłużona została z 4 do 5 lat. Wykonuje uchwały rady gminy i zadania gminy określone przepisami prawa. Do zadań Wójta należy w szczególności przygotowywanie projektów uchwał rady gminy, opracowywanie programów rozwoju, określanie sposobu wykonywania uchwał, gospodarowanie mieniem komunalnym, wykonywanie budżetu, zatrudnianie i zwalnianie kierowników gminnych jednostek organizacyjnych.

#### - Funkcję Wójta sprawuje:

do 20.XI.2018r.	Derdoń Irena
od 20.XI.2018r.	Kontraktowicz Michał

**URZĄD GMINY** jest jednostką organizacyjną gminy. Przedmiotem jej działalności jest świadczenie pomocy Wójtowi w zakresie realizacji uchwał Rady Gminy i zadań własnych, zleconych, oraz wykonywanych na podstawie porozumienia z organami administracji rządowej (zadań zleconych),

zadań publicznych powierzonych gminie w drodze zawartych porozumień. Zasady funkcjonowania określa Regulamin Organizacyjny Urzędu Gminy Stawiguda. W skład kierownictwa urzędu wchodzi:

– **Zastępca Wójta:**

do 14.XI.2018r.	Organiściak Jarosław
15.XI – 20.XII.2018r.	brak
od 21.XII.2018r.	Bał Artur

– **Sekretarz Gminy:**

do 16.XI.2018r.	Korwek Iwona
od 17.XI.2018r.	brak

– **Skarbnik Gminy:**

do 20.XI.2018r.	Wieczorek Renata
od 20.XI.2018r.	Wieczorek Renata

**RADA GMINY** jest organem stanowiącym i kontrolnym, od 31.01.2018r. wybieranym na 5-letnią kadencję (do 2018 r. 4-letnia kadencja). Do właściwości Rady Gminy należą wszystkie sprawy pozostające w zakresie działania gminy. Są to m.in.: uchwalanie statutu gminy, ustalanie wynagrodzenia wójta, stanowienie o kierunkach jego działania i przyjmowanie sprawozdań z jego działalności, uchwalanie budżetu gminy, uchwalanie studium uwarunkowań i kierunków zagospodarowania przestrzennego gminy oraz miejscowych planów zagospodarowania przestrzennego, uchwalanie programów gospodarczych, podejmowanie uchwał w sprawach majątkowych, podatków i opłat w granicach określonych w odrębnych ustawach i in..

Rada obraduje na sesjach zwołanych przez Przewodniczącego Rady raz w miesiącu. Termin sesji, jej miejsce i porządek obrad podaje się do wiadomości mieszkańców.

Radę Gminy w Stawigudzie tworzy 15 osób, tj.:

– **Przewodniczący Rady Gminy**

do 19.XI.2018r.	Wieczorek Grzegorz
od 20.XI.2018r.	Kołąkowski Grzegorz

**Zastępca Przewodniczącego Rady Gminy Paweł Palczewski**

do 19.XI.2018r.	Kartasińska Łucja
od 20.XI.2018r.	Palczewski Paweł

– **Radni:**

do 19.XI.2018r.	Filipek Paweł Filipowicz Sławomir Gajdamowicz Grzegorz Górka Andrzej Gradowski Zdzisław Guske Rafał Kartasińska Łucja Pac Edward	Pietrzak-Rogala Iwona Prusinowska Teresa Stawarczyk Anna Szaban Bogdan Jerzy Westfeld Anna Wieczorek Grzegorz Zaszewski Maciej
od 20.XI.2018r.	Birkos Szczepan Bolewski Grzegorz Bruski Daniel Filipowicz Sławomir Gajdasz Piotr Górka Andrzej Mutke Joanna	Guske Rafał Niski Grzegorz Nosek Katarzyna Reisenberg Justyna Rzeszutek Michał Stawarczyk Anna

Radni współpracują w ramach 5 komisji:

- Komisji Budżetu i Spraw Społecznych
- Komisji Promocji i Rozwoju Gminy
- Komisji Porządku Publicznego i Turystyki
- Komisji Rewizyjnej
- Komisji Skarg, Wniosków i Petycji

### III. INFORMACJA O REALIZACJI POLITYK, PROGRAMÓW I STRATEGII

L.p.	Nazwa dokumentu strategicznego	Nr i data uchwały	Czas obowiązywania
1.	Strategia Rozwoju Gminy Stawiguda na lata 2016-2025	Uchwała nr XVI/177/2016 Rady Gminy Stawiguda z dnia 04.07.2016 r.	2016 – 2025
<b>Ład przestrzenny</b>			
1.	Studium uwarunkowań i kierunków przestrzennego zagospodarowania Gminy Stawiguda	Uchwałą nr XLII/417/2018 Rady Gminy Stawiguda z dnia 15 października 2018 r.	bezterminowo
2.	Miejscowe plany zagospodarowania przestrzennego	98 obowiązujących planów w 2018 r. – 2 podjęte uchwały ws. utworzenia mpzp – 2 podjęte uchwały ws. zmiany mpzp	bezterminowo
<b>Zasoby materialne gminy</b>			
1.	Wieloletni program gospodarowania mieszkaniowym zasobem Gminy Stawiguda w latach 2015 - 2020	Uchwała nr IX/79/ 2015 Rady Gminy Stawiguda z dnia 3 września 2015r.	2015 – 2020
2.	Zasady gospodarki nieruchomościami stanowiącymi własność Gminy Stawiguda	Uchwała nr XXXII/236/10 Rady Gminy Stawiguda z dnia 30 czerwca 2010 r.	bezterminowo
3.	Gminny program rewitalizacji	<b>brak</b>	-
4.	Programu Opieki nad Zabytkami Gminy Stawiguda na Lata 2012-2015	Uchwała nr XIX/135/2012 Rady Gminy Stawiguda z dnia 26 września 2012 r.	<b>Nieaktualny</b> 2012 – 2015
5.	Gminna ewidencja zabytków Gminy Stawiguda	Zarządzenie nr 30/2015 Wójta Gminy Stawiguda z 23.03.2015r.	bezterminowo
<b>Infrastruktura komunalna</b>			
1.	Koncepcja rozwoju komunikacji publicznej na terenie Gminy Stawiguda	Brak uchwały Data sporządzenia – 2016 r.	bezterminowo
2.	Wieloletni plan rozwoju i modernizacji urządzeń wodociągowych i kanalizacyjnych	<b>brak</b>	-
<b>Środowisko</b>			
1.	Plan Gospodarki Niskoemisyjnej Gminy Stawiguda	Uchwała nr XVI/176/2016 Rady Gminy Stawiguda z dnia 04 lipca 2016 r.	bezterminowo
2.	Program ochrony środowiska	<b>brak</b>	-
<b>Polityka społeczna</b>			
1.	Strategia Rozwiązywania Problemów Społecznych Gminy Stawiguda na lata 2016–2025	Uchwała nr XVI/182/2016 Rady Gminy Stawiguda z dnia 04 lipca 2016 r.	2016 – 2025
2.	Gminny Program Wspierania Rodziny na lata 2016–2018	Uchwała nr X/100/2015 Rady Gminy Stawiguda z dnia 15 października 2015 r.	<b>Nieaktualny</b> 2016 – 2018
3.	1. Gminny Program Profilaktyki i Rozwiązywania Problemów Alkoholowych i Gminny Program Przeciwdziałania Narkomanii Gminy Stawiguda na 2018 rok  2. Gminny Program Profilaktyki i Rozwiązywania Problemów Alkoholowych i Gminny Program Przeciwdziałania Narkomanii Gminy Stawiguda na 2019 rok	1. Uchwała nr XXXI/323/2017 Rady Gminy Stawiguda z dnia 14 grudnia 2017 r.  2. Uchwała nr III/14/2018 Rady Gminy Stawiguda z dnia 17 grudnia 2018 r.	2018  2019
4.	1. Program współpracy Gminy Stawiguda z	1. Zarządzenie Nr 108/2017	2018

	organizacjami pozarządowymi oraz podmiotami wymienionymi w art.3 ust. 3 ustawy o działalności pożytku publicznego i o wolontariacie na rok 2018  2. Program Współpracy Gminy Stawiguda z organizacjami pozarządowymi oraz podmiotami wymienionymi w art. 3 ust. 3 ustawy z dnia 24 kwietnia 2003 o działalności pożytku publicznego i o wolontariacie na rok 2019	Wójta Gminy Stawiguda z dnia 18 października 2017 r.  2. Uchwała nr III/12/2018 Rady Gminy Stawiguda z dnia 17 grudnia 2018 r.	2019
5.	Wieloletni program osłony Gminy Stawiguda w zakresie dożywiania dzieci i młodzieży na lata 2019-2023. Moduł 1 i 2	Uchwała nr IV/22/2018 Rady Gminy Stawiguda z dnia 27 grudnia 2018 r.	2019 – 2023
6.	Gminny Program Przeciwdziałania Przemocy w Rodzinie oraz Ochrony Ofiar w Rodzinie na lata 2016-2021	Uchwała nr VII/126/2015 Rady Gminy Stawiguda z dnia 28 grudnia 2015 r. Uchwała zmieniająca nazwę Nr XL/403.2018 r. z dnia 27 sierpnia 2018 r.	2016 – 2021
<b>Inne</b>			
1.	Strategia Miejskiego Obszaru Funkcjonalnego Olsztyna	Uchwała Nr XXII/316/16 Rady Miasta Olsztyna z dnia 27 kwietnia 2016 r.	bezterminowo

#### **A. Strategia Rozwoju Gminy Stawiguda na lata 2016-2025**

Strategia Rozwoju Gminy Stawiguda na lata 2016-2025 przyjęta została uchwałą nr XVI/177/2016 Rady Gminy Stawiguda z dnia 04.07.2016 r. Stanowi aktualizację dokumentu z 2009 r. w związku z zachodzącymi zmianami w sytuacji gminy oraz w jej otoczeniu, jak np. zrealizowanie części zamierzeń, dezaktualizacji innych, zmiany demograficzne, rynku pracy, w systemie pomocy społecznej.

#### **Celem głównym Strategii Gminy Stawiguda jest:**

„Rozwój roli Gminy Stawiguda jako miejsca atrakcyjnego do mieszkania i prowadzenia działalności gospodarczej w obszarze aglomeracji olsztyńskiej”.

**W 2018 r. Gmina Stawiguda, poprzez podejmowane działania własne i jednostek jej podlegających i współpracujących, realizowała niżej wymienione cele Strategii:**

<b>Cel strategiczny</b>	<b>Cel operacyjny</b>	<b>Działania realizowane w 2018 r.</b>
<b>1. Rozwój infrastruktury w Gminie</b>	<b>1.1. Poprawa jakości dróg wraz z infrastrukturą towarzyszącą</b>	– remont i przebudowa istniejących dróg – tworzenie ciągów komunikacyjnych do ogólnodostępnych połączeń – budowa oświetlenia ulicznego – budowa ścieżek rowerowych – remont i budowa chodników – przejmowanie w uzasadnionych społecznie przypadkach dróg będących własnością prywatną
	<b>1.2. Poprawa jakości infrastruktury turystycznej, sportowej</b>	– budowa nowej i rozbudowa istniejącej infrastruktury sportowej i rekreacyjnej – budowa infrastruktury wypoczynkowej
	<b>1.3. Poprawa infrastruktury wodno-kanalizacyjnej, gazowej</b>	– rozbudowa i modernizacja sieci wodno-kanalizacyjnej – budowa przydomowych oczyszczalni ścieków – budowa i modernizacja oczyszczalni ścieków i stacji uzdatniania wody
	<b>1.4. Rozwój infrastruktury społecznej</b>	– rozbudowa, unowocześnienie i wyposażenie Gminnego Ośrodka Kultury oraz świetlic wiejskich – rozbudowa, unowocześnienie i wyposażenie bibliotek – tworzenie warunków do instytucjonalnej opieki nad osobami starszymi

		<ul style="list-style-type: none"> <li>– rozwój infrastruktury oświatowej</li> <li>– ochrona zabytków, pomników przyrody</li> <li>– wsparcie tworzenia zbiorowego transportu</li> </ul>
	<b>1.5. Ochrona środowiska</b>	<ul style="list-style-type: none"> <li>– redukcja emisji gazów cieplarnianych</li> <li>– promocja wśród mieszkańców działań zmierzających do ochrony środowiska</li> </ul>
<b>2. Rozwój gospodarczy Gminy</b>	<b>2.1. Rozwój systemu wspierającego rozwój przedsiębiorczości</b>	<ul style="list-style-type: none"> <li>– przygotowanie i promowanie oferty inwestycyjnej</li> <li>– ciągła i aktywna współpraca z Instytucjami Otoczenia Biznesu</li> <li>– pomoc w promocji przedsiębiorstw działających na terenie gminy</li> <li>– wsparcie lokalnych przedsiębiorców</li> </ul>
	<b>2.2. Rozwój lokalnego przetwórstwa, produkcji żywności ekologicznej, agroturystyki</b>	<ul style="list-style-type: none"> <li>– pomoc gminy w promocji produktów lokalnych, agroturystyki</li> </ul>
	<b>2.3. Promocja turystyczna gminy</b>	<ul style="list-style-type: none"> <li>– promocja gminy na targach, eventach, w mediach</li> <li>– estetyzacja wsi</li> </ul>
	<b>2.4. Wsparcie osób znajdujących się w kryzysie i osób doświadczających przemocy</b>	<ul style="list-style-type: none"> <li>– popularyzacja wiedzy o ekonomii społecznej</li> <li>– stosowanie klauzul społecznych w zamówieniach publicznych</li> <li>– przygotowanie pracowników GOPS i UG do wspierania tworzenia i funkcjonowania podmiotów ekonomii społecznej</li> <li>– współpraca z organizacjami pozarządowymi</li> </ul>
<b>3. Rozwój społeczny Gminy</b>	<b>3.1. Wzrost aktywności społecznej mieszkańców</b>	<ul style="list-style-type: none"> <li>– aktywizacja społeczności lokalnych, w tym młodzieży i dzieci</li> <li>– samoorganizacja mieszkańców</li> <li>– wspieranie lokalnych liderów</li> <li>– wspieranie organizacji pozarządowych</li> <li>– rozwój świetlic wiejskich</li> <li>– rozwój form przepływu informacji pomiędzy mieszkańcami organizacjami i jednostkami gminnymi</li> </ul>
	<b>3.2. Wysokiej jakości edukacja</b>	<ul style="list-style-type: none"> <li>– zapewnienie wysokiego poziomu nauczania dzieci i młodzieży</li> <li>– organizacja zajęć pozalekcyjnych i pozaszkolnych</li> <li>– prowadzenie projektów edukacyjnych podnoszących świadomość ekologiczną mieszkańców, przedsiębiorców oraz innych podmiotów i jednostek z terenu gminy</li> </ul>
	<b>3.3. Wspieranie polityki prorodzinnej</b>	<ul style="list-style-type: none"> <li>– wsparcie tworzenia i funkcjonowania żłobków i punktów przedszkolnych i przedszkoli</li> <li>– wsparcie rodzin niewydolnych wychowawczo</li> <li>– wspieranie programu Karta Dużej Rodziny</li> </ul>
	<b>3.4. Wsparcie osób zagrożonych wykluczeniem społecznym</b>	<ul style="list-style-type: none"> <li>– prowadzenie programów integracji społecznej i zawodowej osób wykluczonych społecznie</li> <li>– likwidacja barier architektonicznych</li> <li>– przyznawanie świadczeń pieniężnych i niepieniężnych</li> <li>– opracowanie i realizacja programów profilaktycznych</li> <li>– prowadzenie pracy socjalnej</li> </ul>
	<b>3.5. Wsparcie aktywizacji osób starszych</b>	<ul style="list-style-type: none"> <li>– prowadzenie programów aktywizacji</li> <li>– organizacja zajęć edukacyjnych, rekreacyjnych, ruchowych, sportowych</li> </ul>
	<b>3.6. Rozwój kultury</b>	<ul style="list-style-type: none"> <li>– organizacja wydarzeń kulturalnych</li> <li>– wsparcie organizacji i instytucji działających w sferze kultury</li> <li>– promocja wydarzeń kulturalnych</li> </ul>
	<b>3.7. Współpraca z gminami z kraju i z zagranicy</b>	<ul style="list-style-type: none"> <li>– wymiana doświadczeń na różnych płaszczyznach m.in. kulturalnej, oświatowej, gospodarczej, sportowej</li> <li>– promocja gminy</li> </ul>
	<b>4. Zwiększenie bezpieczeństwa mieszkańców</b>	<b>4.1. Zwiększone bezpieczeństwo komunikacyjne na terenie Gminy</b>

		– prowadzenie działań edukacyjnych dla mieszkańców Gminy w każdym wieku
	<b>4.2. Zmniejszone zagrożenie przestępczością</b>	– tworzenie warunków i oferty spędzania czasu wolnego dla młodzieży – powszechna edukacja mieszkańców Gminy w zakresie dbałości o bezpieczeństwo
	<b>4.3. Zwiększone bezpieczeństwo przeciwpożarowe i ochrona przed powodzią</b>	– zacieśnienie współpracy Państwowej Straży Pożarnej, Ochotniczych Straży Pożarnych z mieszkańcami Gminy na rzecz zwiększenia bezpieczeństwa publicznego – realizacja działań edukacyjnych w zakresie bezpieczeństwa przeciwpożarowego i ochrona przed powodzią – wyposażenie Straży Pożarnych – realizacja programów doskonalenia kadr

## **B. Studium uwarunkowań i kierunków przestrzennego zagospodarowania Gminy Stawiguda**

Gmina posiada aktualne studium uwarunkowań i kierunków przestrzennego zagospodarowania. Uchwałą nr XLII/417/2018 Rady Gminy Stawiguda z dnia 15 października 2018 r. dokonano zmiany Studium uwarunkowań i kierunków zagospodarowania przestrzennego gminy Stawiguda obowiązującego od 2013 r..

Obszar gminy można podzielić na 3 podstawowe strefy funkcjonalne:

- strefę centralną – stanowiącą ośrodek administracyjny (miejscowość Stawiguda),
- strefę północną – obszar silnego oddziaływania miasta Olsztyn
- strefę południową – obszar zabudowy mieszkaniowej, w tym rozwoju funkcji rekreacyjnych i turystycznych na terenach o bogatych walorach krajobrazowych.

Zgodnie z SUiKZP pewne zagrożenia pojawiają się na terenach położonych w pobliżu obwodnicy Olsztyna (w związku z zabudową magazynową i przemysłową), a także w miejscowościach wiejskich o wysokich walorach krajobrazowych (w związku z nową zabudową, która formą, materiałami i rozwiązaniami architektonicznymi nie do końca nawiązuje do wiejskiej zabudowy). Zagrożenia stanu ładu przestrzennego widoczne są poza tym w obrębach Jaroty i Bartążek gdzie powstaje zabudowa wielorodzinna łącząca się z tkanką miejską, zacierając granice między gminą Stawiguda a gminą Olsztyn.

Również miejscowość gminna Stawiguda poddana jest silnej presji inwestycyjnej. W tym miejscu szczególnego znaczenia nabiera jakość nowej architektury. Powstaje zabudowa wielorodzinna oraz rozrasta się zabudowa jednorodzinna tworząc nowe osiedla o charakterze podmiejskim. Potrzeba terenów pod zabudowę mieszkaniową przekształca wsie eliminując rolniczy charakter tych terenów.

Stan ładu przestrzennego gminy odzwierciedla procesy charakterystyczne dla całego kraju, polegające na braku nawiązania do tradycyjnej architektury. Odrębnym problemem jest powstawanie skupisk czy nawet pojedynczych budynków w oddaleniu od istniejącej zabudowy. Przeciwdziałanie tym niekorzystnym zjawiskom jest bardzo trudne ze względu na uwarunkowania prawne wynikające z obecnego systemu planowania przestrzennego i prawa własności do nieruchomości. Pochodną tych procesów są granice i kształt działek lub terenów, które w przeważającej większości są wynikiem przypadkowego podziału gruntów rolnych bez zapewnienia odpowiednich cech geometrycznych oraz warunków dojazdu. Grunty te często oferowane są na rynku jako tereny pod zabudowę bez zapewnienia odpowiednich standardów urbanistycznych.

Zgodnie ze Studium (...) do podstawowych zagrożeń ładu przestrzennego na terenie gminy Stawiguda należy zatem:

- lokalizowanie nowej zabudowy w oderwaniu od istniejących układów urbanistycznych miejscowości – brak ciągłości przestrzennej (co wpływa między innymi na podwyższone koszty wyposażenia w infrastrukturę techniczną),
- presja inwestorów związana z zagęszczeniem zabudowy w obrębach graniczących z Olsztynem (np. Jaroty, Bartążek, Bartąg),
- niedostateczne wyposażenie terenów w infrastrukturę techniczną powodujące znaczne obniżenie standardów zabudowy (istniejące sieci niedostosowane do zwiększającej się liczby użytkowników),

- presja na tworzenie zupełnie nowych skupisk zabudowy bez uzasadnienia z punktu widzenia urbanistycznego (najczęściej dotyczy to terenów atrakcyjnych pod względem krajobrazowym),
- niekontrolowany sposób rozwoju nowej zabudowy na terenach wiejskich – brak kontynuacji charakteru zabudowy tradycyjnej, dowolność w stosowaniu materiałów wykończeniowych, kolorystyki elewacji i pokrycia dachowego, brak jednolitych zasad w zakresie geometrii dachów, orientowania budynków względem drogi.

### **C. Miejsce plany zagospodarowania przestrzennego**

---

Gmina Stawiguda nie posiada programu opracowywania mpzp. Plany podejmowane są zgodnie z bieżącym zapotrzebowaniem, w tym na wniosek indywidualnych właścicieli nieruchomości.

Na koniec 2018 r. stopień pokrycia obszaru gminy mpzp wyniósł 9,7% - obowiązywało 98 planów. W 2018 r. uchwalono 2 mpzp i dokonano zmiany 2 mpzp. Przystąpiono również do opracowania 6 planów i uchylono 3.

Mpzp uchwalone w 2018 r.:

1. UCHWAŁA NR XXXIV/341/2018 RADY GMINY STAWIGUDA z dnia 22 lutego 2018 r. w sprawie uchwalenia miejscowego planu zagospodarowania przestrzennego części obrębu Tomaszkowo, gmina Stawiguda
2. UCHWAŁA NR XXXIV/342/2018 RADY GMINY STAWIGUDA z dnia 22 lutego 2018 r. w sprawie uchwalenia miejscowego planu zagospodarowania przestrzennego dla fragmentu obrębu Wymój gmina Stawiguda
3. UCHWAŁA NR XL/399/2018 RADY GMINY STAWIGUDA z dnia 27 sierpnia 2018 r. w sprawie uchwalenia częściowej zmiany miejscowego planu zagospodarowania przestrzennego części obrębu Bartąg, gmina Stawiguda
4. UCHWAŁA NR XLII/415/2018 RADY GMINY STAWIGUDA z dnia 15 października 2018 r. w sprawie częściowej zmiany miejscowego planu zagospodarowania przestrzennego w obrębie geodezyjnym Stawiguda, gmina Stawiguda

Przystąpienie do uchwalenia mpzp:

1. UCHWAŁA NR XXXV/359/2018 RADY GMINY STAWIGUDA z dnia 29 marca 2018 r. w sprawie przystąpienia do opracowania miejscowego planu zagospodarowania przestrzennego w obrębie Tomaszkowo, jednostka „G”, gmina Stawiguda
2. UCHWAŁA NR XXXV/360/2018 RADY GMINY STAWIGUDA z dnia 29 marca 2018 r. w sprawie przystąpienia do sporządzenia zmiany miejscowego planu zagospodarowania przestrzennego części obrębu Stawiguda, gmina Stawiguda
3. UCHWAŁA NR XXXV/361/2018 RADY GMINY STAWIGUDA z dnia 29 marca 2018 r. w sprawie przystąpienia do opracowania miejscowego planu zagospodarowania przestrzennego części obrębu Rybaki, gmina Stawiguda
4. UCHWAŁA NR XXXVIII/388/2018 RADY GMINY STAWIGUDA z dnia 28 czerwca 2018 r. w sprawie przystąpienia do opracowania miejscowego planu zagospodarowania przestrzennego części obrębu Stawiguda, gmina Stawiguda
5. UCHWAŁA NR XL/401/2018 RADY GMINY STAWIGUDA z dnia 27 sierpnia 2018 r. w sprawie przystąpienia do opracowania miejscowego planu zagospodarowania przestrzennego terenów zabudowy usługowej położonych w obrębie Stawiguda, gmina Stawiguda
6. UCHWAŁA NR XL/402/2018 RADY GMINY STAWIGUDA z dnia 27 sierpnia 2018 r. w sprawie przystąpienia do opracowania miejscowego planu zagospodarowania przestrzennego terenów zabudowy usługowej położonych w obrębie Stawiguda, gmina Stawiguda

Dokonane uchylenia mpzp:

1. UCHWAŁA NR XXXVII/378/2018 RADY GMINY STAWIGUDA z dnia 28 maja 2018 r. w sprawie uchylenia uchwały nr XVI/169/2016 Rady Gminy Stawiguda z dnia 04 lipca 2016 r. w sprawie przystąpienia do sporządzenia częściowej zmiany miejscowego planu zagospodarowania przestrzennego terenów rekreacyjnych w obrębie Tomaszkowo, gmina Stawiguda
2. UCHWAŁA NR XXXVII/379/2018 RADY GMINY STAWIGUDA z dnia 28 maja 2018 r. w sprawie uchylenia uchwały nr X/95/2015 Rady Gminy Stawiguda z dnia 15 października 2015 r. w sprawie przystąpienia do opracowania miejscowego planu zagospodarowania przestrzennego terenów położonych w obrębie Stawiguda, gmina Stawiguda
3. UCHWAŁA NR XL/400/2018 RADY GMINY STAWIGUDA z dnia 27 sierpnia 2018 r. w sprawie uchylenia Uchwały nr XXXI/317/2017 Rady Gminy Stawiguda z dnia 14 grudnia 2017 r. w sprawie przystąpienia do

opracowania miejscowego planu zagospodarowania przestrzennego terenów zabudowy usługowej położonych w obrębie Stawiguda, gmina Stawiguda

**Uchwalone w 2018 r. mpzp oraz plany do opracowania których przystąpiono stanowią uzupełnienie istniejących w części północnej i centralnej planów, przyczyniając się do przeciwdziałania zidentyfikowanym przez urbanistów zagrożeniom ładu przestrzennego gminy wskazanym w Studium uwarunkowań i kierunków przestrzennego zagospodarowania Gminy Stawiguda.**

#### **D. Wieloletni program gospodarowania zasobem mieszkaniowym Gminy Stawiguda w latach 2015-2020**

---

Aktualny dokument przyjęty został Uchwałą nr IX/79/ 2015 Rady Gminy Stawiguda z dnia 3 września 2015r. Określa podstawowe zasady gospodarowania mieszkaniowym zasobem Gminy Stawiguda.

Program określa na kolejne lata:

- prognozę wielkości i stanu technicznego zasobu mieszkaniowego Gminy Stawiguda,
- analizę potrzeb oraz plan remontów i modernizacji zasobu mieszkaniowego wynikający ze stanu technicznego budynków i lokali z podziałem na lata
- planowaną sprzedaż lokali
- zasady polityki czynszowej oraz warunki obniżania czynszu
- sposób i zasady zarządzania lokalami i budynkami wchodzącymi w skład mieszkaniowego zasobu gminy
- źródła finansowania gospodarki mieszkaniowej
- wysokość wydatków z podziałem na koszty bieżącej eksploatacji, koszty remontów oraz koszty modernizacji lokali i budynków wchodzących w skład mieszkaniowego zasobu gminy, zarządu nieruchomościami wspólnymi, których gmina jest jednym ze współwłaścicieli a także wydatki inwestycyjne

W chwili jego tworzenia, tj. w 2015 r. w zasobach gminy było 19 lokali, w tym 17 lokali mieszkalnych i 2 lokale socjalne. W 2018 r. znajdowało się 18 lokali, w tym 14 mieszkań komunalnych i 4 lokale socjalne, nie dokonano sprzedaży żadnego z lokali.

Szczegółową analizę gospodarki zasobami mieszkaniowymi zawarto w pkt. VI I.

#### **E. Zasady gospodarki nieruchomościami stanowiącymi własność Gminy Stawiguda**

---

Gmina Stawiguda nie posiada Planu wykorzystania zasobu nieruchomości gminnych, a jedynie Zasady gospodarki nieruchomościami stanowiącymi własność Gminy Stawiguda.

W 2018 r. obowiązującym dokumentem w zakresie gospodarki nieruchomościami gminnymi był przyjęty Uchwałą Nr XXXII/236/10 Rady Gminy Stawiguda z dnia 30 czerwca 2010 r. *zasady gospodarki nieruchomościami stanowiącymi własność Gminy Stawiguda*. Zgodnie z dokumentem nieruchomości stanowiące własność Gminy mogą być przedmiotem: sprzedaży, zamiany, zrzeczenia się, oddania w użytkowanie wieczyste, oddania w najem lub dzierżawę, użyczenia, oddania w trwałą zarząd, obciążania ograniczonymi prawami rzeczowymi, wnoszone jako wkłady niepieniężne (aporty) do spółek, przekazywania jako wyposażenie tworzonych p-stw państwowych oraz jako majątek tworzonych fundacji; przekazana nieodpłatnie w drodze umowy, darowizny na cele publiczne, a także przedmiotem darowizny dokonanej między Skarbem Państwa a gminą, a także między tymi jednostkami samorządowymi.

W 2018 r. Gmina prowadziła następujące działania w zakresie nieruchomości stanowiących własność gminną: sprzedaż nieruchomości, pobierała opłaty rocznych z tytułu użytkowania wieczystego, oddała w dzierżawę kilka nieruchomości będących jej własnością, zakupiła 22 działki gruntu do zasobu gminnego, przejęła nieruchomości z mocy prawa pod drogi publiczne, przejęła nieruchomości w drodze komunalizacji.

#### **F. Koncepcja rozwoju komunikacji publicznej na terenie Gminy Stawiguda**

---

Obowiązująca „Koncepcja rozwoju komunikacji publicznej na terenie Gminy Stawiguda” zakłada wprowadzenie na terenie gminy komunikacji publicznej oraz promowanie zrównoważonej mobilności

podmiejskiej i miejskiej. Cel ten będzie realizowany przez inwestycje w infrastrukturę drogową i autobusy niskoemisyjne, a także inwestycje służące ruchowi pieszemu i rowerowemu obejmującego parkingi rowerowe.

W ramach opracowania zaproponowano 5 wariantów komunikacyjnych obejmujących najbardziej zurbanizowaną, północną część gminy Stawiguda. Przebieg tras zapewnia uzupełnienie dotychczasowej oferty przewozowej prywatnych przewoźników, zwłaszcza realizowanych DK nr 51.

Uruchomienie komunikacji publicznej będzie odpowiedzią na rzeczywiste potrzeby mieszkańców gminy Stawiguda, na rosnące potrzeby komunikacyjne. Rozwiązania oparte na komunikacji dowozowej do węzłów przesiadkowych (rondo Bartąg, Stary Dwór) mają wytyczyć nowe trendy zachowań komunikacyjnych mieszkańców gminy Stawiguda.

W 2018 r. Gmina Stawiguda kontynuowała projekt „Poprawa ekomobilności na terenie Gminy Stawiguda” dofinansowany z Regionalnego Programu Operacyjnego Województwa Warmińsko-Mazurskiego na lata 2014-2020 w ramach alokacji ZIT. Inwestycja obejmuje rozwój infrastruktury drogowej i rowerowej oraz utworzenie transportu zbiorowego na terenie gminy Stawiguda.

Ponadto 10 sierpnia 2018 r. Wójt Gminy Stawiguda oraz Prezydent Miasta Olsztyna podpisali umowę o współpracy dotyczącą transportu zbiorowego między gminami Olsztyn i Stawiguda na mocy którego od 1 września 2018 r. uruchomiona została linia nr 129 Olsztyn – Bartąg – Tomaszkowo – Dorotowo – Stawiguda - Miodówko - Zezój – Gryźliny - Olsztynek

## **G. Wieloletni plan rozwoju i modernizacji urządzeń wodociągowych i kanalizacyjnych**

### **Brak dokumentu obowiązującego dla terenu Gminy Stawiguda.**

Wpływ na obszar wywierać może „Wieloletni plan rozwoju i modernizacji urządzeń wodociągowych i urządzeń kanalizacyjnych Przedsiębiorstwa Wodociągów i Kanalizacji Spółka z o.o. w Olsztynie” z uwagi na włączenie północnej części skanalizowanych terenów gminnych do sieci PWiK Sp. z o.o w Olsztynie. Aktualnie obowiązujący „Wieloletni plan rozwoju i modernizacji urządzeń wodociągowych i urządzeń kanalizacyjnych Przedsiębiorstwa Wodociągów i Kanalizacji Spółka z o.o. w Olsztynie na lata 2018-2021” nie przewiduje żadnych przedsięwzięć inwestycyjnych w zakresie rozwoju i modernizacji urządzeń wodociągowych i urządzeń kanalizacyjnych, które wywierałyby wpływ na gminną sieć wod-kan.

## **H. Plan Gospodarki Niskoemisyjnej Gminy Stawiguda**

Aktualny Plan Gospodarki Niskoemisyjnej Gminy Stawiguda został przyjęty uchwałą nr XVI/176/2016 Rady Gminy Stawiguda z dnia 04.07.2016 r. w sprawie: przyjęcia Planu Gospodarki Niskoemisyjnej Gminy Stawiguda.

Celem strategicznym Planu jest redukcja emisji dwutlenku węgla o 20% w stosunku do prognozowanej na 2020 r. wartości emisji CO<sub>2</sub>, co średniorocznie daje 2 764 Mg CO<sub>2</sub>. Osiągnięcie celu jest możliwe poprzez realizację celów szczegółowych:

1. Wzrost liczby budynków komunalnych, mieszkalnych, użyteczności publicznej objętych termomodernizacją
2. Rozwój i poprawa jakości ciepłownictwa, przede wszystkim źródeł ciepła
3. Ograniczenie „niskiej emisji” z mieszkalnictwa
4. Wzrost wykorzystania OZE w gospodarstwach indywidualnych i przedsiębiorstwach
5. Wzrost liczby zmodernizowanych systemów grzewczych i wprowadzonych w tym zakresie technologii wykorzystujących odnawialne źródła energii
6. Rozwój systemów transportu zbiorowego
7. Rozwój sieci dróg rowerowych w granicach gminy
8. Wzrost liczby zmodernizowanego oświetlenia ulicznego
9. Wzrost liczby zmodernizowanego oświetlenia w budynkach użyteczności publicznej
10. Kształtowanie świadomości ekologicznej mieszkańców gminy
11. Ograniczenie zużycia i kosztów energii używanej przez odbiorców
12. Ograniczenie emisji komunikacyjnej

W 2018 r. na terenie Gminy zrealizowano i kontynuowano realizację zadań inwestycyjnych przyczyniających się do redukcji emisji CO<sub>2</sub>, w tym projekty dotyczące budowy oświetlenia ulicznego w Stawigudzie, Majdach, Tomaszkowie, ul. Grzybowej w Gryźlinach, w Gągławkach oraz poprawę

ekomobilności na terenie gminy Stawiguda (budowa ul. Przyrodniczej, traktów pieszo-rowerowych, zakup taboru).

### **I. Strategia Rozwiązywania Problemów Społecznych Gminy Stawiguda na lata 2016–2025**

W 2018 r., w zakresie polityki społecznej, obowiązywała „Strategia Rozwiązywania Problemów Społecznych Gminy Stawiguda na lata 2016–2025” zatwierdzona Uchwałą Nr XVI/182/2016 Rady Gminy Stawiguda z dnia 04 lipca 2016 r.

Realizowane działania wpisujące się w cele strategiczne i operacyjne Strategii:

<b>Cel strategiczny</b>	<b>Cel operacyjny</b>	<b>Działania realizowane w 2018 r.</b>
<b>1. Aktywizacja i integracja społeczna Mieszkańców gminy</b>	<b>1.1.</b> Wyzwalanie aktywności obywatelskiej	<ul style="list-style-type: none"> <li>– Organizacja wydarzeń podnoszących świadomość obywatelską i odpowiedzialność za dobro wspólne, angażujących społeczność lokalną</li> <li>– Organizacja spotkań mieszkańców gminy ze specjalistami w zakresie działań obywatelskich</li> <li>– Promowanie działań organizacji pozarządowych</li> </ul>
	<b>1.2.</b> Integracja społeczności gminy	<ul style="list-style-type: none"> <li>– Organizacja różnych warsztatów i spotkań tematycznych skierowanych dla mieszkańców</li> <li>– Organizacja imprez integrujących mieszkańców typu dni miejscowości</li> <li>– Organizacja prelekcji, wystaw i spotkań tematycznych</li> <li>– Organizacja festynów rodzinnych i rodzinnych zawodów sportowych</li> </ul>
	<b>1.3.</b> Rozwój kompetencji społecznych osób zagrożonych wykluczeniem społecznym	<ul style="list-style-type: none"> <li>– Prowadzenie programów edukacyjnych, motywacyjnych, uświadamiających, treningów umiejętności społecznych</li> <li>– Organizacja zajęć psychologicznych</li> <li>– Zawieranie kontraktów socjalnych</li> </ul>
	<b>1.4.</b> Rozwój współpracy instytucji i organizacji działających na rzecz społeczności lokalnych z innymi organizacjami na szczeblu lokalnym, wojewódzkim, krajowym i międzynarodowym	<ul style="list-style-type: none"> <li>– Organizacja spotkań pracowników instytucji i organizacji działających na rzecz społeczności lokalnych</li> <li>– Udział kierownictwa i pracowników instytucji i organizacji działających na rzecz społeczności lokalnych w spotkaniach branżowych i konferencjach</li> </ul>
	<b>1.5.</b> Wsparcie osób starszych, niepełnosprawnych i niesamodzielnich	<ul style="list-style-type: none"> <li>– Organizacja czasu wolnego dla osób starszych, niepełnosprawnych i niesamodzielnich</li> <li>– Organizacja wydarzeń integrujących osoby starsze niepełnosprawne i niesamodzielne z lokalną społecznością</li> <li>– Organizacja spotkań integrujących i aktywizujących osoby starsze, niepełnosprawne i niesamodzielne</li> <li>– Organizacja spotkań wzmacniających więzi międzypokoleniowe</li> <li>– Promocja aktywnych postaw i osiągnięć osób starszych, niepełnosprawnych i niesamodzielnich</li> <li>– Organizacja warsztatów, festynów, plenerów, przeglądów, wycieczek, wystaw itp.</li> <li>– Pomoc materialna</li> </ul>
<b>2. Przeciwdziałanie patologiom i uzależnieniom</b>	<b>2.1.</b> Organizacja kampanii informacyjnych i profilaktycznych	<ul style="list-style-type: none"> <li>– Organizacja kampanii informacyjnych i profilaktycznych skierowanych do dzieci i młodzieży</li> <li>– Organizacja kampanii informacyjnych i profilaktycznych skierowanych do osób dorosłych</li> <li>– Organizacja spotkań ze specjalistami medycyny i zdrowego trybu życia</li> <li>– Organizacja wydarzeń i festynów promujących profilaktykę i zdrowy tryb życia</li> </ul>
	<b>2.2.</b> Profilaktyka i ograniczanie skutków uzależnień	<ul style="list-style-type: none"> <li>– Prowadzenie działań uświadamiających uzależnionym ich nałogi</li> <li>– Prowadzenie działań wspierających wychodzenie z nałogu;</li> <li>– Organizacja kampanii informacyjnych i profilaktycznych skierowanych do dzieci i młodzieży;</li> <li>– Organizacja kampanii informacyjnych i profilaktycznych skierowanych do osób dorosłych</li> <li>– Organizacja spotkań ze specjalistami medycyny i profilaktyki</li> </ul>

		uzależnień – Organizacja wydarzeń i festynów promujących profilaktykę uzależnień i zdrowy tryb życia
	<b>2.3.</b> Zwiększenie dostępności programów korekcyjno-edukacyjnych dla osób stosujących przemoc	– brak
	<b>2.4.</b> Wsparcie osób znajdujących się w kryzysie i osób doświadczających przemocy	– Organizacja miejsca i prowadzenie spotkań ze specjalistami i doradcami – Organizacja spotkań z wzmacniających zdrowie psychiczne – Organizacja spotkań animacyjnych i aktywizacyjnych – Działalność Zespołu Interdyscyplinarnego – Realizacja procedury Niebieskiej Karty
	<b>2.5.</b> Zwiększenie dostępu do programów terapeutycznych	– brak
<b>3. Wsparcie rodziny</b>	<b>3.1.</b> Doskonalenie funkcji rodziny – wsparcie rodzin dysfunkcyjnych	– Organizacja programów integracyjnych i szkoleniowych dla rodzin dysfunkcyjnych – Organizacja czasu wolnego dla dzieci i młodzieży z rodzin dysfunkcyjnych – Organizacja spotkań ze specjalistami – Organizacja spotkań z zakresu profilaktyki zdrowia – Działalność asystenta rodziny – Organizacja spotkań animacyjnych i aktywizacyjnych
	<b>3.2.</b> Prowadzenie działań na rzecz poprawy sytuacji osób starszych w gminie	– Organizacja czasu wolnego dla osób starszych – Organizacja spotkań integrujących i aktywizujących osoby starsze – Organizacja spotkań umacniających więzi międzypokoleniowe – Promocja aktywnych postaw i osiągnięć osób starszych
	<b>3.3.</b> Wsparcie rodzin wielodzietnych	– Organizacja programów integracyjnych dla rodzin wielodzietnych – Organizacja czasu wolnego dla dzieci i młodzieży z rodzin wielodzietnych – Organizacja spotkań animacyjnych i aktywizacyjnych
	<b>3.4.</b> Wsparcie rodziców samotnie wychowujących dzieci	– Organizacja spotkań animacyjnych i aktywizacyjnych
	<b>3.5.</b> Rozwój współpracy międzypokoleniowej	– Organizacja spotkań ze specjalistami i doradcami – Organizacja spotkań z zakresu profilaktyki zdrowia – Organizacja spotkań animacyjnych i aktywizacyjnych
	<b>3.6.</b> Zapewnienie dzieciom i młodzieży odpowiednich warunków do życia i rozwoju zgodnie z ich potrzebami	– Organizacja czasu wolnego dla dzieci i młodzieży – Organizacja zajęć pozalekcyjnych dla dzieci i młodzieży – Organizacja festynów rodzinnych – Promocja aktywnych postaw i osiągnięć dzieci i młodzieży – Prowadzenie wymian młodzieżowych – Organizacja spotkań informacyjnych dla rodziców
<b>4. Wsparcie mieszkańców na rynku pracy</b>	<b>4.1.</b> Wsparcie osób młodych na rynku pracy	– Współpraca z Urzędem Pracy w zakresie aktywizacji zawodowej osób młodych, pozostających bez pracy – Organizacja spotkań podnoszących kwalifikacje zawodowe ludzi młodych
	<b>4.3.</b> Wsparcie kobiet na rynku pracy	– Współpraca z Urzędem Pracy w zakresie aktywizacji zawodowej kobiet – Organizacja szkoleń podnoszących kwalifikacje zawodowe kobiet – Organizacja spotkań kobiet z potencjalnymi pracodawcami
	<b>4.4.</b> Rozwój ekonomii społecznej	– Organizacja spotkań informacyjnych z zakresu ekonomii społecznej – Organizacja spotkań z zakresu społecznie odpowiedzialnego biznesu
	<b>4.5.</b> Wsparcie na rynku pracy osób niepełnosprawnych	– Współpraca z Urzędem Pracy w zakresie aktywizacji zawodowej osób niepełnosprawnych – Organizacja szkoleń podnoszących kwalifikacje zawodowe osób niepełnosprawnych
	<b>4.6.</b> Wsparcie osób długotrwale bezrobotnych i ograniczanie skutków długotrwałego bezrobocia	– Współpraca z Urzędem Pracy w zakresie aktywizacji zawodowej osób długotrwale bezrobotnych – Organizacja szkoleń podnoszących kwalifikacje zawodowe osób długotrwale bezrobotnych – Organizacja spotkań osób długotrwale bezrobotnych z potencjalnymi pracodawcami

## **J. Gminny Program Wspierania Rodziny na lata 2016–2018**

---

W 2018 r., w zakresie polityki społecznej, obowiązywał „Gminny program wspierania rodziny na lata 2016-2018” zatwierdzony Uchwałą nr X/100/2015 Rady Gminy Stawiguda z dnia 15 października 2015 r.

Za cel główny obrano stworzenie spójnego systemu opieki nad dzieckiem i rodziną w gminie Stawiguda.

W momencie tworzenia dokumentu, tj. w 2014 r. Gminny Ośrodek Pomocy Społecznej w Stawigudzie obejmował wsparciem 123 rodziny. Wśród nich były rodziny wielodzietne i niepełne, korzystające z pomocy z powodu bezrobocia, ubóstwa, niepełnosprawności, długotrwałej lub ciężkiej choroby, z powodu bezradności w sprawach opiekuńczo wychowawczych, potrzeby ochrony macierzyństwa, z powodu problemu alkoholowego czy występowania przemocy. Za główny czynnik sprawczy ubóstwa na terenie gminy uznano bezrobocie.

W 2018 r. realizowane były świadczenia wychowawcze oraz świadczenia rodzinne, w tym również z funduszu alimentacyjnego. Szczegółowe informacje zawarto w pkt. VI. D.

## **K. Gminny Program Profilaktyki i Rozwiązywania Problemów Alkoholowych i Gminny Program Przeciwdziałania Narkomanii na rok 2018**

---

W 2018 r., w zakresie polityki społecznej, obowiązywał „Gminny Program Profilaktyki i Rozwiązywania Problemów Alkoholowych i Gminny Program Przeciwdziałania Narkomanii na rok 2018” zatwierdzony Uchwałą nr X/100/2015 Rady Gminy Stawiguda z dnia 15 października 2015 r.

Program realizowany przez Gminną Komisję Rozwiązywania Problemów Alkoholowych, Gminny Ośrodek Pomocy Społecznej, placówki oświatowe, Komisariat Policji i Urząd Gminy Stawiguda koordynujący wszystkie działania oraz zapewniający finansowanie, głównie z dochodów z opłat za wydane zezwolenia na sprzedaż napojów alkoholowych.

Celem programu jest:

1. Promocja zdrowego, wolnego od środków uzależniających, stylu życia.
2. Niwelowanie skutków aktualnie występujących problemów alkoholowych oraz narkomanii w obszarze gminy.
3. Zapobieganie powstawaniu niekorzystnych zjawisk i problemów społecznych wynikających z używania środków uzależniających.
4. Profilaktyka prozdrowotna

W 2018 r. w ramach Programu realizowane były niżej wymienione działania:

- przeprowadzenie kontroli przestrzegania zasad i warunków korzystania z zezwoleń w punktach sprzedaży;
- udzielanie rodzinom, w których występują problemy alkoholowe pomocy psychospołecznej i prawnej, a w szczególności ochrony przed przemocą w rodzinie;
- kierowanie wniosków do Sądu o poddanie leczeniu;
- podejmowanie działań zmierzających do poddania się leczeniu odwykowemu osób uzależnionych od alkoholu
- opiniowanie wniosków o wydanie zezwoleń na prowadzenie sprzedaży napojów alkoholowych przeznaczonych do spożycia w miejscu lub poza miejscem sprzedaży
- realizowanie programów profilaktycznych we współpracy z instytucjami działającymi na terenie Gminy Stawiguda (placówki oświatowe, ośrodki zdrowia, policja, straż pożarna, związki wyznaniowe, sołectwa, przedsiębiorcy itp.)

W dniu 17 grudnia 2018 r. Rada Gminy Stawiguda Uchwałą NR III/14/2018 przyjęła „Gminny Program Profilaktyki i Rozwiązywania Problemów Alkoholowych i Gminny Program Przeciwdziałania Narkomanii Gminy Stawiguda na 2019 rok”.

## **L. Program współpracy Gminy Stawiguda z organizacjami pozarządowymi oraz podmiotami wymienionymi w art.3 ust. 3 ustawy o działalności pożytku publicznego i o wolontariacie na rok 2018**

---

W 2018 r. w obszarze jednostki terytorialnej obowiązywał „Program współpracy Gminy Stawiguda z organizacjami pozarządowymi oraz podmiotami wymienionymi w art.3 ust. 3 ustawy o działalności

pożytku publicznego i o wolontariacie na rok 2018” przyjęty Zarządzeniem Nr 108/2017 Wójta Gminy Stawiguda z dnia 18 października 2017 r.

Celem głównym Programu jest rozwijanie współpracy Gminy z organizacjami co odbywa się na zasadach pomocniczości, partnerstwa, suwerenności stron, efektywności, uczciwej konkurencji i jawności oraz ścisłego współdziałania przy realizacji zadań ustawowych.

Cel główny jest realizowany poprzez realizację następujących celów szczegółowych:

- 1) wzrost ilości partnerstw lokalnych i projektów partnerskich realizowanych w Gminie;
- 2) poprawa komunikacji pomiędzy komórkami organizacyjnymi, Wójtem i organizacjami;
- 3) tworzenie warunków do prezentacji dorobku organizacji i promowania ich osiągnięć;
- 4) tworzenie warunków do prowadzenia nowatorskich i efektywnych działań na rzecz mieszkańców;
- 5) zwiększenie aktywności organizacji w wykorzystaniu środków pozabudżetowych na rzecz mieszkańców.

Przedmiotem współpracy z organizacjami pozarządowymi jest realizacja zadań publicznych, wśród których za priorytetowe uznano:

- 1) promocja gminy;
- 2) wypoczynek dzieci i młodzieży;
- 3) organizacja spotkań edukacyjnych dzieci i młodzieży;
- 4) upowszechnianie kultury, sztuki, ochrony dóbr kultury i dziedzictwa narodowego poprzez organizację wydarzeń kulturalnych, artystycznych, spektakli, konkursów i wystaw;
- 5) rozwój wspólnot i społeczności lokalnych;
- 6) wspieranie i upowszechnianie kultury fizycznej oraz rozwój sportu;
- 7) wspieranie rozwoju turystyki oraz ochrony walorów przyrodniczych Gminy, w tym w zakresie edukacji ekologicznej

W 2018 r. Gmina Stawiguda zorganizowała:

- 2 otwarte konkursy ofert na wsparcie zadań publicznych Gminy Stawiguda w 2018 roku w sferze, o której mowa w art. 4 ustawy, przez organizacje pozarządowe oraz podmioty wymienione w art. 3 ust. 3 ustawy

Nr konkursu	Nr i nazwa zadania publicznego	Nazwa organizacji, która otrzymała wsparcie
I	Zadanie 2. Popularyzacja walorów turystycznych i krajobrazowych	– Stowarzyszenie Wspierania Inicjatyw Lokalnych Tomaszkowo
	Zadanie 3. Organizacja wydarzeń, akcji, imprez o charakterze kulturalnym na rzecz mieszkańców Gminy Stawiguda	– Stowarzyszenie na Rzecz Dzieci i Młodzieży Gminy Stawiguda
	Zadanie 4. Rozwój wspólnot i społeczności lokalnych	– Stowarzyszenie Wspierania Inicjatyw Lokalnych Tomaszkowo – Stowarzyszenie Pomocy Dzieciom i ich Rodzinom „Dajmy szansę”
II	Zadanie 3. Organizacja wydarzeń, akcji, imprez o charakterze kulturalnym na rzecz mieszkańców Gminy Stawiguda	– Stowarzyszenie Zrzeszenie Majdy-Kręsk – Stowarzyszenie Przyjaciół i Dzieci „Nad Łyną” – Stowarzyszenie na Rzecz Dzieci i Młodzieży Gminy Stawiguda
	Zadanie 4. Rozwój wspólnot i społeczności lokalnych	– Stowarzyszenie Wspierania Inicjatyw Lokalnych Tomaszkowo – Stowarzyszenie Pomocy Dzieciom i ich Rodzinom „Dajmy szansę” – Stowarzyszenie na Rzecz Dzieci i Młodzieży Gminy Stawiguda

W wyniku otwartych konkursów ofert nawiązano współpracę z 5 stowarzyszeniami.

- 1 otwarty konkurs ofert na realizację zadania publicznego w zakresie warunków sprzyjających rozwojowi sportu w 2018 r., skierowany do klubów sportowych

Nr i nazwa zadania publicznego	Nazwa organizacji, która otrzymała wsparcie
Zadanie 1. Wspieranie i upowszechnianie kultury fizycznej przez klub sportowy wraz z utrzymaniem stadionu sportowego w Stawigudzie oraz boisko w Gryźlinach	– GKS Stawiguda

Zadanie 2. Wspieranie i upowszechnianie kultury fizycznej przez klub sportowy wraz z utrzymaniem boiska sportowego w Gągławkach	– KS Fortuna Gągławki
Zadanie 3. Wspieranie i upowszechnianie tenisa ziemnego przez klub sportowy w Stawigudzie	– Klub Tenisowy Matuszewski Stawiguda

W wyniku otwartego konkursu ofert nawiązano współpracę z 3 klubami sportowymi.

W dniu 17 grudnia 2018 r. Rada Gminy Stawiguda Uchwałą NR III/12/2018 przyjęła „Program Współpracy Gminy Stawiguda z organizacjami pozarządowymi oraz podmiotami wymienionymi w art. 3 ust. 3 ustawy z dnia 24 kwietnia 2003 o działalności pożytku publicznego i o wolontariacie na rok 2019”.

#### **M. Program Opieki Nad Zabytkami Gminy Stawiguda**

---

##### **Brak obowiązującego dokumentu.**

Gmina Stawiguda dotychczas posiadała „Program Opieki Nad Zabytkami Gminy Stawiguda na lata 2012-2015”. W 2018 r. Gmina Stawiguda nie posiadała obowiązującego Programu i nie przystąpiła do sporządzenia nowego dokumentu.

#### **N. Strategia Miejskiego Obszaru Funkcjonalnego Olsztyna**

---

Gmina Stawiguda wraz z miastem Olsztynem oraz 6 innymi sąsiadującymi z nim gminami, z uwagi na bezpośrednie sąsiedztwo z miastem wojewódzkim o funkcjach metropolitarnych, silne wzajemne oddziaływanie jednostek oraz możliwości rozwojowe aglomeracji, współtworzy Miejski Obszar Funkcjonalny Olsztyna.

Strategia Miejskiego Obszaru Funkcjonalnego Olsztyna jest odpowiedzią samorządów lokalnych na wyzwania, jakie niesie za sobą nowa perspektywa finansowa budżetu UE na lata 2014-2020. Po konsultacjach we wszystkich jednostkach samorządowych wchodzących w skład MOF Strategia została przyjęta uchwałą Nr XXII/316/16 Rady Miasta Olsztyna z dnia 27 kwietnia 2016 r.

W 2018 r. Gmina Stawiguda kontynuowała realizację projektu „Poprawa ekomobilności na terenie Gminy Stawiguda” wpisującego się w cele i założenia Strategii.

#### IV. REALIZACJA UCHWAŁ RADY GMINY

W 2018 r. przeprowadzono łącznie 15 sesji Rady Gminy, w terminach zgodnych z wyznaczonym Harmonogramem pracy Rady Gminy na 2018 rok. Szczegółowe informacje dotyczące tematyki posiedzeń Rady Gminy były zamieszczane na gminnej stronie internetowej oraz w sposób zwyczajowo przyjęty przed poszczególnymi spotkaniami.

Na sesjach w 2018 r. rozpatrywano łącznie 118 uchwał, z czego przyjęto 117 i odrzucono 1.

W związku ze zmianą władz samorządowych 11 sesji odbyło się w czasie kiedy Wójtem była Irena Derdoń oraz 4 pod przewodnictwem Wójta Michała Kontraktowicza. Na 11 sesjach przyjęto 93 uchwały, natomiast po zmianie na stanowisku Wójta, na 4 końcowych sesjach – 24 uchwały i 1 odrzucono.

Miesiąc	Ilość sesji	Liczba rozpatrywanych uchwał	Liczba przyjętych uchwał	Liczba odrzuconych uchwał
Styczeń	1	9	9	-
Luty	1	18	18	-
Marzec	1	12	12	-
Kwiecień	1	6	6	-
Maj	1	10	10	-
Czerwiec	1	9	9	-
Lipiec	1	3	3	-
Sierpień	1	8	8	-
Wrzesień	1	7	7	-
Październik	1	9	9	-
Listopad	3	13	13	-
Grudzień	2	14	13	1
	<b>15</b>	<b>118</b>	<b>117</b>	<b>1</b>

Spośród przyjmowanych uchwał dominowały uchwały z obszaru finansów i ładu przestrzennego oraz w mniejszej ilości oświaty i edukacji, administracji czy polityki społecznej.

**Ponadto** w rozpatrywanym okresie czasowym Wójt Irena Derdoń wydała 63 zarządzenia, natomiast Wójt Michał Kontraktowicz 12 zarządzeń.

## V. WSPÓŁPRACA ZE SPOŁECZNOŚCIAMI SAMORZĄDOWYMI I PRZEDSIĘBIORCAMI

### STRESZCZENIE:

Gmina Stawiguda w 2018 roku:

- współpracowała w ramach podpisanych umów partnerskich z :
  - 4 gminami polskimi (Gizałki, Morawica, Postomino, Tymbark)
  - 2 gminami zagranicznymi (Gminą Wallenhorst z Niemiec, Gminą Zujny z Litwy)
- była członkiem stowarzyszeń jst:
  - Warmińsko-Mazurski Związek Gmin
  - Warmiński Związek Gmin
  - Stowarzyszenie Olsztyński Obszar Aglomeracyjny
- reprezentowała sektor publiczny w LGD „Południowa Warmia”;
- zorganizowała 3 spotkania i konferencje Wójta Gminy Stawiguda i Gminnej Rady Biznesu z udziałem lokalnych przedsiębiorców;
- w ramach konkursu dla firm pn. „Champion Przedsiębiorczości” przyznała statuetki (symbol gospodarczego sukcesu na terenie Gminy Stawiguda) przedsiębiorstwom:
  - Kategoria "Inwestycja Roku" - Gospodarstw Rybackie Olsztyn II Sp. z o.o.
  - Kategoria "Nowatorstwo i innowacje" - Grupa Brawo Sp. z o.o.
  - Kategoria "Dojrzały biznes" - Barwa System Sp. z o.o.

### 1) Związki komunalne

W Gminie Stawiguda nie ma zakładów komunalnych a Urząd Gminy realizuje usługi komunalne typu zaopatrzenie w wodę i odbiór ścieków bezpośrednio przez pracowników Referatu Gospodarki Komunalnej.

### 2) Porozumienia międzygminne

Gmina posiada podpisane umowy partnerskie z gminami:

- **polskimi:**
  - Gizałki (16 lat współpracy do 2018 roku)
  - Morawica (22 lata współpracy do 2018 roku)
  - Postomino (18 lat współpracy do 2018 roku)
  - Tymbark (18 lat współpracy do 2018 roku)
- **zagranicznymi:**
  - Gminą Wallenhorst z Niemiec (16 lat współpracy do 2018 roku)
    - W dniach 05-10.03.2018 odbyło się już 18 spotkanie uczniów Zespołu Szkolno-Przedszkolnego w Stawigudzie i Realschule Wallenhorst z Niemiec w ramach wymiany polsko-niemieckiej, współfinansowanej z funduszy PNWM i Gminy Stawiguda. Uczniowie wspólnie zrealizowali projekt pt. "Polsko-niemiecka książka kucharska", w ramach którego przygotowali desery wg przepisów polskich i niemieckich.
  - Gminą Zujny z Litwy (15 lat współpracy do 2018 roku)
    - W dniu 21 lipca 2018 r. podczas XXIV Międzynarodowych Prezentacji Folklorystycznych „LATO W MOJDACH” 2018 odbyła się reaktywacja umowy partnerskiej. Delegacja z Litwy przyjechała z zespołem „KRESOWY PŁOMIEN”, który zaprezentował swój rodzimy folklorystyczny repertuar.

Dzięki wymianie doświadczeń z gminami partnerskimi z zakresu kultury, oświaty, sportu oraz wspólnym spotkaniom, możliwe było obustronne poznanie kultur oraz czerpanie dobrych praktyk w różnych dziedzinach działalności. Delegacja Gminy Stawiguda co najmniej raz w roku spotyka się z delegacją gmin partnerskich.

### 3) Stowarzyszenia JST z udziałem Gminy Stawiguda

Gmina Stawiguda jest członkiem stowarzyszeń jst:

- Warmińsko-Mazurski Związek Gmin
- Warmiński Związek Gmin
- Stowarzyszenie Olsztyński Obszar Aglomeracyjny

#### 4) Inne formy współdziałania

Lokalna Grupa Działania „Południowa Warmia” (od 9 lat do końca 2018 roku Gmina Stawiguda reprezentowała w LGD sektor publiczny);

#### 5) Współpraca z przedsiębiorcami

W Gminie Stawiguda funkcjonuje Gminna Rada Biznesu, która jest organizatorem i koordynatorem spotkań i konferencji z udziałem władz gminnych i lokalnej przedsiębiorczości. Doceniając wkład przedsiębiorstw w rozwój gospodarczy gminy, corocznie, od 4 lat, inicjuje konkurs dla firm pn. „Champion Przedsiębiorczości”, w którym ustanowione są cztery kategorie: dojrzały biznes (minimum 3 lata działalności), nowatorstwo/innowacje, nowy biznes, inwestycja roku. Intencją organizatora jest, aby przyznawane zwycięzcom tytuły i statuetki stały się symbolem gospodarczego sukcesu na terenie Gminy Stawiguda.

W 2018 roku tytuł Championa Przedsiębiorczości uzyskały następujące firmy:

- Kategoria "Inwestycja Roku" - Gospodarstw Rybackie Olsztyn II Sp. z o.o.
- Kategoria "Nowatorstwo i innowacje" - Grupa Brawo Sp. z o.o.
- Kategoria "Dojrzały biznes" - Barwa System Sp. z o.o.
- Kategoria "Nowy biznes" – nie było zgłoszeń w tej kategorii.

W 2018 roku odbyły się 3 konferencje Wójta Gminy Stawiguda i Gminnej Rady Biznesu z udziałem lokalnych przedsiębiorców, które miały na celu wzmocnienie współpracy samorządu terytorialnego i biznesu. Niewątpliwie niezbędne są w Gminie działania mające na celu przedstawienie lokalnym przedsiębiorcom możliwości rozwoju, uzyskania różnego rodzaju wsparcia ze strony samorządu terytorialnego, jak i pokazania możliwości współdziałania z innymi podmiotami, działającymi na rzecz rozwoju przedsiębiorczości, jak UPPO, WMSSE, Kuratorium Oświaty i in. Ze względu na ciągły rozwój przedsiębiorczości w gminie potrzebne są działania mające na celu identyfikowanie się firm z miejscem, w którym prowadzą interesy. Dotyczy to inwestorów już działających na terenie gminy jak również nowych, którzy planują rozpocząć w niej działalność w przyszłości.



**Spotkanie partnerskie z gminą Zujny w Stawigudzie**

*Źródło: [www.stawiguda.pl](http://www.stawiguda.pl)*



**Spotkanie partnerskie z gminą Wallenhorst w Stawigudzie**

*Źródło: „Horyzonty Stawigudy”,  
marzec 2018*

## VI. CZĘŚĆ ANALITYCZNA (STAN I EFEKTY DZIAŁAŃ PROWADZONYCH W 2018 ROKU)

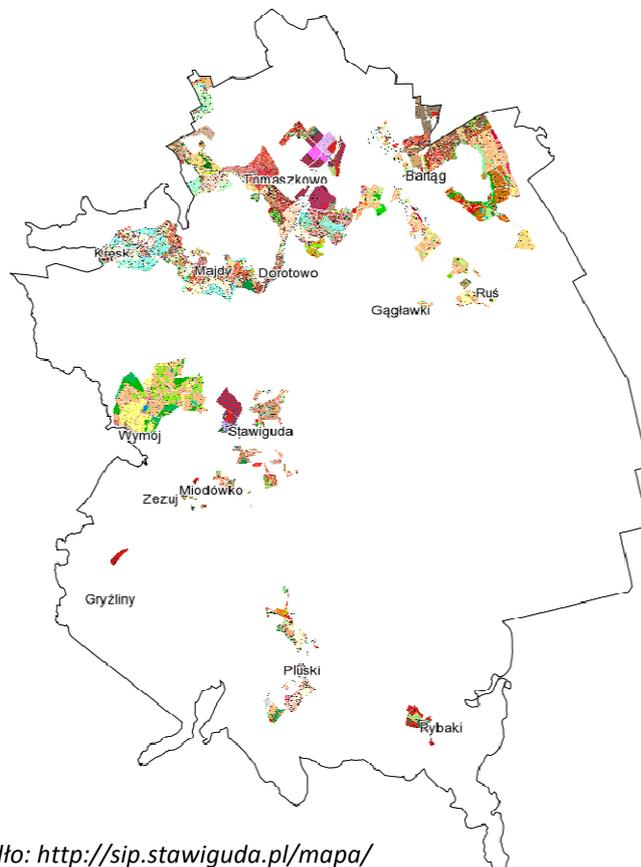
### A. Ład przestrzenny

#### STRESZCZENIE

- stopień pokrycia obszaru gminy Stawiguda miejscowymi planami zagospodarowania przestrzennego w 2018 r. – **9,7% całkowitej powierzchni gminy**
  - **w fazie projektu 19 mpzp** obejmujących **ok. 3%** dodatkowej przestrzeni
- W 2018 r.:
- uchwalono **2 mpzp**, dokonano zmiany **2 mpzp**, przystąpiono do opracowania **6 planów** i uchylono **3**. Uchwalone plany i podjęte projekty mpzp dotyczyły północnej i centralnej części gminy – obszarów najbardziej narażonych na zaburzenie ładu przestrzennego
  - wydano **90 decyzji o warunkach zabudowy**, z czego **77,78%** dotyczyła zabudowy mieszkaniowej jednorodzinnej

- Gmina Stawiguda nie posiada programu opracowywania mpzp. Plany podejmowane są zgodnie z bieżącym zapotrzebowaniem, w tym na wniosek indywidualnych właścicieli nieruchomości.
- W 2018 r. obowiązującymi ustaleniami miejscowych planów zagospodarowania przestrzennego objęta była powierzchnia 2 181 ha, tj. 9,7% całkowitej powierzchni gminy (stopień pokrycia).
- Uchwalonych było łącznie 98 obowiązujących miejscowych planów zagospodarowania przestrzennego, z czego 2 uchwalono w analizowanym roku – dla łącznej powierzchni 2181ha i dokonano zmiany 2 istniejących mpzp.
- W fazie projektu było 19 mpzp obejmujących kolejne 668 ha gruntów gminy, 9 z nich to projekty planów, których sporządzanie trwa dłużej niż 3 lata. W 2018 r. przystąpiono również do opracowania 6 nowych planów dla 47 ha powierzchni gminy.
- Uchwalone plany i podjęte projekty mpzp dotyczyły północnej i centralnej części gminy, tj. przestrzeni najbardziej pożądanym pod względem zachowania optymalnego ładu przestrzennego w gminie.
- W obszarze nieobjętym ustaleniami mpzp Gmina wydała 90 decyzji o warunkach zabudowy, z czego 77,78% dotyczyła zabudowy mieszkaniowej jednorodzinnej. Z roku na rok zauważalny jest wzrost ilości wydanych decyzji zwłaszcza dla zabudowy jednorodzinnej i usługowej, co świadczy o wysokiej atrakcyjności do zamieszkania jak również prowadzenia działalności gospodarczej.

**Obszary gminy Stawiguda objęte miejscowymi planami zagospodarowania przestrzennego**



Źródło: <http://sip.stawiguda.pl/mapa/>

## B. Finanse

### STRESZCZENIE

#### Wykonanie budżetu za rok 2018:

- dochody budżetowe: **63 901 518,62 zł**
- wydatki budżetowe: **62 725 724,80 zł**
- nadwyżka: **1 175 793,82**
- spłata raty pożyczek i kredytów zaciągniętych w latach wcześniejszych: **1 987 368,00 zł**
- stan zobowiązań długoterminowych: **8 817 687,00 zł.**
- dochody z PIT, CIT, podatków, sprzedaży majątku: **36 749 562,66 zł.** (ok. 58% dochodów)
- dochody z dotacji i subwencji: **27 113 651,25 zł.**
- wydatki inwestycyjne zrealizowane ze środków zewnętrznych : **7 126 325,42 zł.,**  
w tym z UE : **6 335 903,71 zł.**
- wydatki inwestycyjne: **23 437 299,12 zł** (tj. **ponad 37%** wydatków ogółem) na **76** zadań.

#### W 2018 roku podpisano umowy na realizację :

1. Rozbudowa oczyszczalni ścieków w Stawigudzie - **dofinansowanie RPO WM**; kwota dofinansowania: **4 879 706,81zł**
2. Budowa pomostu rekreacyjnego w Gryżlinach-Zielonowie w Gminie Stawiguda - **dofinansowanie RPO WM**; kwota dofinansowania: **274 277,85zł**
3. Poprawa bezpieczeństwa komunikacyjnego dróg na terenie gminy Stawiguda poprzez przebudowę ulicy Żurawiej i Myśliwskiej w miejscowości Tomaszkowo (droga gminna 162002N) – dofinansowanie **Program rozwoju gminnej i powiatowej infrastruktury drogowej na lata 2016-2019**; kwota dofinansowania: **715 860,00zł**
4. Rozbudowa Gminnego Ośrodka Kultury w - **dofinansowanie RPO WM**; kwota dofinansowania: **3 536 315,65zł**

Projekt budżetu gminy na rok 2018 przygotowywany został przez wójta we współpracy ze skarbnikiem i pracownikami referatów Urzędu Gminy Stawiguda. Został pozytywnie zaopiniowany przez Regionalną Izbę Obrachunkową (RIO) i przyjęty przez Radę Gminy w drodze głosowania. W ciągu roku wprowadzane były do niego zmiany. Informacja dotycząca finansów gminy sporządzona została w oparciu o sprawozdanie z Wykonania budżetu (Zarządzenie Nr 36/2019 Wójta Gminy Stawiguda z dnia 28 marca 2019 r. w sprawie: przyjęcia sprawozdania rocznego z wykonania budżetu gminy za 2018 rok). Uzyskano pozytywną opinię RIO - Uchwała nr RIO.VIII-0120-193/19 Składu Orzekającego Regionalnej Izby Obrachunkowej w Olsztynie z dnia 8 kwietnia 2019 roku.

### PLAN BUDŻETU GMINY (PO ZMIANACH) NA ROK 2018 PRZEWIDYWAŁ:

Dochody ogółem 68 952 591,35 zł, w tym:

- *dochody bieżące 53 584 466,69 zł*
- *dochody majątkowe 15 368 124,66 zł*

Dochodami budżetu są: dochody własne, subwencje ogólne, dotacje celowe. Szczegółowe określenie źródeł dochodów gmin i powiatów, zasady ich ustalania i gromadzenia oraz zasady ustalania i przekazywania subwencji oraz dotacji celowych z budżetu państwa określa ustawa o dochodach jednostek samorządu terytorialnego.

Wydatki ogółem 74 839 885,63 zł, w tym:

- *wydatki bieżące 43 732 070,03 zł*
- *wydatki majątkowe 31 107 815,60 zł*

Wydatki bieżące to w szczególności: dotacje, wynagrodzenia i pochodne od wynagrodzeń, inne świadczenia na rzecz osób fizycznych (tj. zasiłki i zapomogi), zakupy towarów i usług, wydatki związane z funkcjonowaniem jednostek budżetowych i obsługiwanych przez nie organów. Wydatki majątkowe są natomiast odzwierciedleniem realizacji zadań wykonywanych przez gminę. Obejmują wydatki inwestycyjne (w tym zakupy inwestycyjne) jednostek budżetowych oraz dotacje celowe przeznaczone na finansowanie lub dofinansowanie kosztów realizacji konkretnych inwestycji.

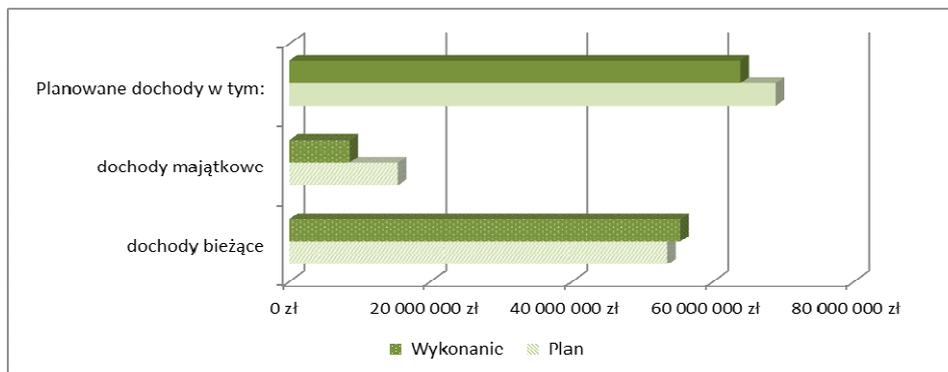
Deficyt – 5 887 294,28 zł.

## WYKONANIE BUDŻETU ZA ROK 2018

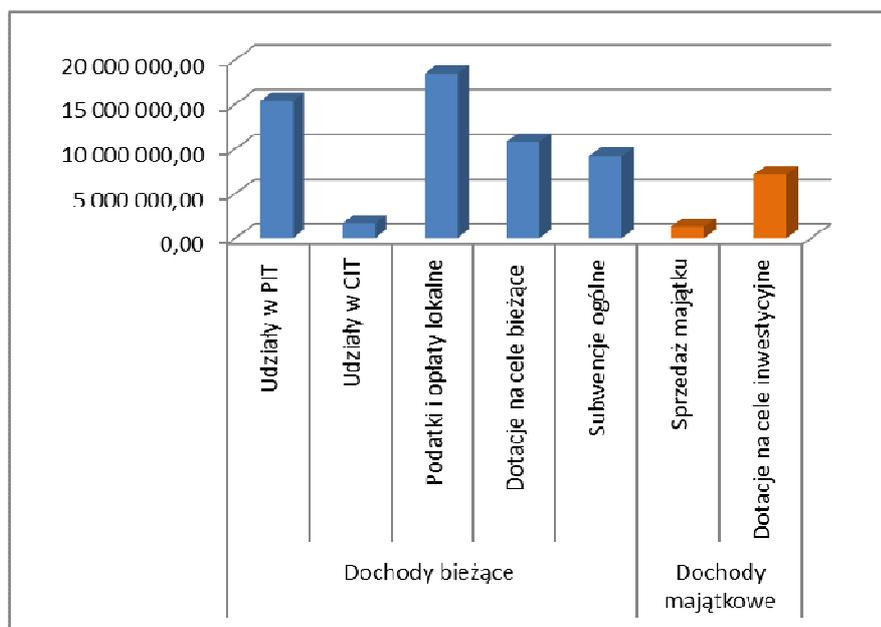
### 1) Dochody

Dochody ogółem **63 901 518,62 zł** (tj. 92,7%)

- *dochody bieżące 55 430 464,70 zł* - (tj. 103,4% planu – uzyskano wyższe od planowanych dochody z podatku PIT o ok. 6% i CIT o ok. 28%, a także podatków i opłat lokalnych o ok. 4%. Niższe niż planowano uzyskano z dotacji na cele bieżące.)
- *dochody majątkowe 15 368 124,66 zł* (tj. 55,1% planu - uzyskano wyższe od planowanych dochody ze sprzedaży majątku o ok. 14% i znacznie niższe dotacje na cele inwestycyjne ok. 50%)



Wyszczególnienie	PLAN	WYKONANIE	Różnica
<b>Dochody ogółem</b>	<b>68 952 591,35</b>	<b>63 901 518,62</b>	<b>-5 051 072,73</b>
Dochody bieżące w tym:	<b>53 584 466,69</b>	<b>55 430 464,70</b>	<b>1 845 998,01</b>
<i>Udziały w PIT</i>	<i>14 432 590,00</i>	<i>15 349 761,00</i>	<i>917 171,00</i>
<i>Udziały w CIT</i>	<i>1 304 300,00</i>	<i>1 668 763,87</i>	<i>364 463,87</i>
<i>Podatki i opłaty lokalne</i>	<i>17 776 512,10</i>	<i>18 426 945,87</i>	<i>650 433,77</i>
<i>Dotacje na cele bieżące</i>	<i>10 872 360,59</i>	<i>10 786 289,96</i>	<i>-86 070,63</i>
<i>Subwencje ogólne</i>	<i>9 198 704,00</i>	<i>9 198 704,00</i>	<i>0,00</i>
Dochody majątkowe, w tym:	<b>15 368 124,66</b>	<b>8 471 053,92</b>	<b>-6 897 070,74</b>
<i>Sprzedaż majątku</i>	<i>1 147 000,00</i>	<i>1 304 091,92</i>	<i>157 091,92</i>
<i>Dotacje na cele inwestycyjne</i>	<i>14 191 124,66</i>	<i>7 128 657,29</i>	<i>-7 062 467,37</i>

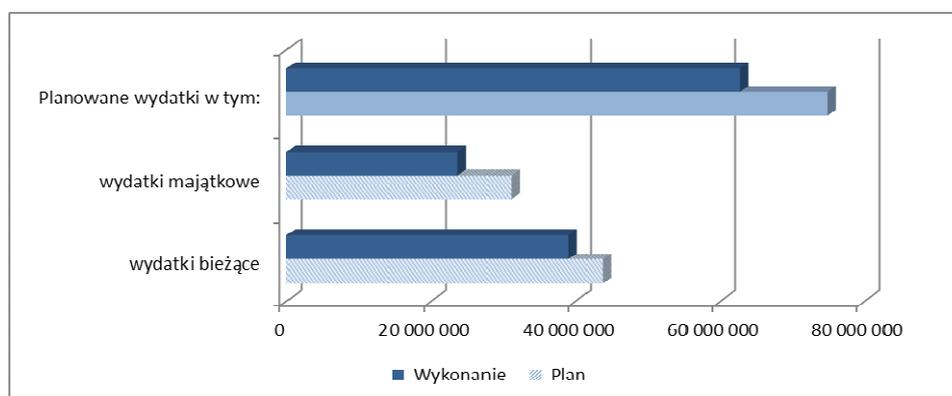


## 2) Wydatki

Wydatki ogółem **62 725 724,80 zł** (tj. 83,8 % planu)

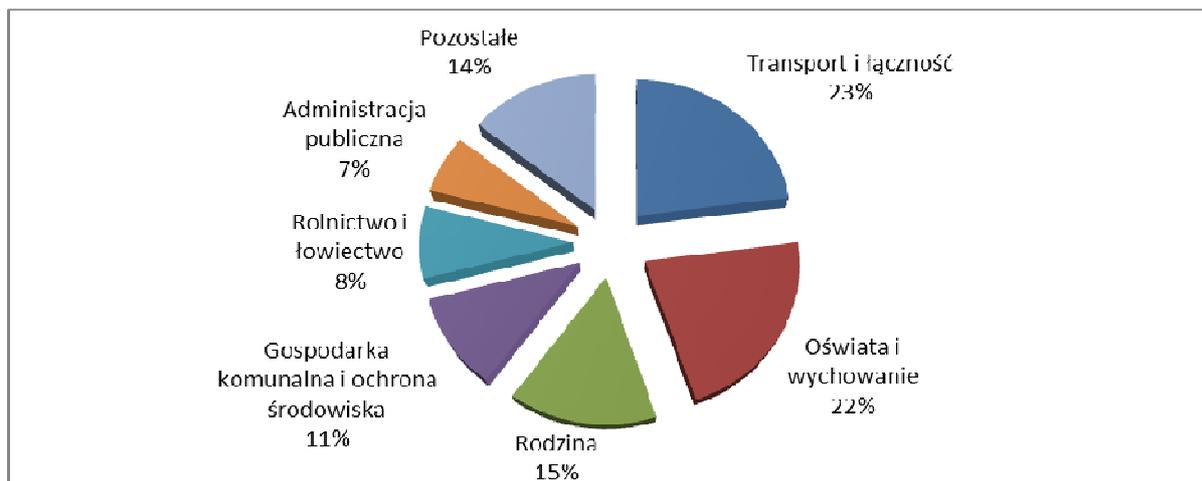
- wydatki bieżące 39 038 624,40 zł (tj. 89,3% planu)
- wydatki majątkowe 23 687 100,40 zł (tj. 76,1% planu, co wynikało m.in. z osiągnięcia niższego niż planowany stopnia zaawansowania realizacji programów wieloletnich, w tym:
  - Budowa zbiornika wodnego w Stawigudzie
  - Rozbudowa oczyszczalni ścieków w Stawigudzie
  - Poprawa ekomobilności na terenie gminy Stawiguda
  - Wdrożenie telemetrii i inteligentnych e-usług dla mieszkańców gminy
  - Zagospodarowanie przestrzeni publicznej w miejscowości Stawiguda
  - Przebudowa ulicy Pogodnej w Stawigudzie
  - Rozbudowa ulicy Polnej w Stawigudzie
  - Projekt techniczny budowy sieci wodno-kanalizacyjnej w ul. Piaskowej w miejscowości Stawiguda
  - Rozbudowa budynku Gminnego Ośrodka Kultury w Stawigudzie
  - Bezpieczny MOF

Niewykorzystane wydatki w 2018 roku zostały wprowadzone Uchwałą Nr IV/25/2018 Rady Gminy Stawiguda z dnia 27 grudnia 2018 roku, w sprawie wydatków które nie wygasają z upływem roku budżetowego. Kontynuacja ww. zadań w 2019 roku.



W strukturze wydatków największą część stanowiły wydatki na TRANSPORT I ŁĄCZNOŚĆ (w tym pow. 97% na inwestycje dotyczące publicznych dróg gminnych), OŚWIATĘ I WYCHOWANIE (w tym pow. 91% na szkoły podstawowe, przedszkola i gimnazja) oraz RODZINĘ (w tym pow. 68% na świadczenia społeczne). Gmina poniosła również wysokie wydatki w zakresie gospodarki komunalnej i ochrony środowiska, która obejmuje w szczególności gospodarkę wodno-ściekową, utrzymanie dróg, oświetlenie ulic, gospodarowanie odpadami i in. W zakresie rolnictwa i łowiectwa wydatki obejmowały głównie infrastrukturę wodociągową i sanitarną wsi. Łączne wydatki w pięciu ww. grupach stanowiły blisko 86% wydatków budżetowych gminy.

Wyszczególnienie	PLAN	WYKONANIE
<b>WYDATKI OGÓŁEM</b>	<b>74 839 885,63</b>	<b>62 725 724,80</b>
Transport i łączność	18 800 186,70	14 375 447,05
Oświata i wychowanie	15 112 971,99	13 766 474,07
Rodzina	9 608 022,00	9 493 265,04
Gospodarka komunalna i ochrona środowiska	9 533 125,45	6 806 068,12
Rolnictwo i łowiectwo	5 409 130,07	5 195 244,88
Administracja publiczna	4 723 516,23	4 175 533,76
Pozostałe	11 652 933,19	8 913 691,88



**Wydatki inwestycyjne: 23 437 299,12 zł (tj. ponad 37% wydatków ogółem) na 76 zadań**

- wydatki inwestycje zrealizowane ze środków zewnętrznych : **7 126 325,42 zł.**,  
w tym z UE : **6 335 903,71 zł.**

**Największe zadania inwestycyjne realizowane w 2018 (w tym kontynuacja z 2017 roku) to:**

1. Rozbudowa oczyszczalni ścieków w Stawigudzie - **dofinansowanie RPO WM** Oś Priorytetowa 5 Środowisko Przyrodnicze i racjonalne wykorzystanie zasobów Działania 5.2 – Gospodarka wodno-ściekowa ;
  - Data podpisania umowy: **27.09.2018r.**
  - % dofinansowania: **36,25%**
  - kwota dofinansowania: **4 879 706,81zł**
2. Budowa pomostu rekreacyjnego w Gryżlinach-Zielonowie w Gminie Stawiguda - **dofinansowanie RPO WM** Oś Priorytetowa 6 – Kultura i dziedzictwo Działanie 6.2 – Dziedzictwo naturalne Poddziałanie 6.2.3 – Efektywne wykorzystanie zasobów;
  - Data podpisania umowy: **28.06.2018r.**
  - % dofinansowania: **80,90%**
  - kwota dofinansowania: **274 277,85zł**
3. Poprawa bezpieczeństwa komunikacyjnego dróg na terenie gminy Stawiguda poprzez przebudowę ulicy Żurawiej i Myśliwskiej w miejscowości Tomaszkowo (droga gminna 162002N) - **środki krajowe** (Program rozwoju gminnej i powiatowej infrastruktury drogowej na lata 2016-2019);
  - Data podpisania umowy: **08.06.2018r.**
  - % dofinansowania: **50,00%**
  - kwota dofinansowania: **715 860,00zł**
4. Ponadto w 2018 r. podpisano umowę na Rozbudowę Gminnego Ośrodka Kultury w Stawigudzie (dofinansowanie RPO WM, Oś Priorytetowa 6 – Kultura i dziedzictwo Działanie 6.1 Infrastruktura kultury, Poddziałania 6.1.2 – Instytucje kultury).
  - Data podpisania umowy: **25.04.2018r**
  - % dofinansowania: **80,90%**
  - kwota dofinansowania: **3 536 315,65zł**
5. Przebudowa dróg gminnych w Tomaszkanie (cz. I, II i III) - **środki krajowe;**  
oraz kontynuacja z 2017 roku:
6. Poprawa ekomobilności na terenie gminy Stawiguda - **dofinansowanie RPO WM;**
7. Poprawa bezpieczeństwa ekologicznego Warmii i Mazur poprzez doposażenie służb ratowniczych w specjalistyczny sprzęt - **dofinansowanie RPO WM;**
8. Zagospodarowanie terenów na cele turystyczno-rekreacyjne poprzez budowę pomostów w gminie Stawiguda - **dofinansowanie RPO WM ;**
9. Rozwój infrastruktury drogowej na terenie gminy Stawiguda poprzez budowę drogi gminnej 162048N w Dorotowie Rozwój infrastruktury drogowej na terenie gminy Stawiguda poprzez budowę drogi gminnej 162048N w Dorotowie - **środki krajowe;**

## C. Oświata i edukacja

### STRESZCZENIE

- W roku szkolnym 2017/2018 oraz 2018/2019 na terenie Gminy Stawiguda funkcjonowały **3 gminne obiekty** szkolnictwa podstawowego, gimnazjalnego i przedszkolnego, do których uczęszczało łącznie: 2017/2018: **926** i 2018/2019: **1075** dzieci,
- Oraz
- **3 obiekty dotowane** przez Gminę, do których uczęszczało łącznie: 2017/2018: **257** i 2018/2019: **304** dzieci,
  - 8 lutego 2018 roku w Bartągu miało miejsce uroczyste otwarcie filii Szkoły Podstawowej w Rusi.
  - Wychowanie przedszkolne w Gminie:
    - Liczba miejsc w przedszkolach i punktach przedszkolnych w 2018r : **500**
    - Liczba dzieci w wieku 3-6 lat w 2018: **567**, prognoza na rok **2019: 576** i na rok **2020: 618**
  - Szkolnictwo podstawowe i gimnazjalne w Gminie:
    - Liczba miejsc w szkołach podstawowych i gimnazjalnych w 2018r.: **906** dzieci
    - Liczba dzieci w wieku 7-16 lat w 2018: **1135**, prognoza liczby dzieci w wieku 7-15 lat na rok **2019: 1124** i na rok **2020: 1180**
  - Średnie wydatki Gminy na 1 dziecko korzystające z placówek oświatowych w 2018 [zł] kształtowały się w przedziale: **6 170** (SP w Gryźlinach) do **23 354** (ZSP gimnazjum w Stawigudzie) **zł/dziecko**
  - Wyniki egzaminów gimnazjalnych Gminy w 2018 roku **wypadły lepiej** niż wyniki w powiecie (**o 4%**), województwie (**o 3%**) oraz porównywalnie do wyników w kraju; ze względu na reformę oświaty w 2018 nie odbyły się egzaminy ósmoklasistów
  - Szkoły zlokalizowane na terenie gminy edukują **ok. 80%** dzieci zamieszkujących gminę Stawiguda.
  - Gmina Stawiguda jest przygotowana na zmiany oświatowe wynikające z reformy systemu oświaty.
  - Liczba miejsc w żłobkach utrzymuje się na stałym bardzo niskim poziomie. Na terenie gminy działają **3** prywatne placówki oferujące łącznie **44** miejsca. Na **432** dzieci w wieku do 3 lat mieszkające opieką żłobkową objęte jest ok **10%**

W roku szkolnym 2017/2018 oraz 2018/2019 na terenie Gminy Stawiguda funkcjonowały następujące gminne obiekty szkolnictwa podstawowego, gimnazjalnego i przedszkolnego, oparte o przepisy ustawy Prawo oświatowe:

- Zespół Szkolno-Przedszkolny w Stawigudzie z klasami gimnazjalnymi (w X.2018 roku ZSP w Stawigudzie przyjął imię Olimpijczyków Polskich):
  - ilość dzieci szkoła podstawowa 2017/2018: **250**, 2018/2019: **315**;
  - ilość dzieci gimnazjum 2017/2018: **94**, 2018/2019: **57**;
  - ilość dzieci przedszkole 2017/2018: **126**, 2018/2019: **119**)
- Szkoła Podstawowa w Rusi (w II.2018 r. otwarto w Bartągu oddział SP w Rusi) (ilość dzieci 2017/2018: **357**, 2018/2019: **488**)
- Przedszkole w Bartągu (ilość dzieci 2017/2018: **99**, 2018/2019: **96**), oraz obiekty prowadzone przez inne podmioty, na których działalność były udzielane dotacje ze środków Gminy:
- Szkoła Podstawowa w Gryźlinach (prowadzona przez Stowarzyszenie Przyjaciół Szkół Katolickich w Częstochowie):
  - ilość dzieci szkoła podstawowa 2017/2018: **46**, 2018/2019: **46**;
  - ilość dzieci oddział przedszkolny 2017/2018: **45**, 2018/2019: **51**)
- Niepubliczne Przedszkole "Bajka" (podmiot prywatny) (ilość dzieci 2017/2018: **144**, 2018/2019: **143**)
- Niepubliczne Przedszkole Dom Rozwoju Malucha "Promyczek" (podmiot prywatny) (ilość dzieci 2017/2018: **22** 2018/2019: **64**).

- Średnie wydatki gmin y w przeliczeniu na 1 dziecko korzystające z placówki oświatowej:

PLACÓWKA OŚWIATOWA	Średnie wydatki Gminy na 1 dziecko korzystające z placówek oświatowych w 2018 [zł]
Zespół Szkolno-Przedszkolny w Stawigudzie (gimnazjum)	23 354
Zespół Szkolno-Przedszkolny w Stawigudzie (szkoła podstawowa)	8 714
Szkoła Podstawowa w Rusi	6 631
Szkoła Podstawowa w Gryźlinach (prowadzona przez Stowarzyszenie Przyjaciół Szkół Katolickich w Częstochowie)	6 170
Przedszkola (Przedszkole gminne w Bartągu i Stawigudzie; dotacja dla Niepublicznego Przedszkole „Bajka” w Bartągu, Niepublicznego Przedszkola Dom Rozwoju Malucha „Promyczek” w Bartągu)	9 907
Zakup usług przedszkolnych od jednostki budżetowej	7 240
<b>SUBWENCJA OŚWIATOWA 2018 [pln]</b>	<b>5 394</b>
<b>WYDATKI GMINY OŚWIATA 2018 [pln]</b>	<b>9 847</b>
<b>Wydatki gminy na oświatę w stosunku do subwencji oświatowej [%]</b>	<b>421</b>

### 1) Wychowanie przedszkolne

W poprzednich latach obserwowany był systematyczny wzrost liczby dzieci objętych wychowaniem przedszkolnym oraz w wieku przedszkolnym. Wpływ na to miał wzrost liczby dzieci zamieszkałych na terenie Gminy w wieku 3-5 lat oraz większe zainteresowanie rodziców posyłaniem swoich dzieci do przedszkoli. Potwierdza to wzrastający odsetek dzieci obejmowanych wychowaniem przedszkolnym. Od roku 2016 do roku 2018 wzrosła liczba miejsc w przedszkolach w wyniku wzrostu zainteresowania wychowaniem przedszkolnym w gminie. Liczba miejsc jest niższa niż liczba dzieci w wieku 3-6 lat. Liczba dzieci zamieszkujących gminę w wieku 3-6 lat w 2018 r. wyniosła 567. Szacuje się (wg danych GUS), że w 2019 roku liczba dzieci w wieku przedszkolnym wyniesie 576, natomiast w 2020 – 618. Przy braku wzrostu ilości miejsc w przedszkolach szacuje się, że w 2020 roku gmina zaspokoi potrzeby edukacji przedszkolnej max. 80% dzieci. Wyliczenia nie uwzględniają spodziewanego wzrostu liczby mieszkańców w związku z zasiedlaniem nowych budynków mieszkalnych, szczególnie na granicy z Olsztynem.

Liczba miejsc w przedszkolach i liczba dzieci w wieku przedszkolnym w gminie Stawiguda w roku 2018

Liczba miejsc w przedszkolach i punktach przedszkolnych	Liczba dzieci w przedszkolach 2018/2019	Liczba dzieci zamieszkujących gminę Stawiguda w wieku 3-6 lat
500	473	567

Źródło: opracowanie własne na podstawie danych Gminy Stawiguda

Aktualnie część dzieci w wieku przedszkolnym, zamieszkujących gminę, dowożona jest do placówek kształcenia przedszkolnego poza terenem gminy (ok. 20% dzieci), najczęściej do Olsztyna lub gmin ościennych miejskiego obszaru funkcjonalnego. Głównym powodem takiej sytuacji jest brak odpowiedniej ilości miejsc w przedszkolach zlokalizowanych na terenie gminy.

Dane dotyczące wychowania przedszkolnego w gminie Stawiguda w roku 2018.

Dzieci w wieku przedszkolnym	Dzieci objęte wychowaniem przedszkolnym	Dzieci w wieku przedszkolnym	Dzieci objęte wychowaniem przedszkolnym
dzieci w wieku 3 - 5 lat		dzieci w wieku 3 - 6 lat	
423	366	567	463

Źródło: opracowanie własne na podstawie danych Gminy Stawiguda

W ostatnich latach w gminie Stawiguda zatrudnienie w przedszkolach realizowane jest przede wszystkim w oparciu o etatowy personel składający się z kobiet.

Nauczyciele wychowania przedszkolnego pełnozatrudnieni i niepełnozatrudnieni w przeliczeniu na etaty w roku 2018

przedszkola bez specjalnych		oddziały przedszkolne przy szkołach podstawowych	
ogółem etat	kobiety etat	ogółem etat	kobiety etat
40,68	40,54	3	3

Źródło: opracowanie własne na podstawie danych Gminy Stawiguda

## 2) Szkolnictwo podstawowe i gimnazjalne

Dane GUS wskazują, że w ostatnich latach sukcesywnie rosła liczba uczniów oraz oddziałów w szkołach podstawowych. Natomiast liczba uczniów w gimnazjum ulegała stopniowemu zmniejszeniu z uwagi na powszechne wygaszanie tego rodzaju edukacji w obszarze całego kraju. Rok szkolny 2018/2019 jest zasadniczo ostatnim rokiem funkcjonowania gimnazjów w Polsce, w tym klas gimnazjalnych w Zespole Szkolno – Przedszkolnym w Stawigudzie. Po wdrożonej reformie oświaty w 2017 roku, w budynku dawnego Publicznego Gimnazjum w Stawigudzie im. Olimpijczyków Polskich, Gmina zorganizowała edukację podstawową z klasami gimnazjalnymi prowadzoną przez Zespół Szkolno – Przedszkolny w Stawigudzie.

Wskaźniki dotyczące szkół podstawowych w Gminie Stawiguda w latach 2016 – 2018 (2016/2017 – 2018/2019)

Lata	Oddziały w szkołach	Uczniowie	Uczniowie przypadający na 1 oddział	Absolwenci
2016	31	536	17	72
2017	36	653	18	brak
2018	44	849	19,3	brak

Źródło: opracowanie własne na podstawie danych GUS i Gminy Stawiguda

Liczba dzieci w gimnazjach uległa zmniejszeniu w roku 2017 z uwagi na reformę oświaty, która spowodowała brak naboru uczniów do gimnazjów w okresie 2017-2018 (rok szkolny 2017/2018 i 2018/2019), pozostawienie ich w szkołach podstawowych promując odpowiednio do siódmych (w roku 2017) i ósmych klas (w roku 2018). Część uczniów w wieku 14 – 16 lat w roku szkolnym 2017/2018 oraz 2018/2019 uczęszczała do gimnazjów poza gminą Stawiguda - w Olsztynie lub gminach miejskiego obszaru funkcjonalnego. W klasach gimnazjalnych w Stawigudzie w roku szkolnym 2017/2018 uczyło się ponad 50% mieszkańców w wieku 14-16 lat (druga i trzecia klasa gimnazjum). Natomiast w roku szkolnym 2018/2019 był tylko jeden rocznik – ponad 50% mieszkańców w wieku 15-16 lat (trzecia klasa gimnazjum). Do gimnazjum w Stawigudzie uczęszczały najczęściej dzieci objęte wcześniej edukacją w szkołach podstawowych w gminie.

W szkołach podstawowych i gimnazjalnych w 2018r. było odpowiednio: 2017/2018: **747 dzieci**, 2018/2019: **906 dzieci**. Prognoza na kolejne lata, podobnie do szacunków w zakresie wieku przedszkolnego, pokazuje rosnący trend demograficzny – liczba dzieci zamieszkujących gminę w wieku **7-16 lat** w 2018: 1135 (80% dzieci uczęszczało do szkół gminnych), prognoza liczby dzieci w wieku **7-15 lat** na rok 2019 (reforma oświaty powoduje brak 3 -letnich klas gimnazjalnych w szkołach podstawowych): 1124 i na rok 2020: 1180. Szkoły zlokalizowane na terenie gminy edukują ok. 80% dzieci zamieszkujących gminę Stawiguda.

Wskaźniki dotyczące szkół / klas gimnazjalnych w Gminie Stawiguda w latach 2016 – 2018 (2016/2017 – 2018/2019)

Lata	Oddziały w szkołach	Uczniowie	Uczniowie przypadający na 1 oddział	Absolwenci
2016	7	128	18	56
2017	5	94	18	37
2018	3	57	19	36

Źródło: opracowanie własne na podstawie danych GUS i Gminy Stawiguda

Szkoły podstawowe i gimnazja oferują edukację również dzieciom ze specjalnymi potrzebami edukacyjnymi, odznaczającymi się różnymi rodzajami niepełnosprawności lub wymagającymi indywidualnego podejścia w nauczaniu.

Wskaźniki dotyczące indywidualnych potrzeb edukacyjnych w szkołach podstawowych i gimnazjalnych w Gminie Stawiguda w latach 2016 – 2018 (2016/2017 – 2018/2019)

Lata	Uczniowie w oddziałach specjalnych, integracyjnych, ogólnodostępnych	
	Szkoły podstawowe	Gimnazja
2016	8	2
2017	14	1
2018	21	0

Źródło: opracowanie własne na podstawie danych GUS i Gminy Stawiguda

W latach 2016-2018 w gminie Stawiguda zatrudnienie w szkołach podstawowych i gimnazjalnych realizowane było przede wszystkim w oparciu o etatowy personel składający się z kobiet.

Nauczyciele szkół podstawowych i gimnazjów pełnozatrudnieni i niepełnozatrudnieni w przeliczeniu na etaty w latach 2016 – 2018 (2016/2017 – 2018/2019)

Lata	SZKOŁY PODSTAWOWE		GIMNAZJA	
	ogółem etat	kobiety etat	ogółem etat	kobiety etat
2016	42,66	40,01	10,97	9,09
2017	48,28	44,27	8,56	6,89
2018	30,14	29,14	6,96	3,51

Źródło: opracowanie własne na podstawie danych GUS i Gminy Stawiguda

Analiza zatrudnienia w latach 2016-2018 pokazuje wzrost liczby etatów w szkołach podstawowych, natomiast spadek w zatrudnieniu w gimnazjach. Był to efekt reformy oświaty 2017. Trend ten utrzyma się również w roku 2019. W roku szkolnym 2019/2020 zatrudnialność w klasach gimnazjalnych zmniejszy się do zera z uwagi na planowane zasadnicze wygaszenie tego rodzaju edukacji w gminie i konsekwentnie całym kraju.

Z powodu reformy oświaty w 2017 r. - w roku 2018 nie były organizowane egzaminy ósmoklasistów (brak oddziału w szkole podstawowej). Natomiast wyniki egzaminu gimnazjalnego w roku 2018 gminy Stawiguda przedstawiają się następująco:

Rok	Gmina				Powiat				województwo				Kraj			
	H		MP		H		MP		H		MP		H		MP	
	J. polski	Historia i wos	Matematyka	Przedmioty przyrodnicze	j.p.	H. i wos	M.	P.p.	j.p.	H. i wos	M.	P.p.	j.p.	H. i wos	M.	P.p.
2018	69%	60%	52%	55%	64%	55%	46%	53%	65%	56%	49%	54%	68%	59%	52%	56%

H – część humanistyczna, MP – część matematyczno – przyrodnicza

Źródło: opracowanie własne na podstawie danych Gminy Stawiguda

8 lutego 2018 roku w Bartągu miało miejsce uroczyste otwarcie filii Szkoły Podstawowej w Rusi. Jest to nowa szkoła, która została wybudowana dzięki pomocy władz gminnych i wojewódzkich.

W 2018 roku zrealizowano ponadto następujące zadania:

- Zagospodarowanie przestrzeni publicznej na terenie Zespołu Szkolno-Przedszkolnego w Stawigudzie (plac zabaw i plac ogniskowy)
- Zakup wyposażenia dla ZSP w Stawigudzie
- Zakup szafek na ubrania dla dzieci Szkole Podstawowej w Rusi filia Bartąg
- Dopuszczenie Szkoły Podstawowej w Bartągu
- Zakup pomocy dydaktycznych w Bartągu
- Zakup wyposażenia dla Szkoły Podstawowej w Rusi
- Modernizacja pomieszczeń Przedszkola w Bartągu
- Zakup wyposażenia w Bartągu
- Poprawa bezpieczeństwa dzieci. Sfinansowanie monitoringu i systemu alarmowego w Szkole Podstawowej w Rusi w Filii Bartąg

Wśród prowadzonych w 2018 roku programów i projektów edukacyjnych i integracyjnych, w placówkach oświatowych Gminy Stawiguda zrealizowano następujące przedsięwzięcia:

- „Nie Przemocy” ZSP Stawiguda,
- „Naprawdę możesz” ZSP Stawiguda,
- „Uczeń bezpieczny w sieci” ZSP Stawiguda,
- „Filharmonia pod sosnami” ZSP Stawiguda,
- „Potrafię wiele ale mogę i chcę więcej” ZSP Stawiguda,

- „Stawiguda ratuje pszczoły” ZSP Stawiguda,
- „Dzień Rodziny” Szkoła Podstawowa w Rusi,
- „Rodzina na start” Przedszkole w Bartągu,
- „Profilaktyka Przemocy”- materiały dydaktyczne Szkoły,
- Kampania „Zachowaj Trzeźwy Umysł” Szkoły
- III Gminny Dzień Kobiet, ZSP Stawiguda, GOK, GOPS,
- Bal gimnazjalny, ZSP,
- Turniej szachowy, ZSP, SP w Rusi

Na terenie gminnych Szkół Podstawowych w 2018 roku prowadzone były zajęcia dodatkowe i funkcjonowały uczniowskie kluby sportowe

Gmina Stawiguda od roku 2017 jest przygotowana na zmiany oświatowe wynikające z reformy systemu oświaty (Dz. U. 2017 poz. 59 USTAWA z dnia 14 grudnia 2016 r. Prawo oświatowe + zm.), ponieważ najważniejsze zmiany polegające na utworzeniu klas gimnazjalnych w Zespole Szkolno – Przedszkolnym w Stawigudzie i likwidacja tym samym niezależnie funkcjonującego Publicznego Gimnazjum w Stawigudzie, zostały wprowadzone Uchwałą Rady Gminy już w roku szkolnym 2017/2018. W roku szkolnym 2017/2018 oraz 2018/2019 szkolnictwo podstawowe z klasami gimnazjalnymi funkcjonowało w Stawigudzie w dwóch placówkach – przy ul. Warszawskiej 5 i Leśnej 1. Rok szkolny 2018/2019 to ostatni rok funkcjonowania klas gimnazjalnych w Zespole Szkolno – Przedszkolnym w Stawigudzie. Uczniowie kończący edukację w gimnazjum (trzecia klasa) jak i szkołach podstawowych (ósma klasa) będą rekrutowali o przyjęcie do szkoły średniej poza obszarem gminy (jak dotychczas – najczęściej w Olsztynie). Obecnie gmina nie prowadzi oferty szkół ponadpodstawowych i ponadgimnazjalnych. Odczuwalna bezpośrednio zmiana w gminie będzie dotyczyła przeniesienia części nauczycieli klas gimnazjalnych do szkoły podstawowej.

### 3) Edukacja żłobkowa

Edukacja w gminie obejmuje również działalności żłobków i klubów dziecięcych.

W 2018 r. prowadzona była działalność trzech prywatnych zarejestrowanych podmiotów:

- Hanna Wasiak, Bartąg 98, Dom Rozwoju Malucha Promyczek (23 miejsca żłobkowe)
- Justyna Kołak, Bartąg, ul. Tęczowy Las 3/1 (15 miejsc żłobkowych)
- Przedszkole Niepubliczne „Bajka” (z grupą żłobkową) Andrzej Czapczuk, Agata Moskal, Bartąg, ul. Chabrowa 22 (6 miejsc żłobkowych)

Żłobki i kluby dziecięce w Gminie Stawiguda – wskaźniki 2018

		2018
Dzieci w wieku do 3 lat (0-2 lata) ogółem	osoba	432
Liczba miejsc w żłobkach	miejsce	44
Dzieci objęte opieką w żłobkach	osoba	44
Odsetek dzieci objętych opieką w żłobkach ogółem	%	10,2%

Źródło: opracowanie własne na podstawie danych Gminy Stawiguda i żłobków prywatnych

Od roku 2016 liczba miejsc w żłobkach na terenie gminy utrzymuje się na stałym bardzo niskim poziomie. Odsetek dzieci objętych opieką żłobkową w gminie plasuje się na poziomie ok. 10%. Wielu mieszkańców gminy korzysta z usług żłobkowych poza gminą – w Olsztynie lub na terenie gmin ościennych miejskiego obszaru funkcjonalnego. Wiele matek korzysta również z urlopów wychowawczych. Zasoby edukacji żłobkowej nie zapewniają dzieciom do 3 lat wystarczającej ilości miejsc w żłobkach. Z danych GOPS w Stawigudzie wynika, że w 2018 r. brakowało w gminie miejsc w opiekuńczych placówkach publicznych.

## D. Polityka społeczna

### STRESZCZENIE

- W roku 2018 z pomocy społecznej korzystało **306 osób** (ok. 3% mieszkańców gminy), w tym korzystający długotrwale z pomocy społecznej: **89 osób**.  
Najczęściej występującym powodem korzystania z pomocy społecznej jest bezrobocie, długotrwała choroba, niepełnosprawność i ubóstwo
- Wartość wskaźnika ubóstwa w wymiarze finansowym oraz warunków życia wynosi w gminie odpowiednio **0,13** i **0,23**, i prezentuje wartość wyższą niż w powiecie;
- Liczba osób bezrobotnych **187 osób** (63% K, 37% M), w tym długotrwale bezrobotni to **0,59%**.
- W 2018 r. GOPS przyznał świadczenia w ramach realizacji zadań własnych gminy:
  - dodatki mieszkaniowe: **12 gospodarstw domowych**;
  - dodatki energetyczne: **6 decyzji** przyznających;
  - świadczenie wychowawcze 500+: **873 rodzin**;
  - realizacja dobrego startu 300+: **1399 świadczeń**
  - świadczenia rodzinne:
    - zasiłki rodzinne z dodatkami: **147 rodzin**;
    - zasiłki pielęgnacyjne: **164 rodziny**;
    - świadczenia pielęgnacyjne: **30 rodzin**;
    - jednorazowa zapomoga z tytułu urodzenia dziecka: **108 rodzin**;
    - specjalny zasiłek opiekuńczy: **3 rodziny**;
    - zasiłek dla opiekuna: **3 rodziny**;
    - świadczenie rodzicielskie: **47 rodzin**;
  - stypendium: **30 decyzji** przyznających;
  - fundusz alimentacyjny: **24 rodziny**;
  - poradnictwo prawne: **30 rodzin**;
  - realizacja Programu Operacyjnego Pomoc Żywnościowa FEAD: **268 osób**;
  - wspieranie rodziny i piecza zastępcza (asystent rodziny): **14 rodzin**;
  - karta dużej rodziny: wydano **74 karty** i **19** przedłużono.
- Liczba mieszkań komunalnych w zasobach gminy w 2018 r. wynosiła **18**;
- Liczba oczekujących na mieszkanie socjalne: **3**;

Polityka społeczna Gminy ma na celu zaspokajanie podstawowych potrzeb życiowych, wyrównywanie szans oraz podnoszenie poziomu życia mieszkańców. Generalnym i długofalowym celem, do którego dąży Gminny Ośrodek Pomocy Społecznej jest aktywizacja osób zagrożonych wykluczeniem społecznym i marginalizacją, umożliwienie im zerwania z postawą wyuczzonej bezradności, nabycie postawy aktywnej, odpowiedzialnej i partnerskiej, przez co możliwy stanie się powrót do pełnego udziału w życiu społeczności lokalnej. Działania reintegracyjne wspierane są obowiązkowymi świadczeniami pieniężnymi, wzmacniającymi funkcję ekonomiczną rodziny.

#### *Powody przyznania pomocy społecznej w 2018r. w Gminie Stawiguda*

Powody trudnej sytuacji życiowej		Liczba rodzin	Liczba osób w rodzinach
Ubóstwo		42	63
Bezrobocie		62	129
Długotrwała choroba		56	86
Niepełnosprawność		52	82
Bezradność w sprawach opiekuńczo – wychowawczych i prowadzeniu gosp. domowego		27	67
w tym:	rodziny niepełne	20	44
	rodziny wielodzietne	3	15
Potrzeba ochrony macierzyństwa		9	31
w tym: wielodzietność		3	19
Alkoholizm		13	18
Bezdomność		2	2
Trudność w przystosowaniu do życia po opuszczeniu zakładu karnego		0	0
Przemoc w rodzinie		2	5

Sieroctwo	0	0
Narkomania	1	1
Zdarzenia losowe	5	10
Sytuacja kryzysowa	2	2

Źródło: dane Gminnego Ośrodka Pomocy Społecznej w Stawigudzie

Biorąc powyższe pod uwagę najczęściej występującym powodem korzystania z pomocy społecznej jest bezrobocie, długotrwała choroba, niepełnosprawność i ubóstwo.

Pomoc i wsparcie w gminie Stawiguda z pomocy społecznej w 2018 roku uzyskało 306 osób, co stanowiło ok. 3% mieszkańców gminy. Natomiast liczba rodzin, którym przyznano świadczenie z pomocy społecznej zmniejszyła się w stosunku do roku poprzedniego o 27 (w 2018 roku liczba rodzin, którym udzielono wsparcia wynosiła 168. W przypadku osób długotrwale korzystających z pomocy społecznej ich liczba osiągnęła poziom 89 osób.

Główne powody przyznania świadczeń w roku 2018

Powód przyznania	Ogółem	Liczba świadczeń	
		Świadczenia niepieniężne	Świadczenia pieniężne
Bezrobocie	3 198	2 604	594
Długotrwała lub ciężka choroba	3 036	2 654	382
Niepełnosprawność	2 926	2 415	511
Bezradność w sprawach opiekuńczo – wychowawczych – rodzina niepełna	1 319	1 235	84
Ubóstwo	1 257	841	416

Źródło: dane GOPS w Stawigudzie

Wartość wskaźnika ubóstwa w wymiarze finansowym oraz warunków życia wynosi w gminie odpowiednio 0,13 i 0,23, i prezentuje wartość wyższą niż w powiecie olsztyńskim (-0,03; 0,04) i województwie warmińsko – mazurskim (0,00; 0,00).

Liczba osób bezrobotnych w 2018 r. zarejestrowanych w gminie Stawiguda wynosiła 187 w tym 62,57% stanowiły kobiety, 37,43% mężczyźni. Udział długotrwale bezrobotnych w stosunku do ogólnej liczby ludności wyniósł 0,59%.

Na terenie gminy nie funkcjonuje żaden ośrodek wsparcia dla osób z zaburzeniami psychicznymi. W miarę potrzeb osoby wymagające takiego wsparcia kierowane są do ośrodków wsparcia w Olsztynie czy Marcinkowie. W 2018 roku z takiej formy pomocy w gminie skorzystało 6 osób.

W ramach zadań z zakresu pomocy społecznej w GOPS w Stawigudzie realizowane były:

**1) Zadania zlecone realizowane w 2018 r.:**

- wynagrodzenie należne opiekunowi prawnemu z tytułu sprawowania opieki przyznanej przez sąd

**2) Zadania własne GOPS realizowane w 2018 r.:**

- zasiłki stałe
- zasiłki celowe oraz specjalne zasiłki celowe
- rządowy program: "pomoc państwa w zakresie dożywiania"
- schronienie
- usługi opiekuńcze i specjalistyczne usługi opiekuńcze
- sprawienie pogrzebu
- zasiłki okresowe
- pomoc w naturze
- domy pomocy społecznej\*

\*Na terenie gminy Stawiguda nie funkcjonuje żaden dom pomocy społecznej. W 2018 r. Gminny Ośrodek Pomocy Społecznej w Stawigudzie opłacał z budżetu gminy pobyt 8 osobom przebywającym w domach pomocy społecznej.

**3) Zadania gminy Stawiguda realizowane przez GOPS w 2018 r.:**

- **dotatki mieszkaniowe i dotatki energetyczne.**

W 2018 r. przyznano dotatki mieszkaniowe dla 12 gospodarstw domowych. Wydatkowano na ten cel kwotę **16 657,94 zł.** Przyjęto 6 wniosków o dodatek energetyczny i wydano 6 decyzji pozytywnych. Wydatkowano na ten cel kwotę **471,37zł.**

- **realizacja świadczenia wychowawczego 500 +**

- Liczba złożonych wniosków – 1 085

- Liczba dzieci uprawnionych do świadczenia wychowawczego wyniosła – 2 388
- Liczba rodzin korzystających ze świadczenia wychowawczego: 873
- Liczba wypłaconych świadczeń wychowawczych- 12 984
- łączna kwota wypłaconego świadczenia wychowawczego w 2018 roku wyniosła 6 488 587,37zł
- Koszty obsługi – 98 810,97zł
- Ogółem w 2018 roku wydatkowano na ten cel kwotę **6 587 398,34 zł.**

#### **- realizacja dobrego startu 300+**

Liczba złożonych wniosków – 1 031

Liczba dzieci uprawnionych do Dobrego Startu wyniosła – 1 403

Liczba wypłaconych świadczeń - 1 399

łączna kwota wypłaconego w ramach „Dobrego startu” w 2018 roku wyniosła 419 400zł

Koszty obsługi – 13 990 zł

Ogółem w 2018 roku wydatkowano na ten cel kwotę **433 390zł**

#### **- świadczenia rodzinne**

W 2018 r. przyjęto 479 wniosków. Liczba wszystkich spraw: 782

Ze świadczeń rodzinnych korzystało:

- 147 rodziny z zasiłków rodzinnych z dodatkami,
- 164 rodziny z zasiłków pielęgnacyjnych,
- 30 rodziny ze świadczenia pielęgnacyjnego,
- 108 rodzin z jednorazowej zapomogi z tytułu urodzenia dziecka,
- 3 rodziny ze specjalnego zasiłku opiekuńczego,
- 3 rodziny z zasiłku dla opiekuna.
- 47 rodziny z świadczenia rodzicielskiego

Wydatkowano na ten cel kwotę **1 944 588,07 zł**

W 2018 r. prowadzono egzekucję administracyjną nienależnie pobranych świadczeń rodzinnych w stosunku do 9 osób dotyczącą kwoty 2705,17 zł + odsetki 26,50 zł.

#### **- stypendia**

W 2018 roku w okresie zasiłkowym 2018/19 od 01.09.2018 r. wpłynęło do ośrodka 31 wniosków o przyznanie stypendium szkolnego. Wydano 30 decyzji przyznających oraz 1 odmowę. Wydatkowano łącznie w 2018 r. (rok szkolny 2017/2018 i 2018/2019) na stypendia kwotę 43 940 zł. Dla 30 dzieci wypłacone zostały stypendia szkolne. Średnia wysokość przyznanego stypendium szkolnego wyniosła 160,33 zł miesięcznie.

#### **- fundusz alimentacyjny**

W okresie od stycznia do grudnia 2018 r. wypłacono świadczenia z funduszu alimentacyjnego na kwotę **163 976,67 zł.** Ze świadczeń z funduszu alimentacyjnego korzystały 24 rodziny.

Kwota zwrócona przez dłużników alimentacyjnych z tytułu wypłaconych świadczeń z funduszu alimentacyjnego to **41 774,94 zł.**

#### **- poradnictwo prawne**

W 2018 roku w Gminnym Ośrodku Pomocy Społecznej w Stawigudzie dwa razy w miesiącu dyżur pełnił radca prawny, który udzielał porad w szczególności w zakresie: spraw rozwodowych, alimentów, przemocy, zawiadomień do prokuratury. Ogółem w 2018 roku z poradnictwa prawnego skorzystało 30 rodzin z terenu Gminy Stawiguda.

#### **- realizacja Programu Operacyjnego Pomoc Żywnościowa FEAD**

Gminny Ośrodek Pomocy Społecznej w Stawigudzie we współpracy z Polskim Komitetem Pomocy Społecznej w Olsztynie w zakresie nieodpłatnej dystrybucji gotowych artykułów spożywczych w ramach Programu Operacyjnego Pomoc Żywnościowa 2014-2020 Europejskiego Funduszu Pomocy najbardziej Potrzebującym (FEAD) zajmował się dystrybucją żywności dla mieszkańców gminy. Ogółem w 2018 roku pracownicy GOPS wydali około 12 ton żywności, a pomocą żywnościową objętych było 268 osób z terenu gminy Stawiguda kwalifikujących się do programu.

#### **- wspieranie rodziny i piecza zastępcza**

W 2018 roku w pieczy zastępczej przebywało i nadal przebywa siedmioro dzieci z terenu gminy Stawiguda. Z informacji uzyskanej od Zespołu Kuratorskiej Służby Sądowej Sądu Rejonowego w Olsztynie wynika, że obecnie 4 rodziny z terenu gminy Stawiguda objętych jest nadzorem kuratora. Ponadto nadzór kuratorski sprawowany jest również nad trzema uczniami z Zespołu Szkolno-Przedszkolnego, którzy przebywają w Domu Dziecka w Gryźlinach i jednym małoletnim z terenu gminy, umieszczonym w Domu dla Dzieci „Zgoda” w Olsztynku. W roku 2018 asystent rodziny wspierał 14 rodzin na terenie Gminy Stawiguda.

#### **- karta dużej rodziny**

W 2018 roku wydano 74 karty dużej rodziny oraz 19 przedłużeń karty. Koszty poniesione na ten cel wyniosły **249,15 zł**. Ogółem wydano już w gminie łącznie 612 kart dużej rodziny.

#### **- współpraca z instytucjami**

Gminny Ośrodek Pomocy Społecznej w Stawigudzie współpracuje z wieloma instytucjami i stowarzyszeniami działającymi na rzecz lokalnej społeczności, a także z uczniami gimnazjalnymi (wolontariat). W 2018 roku kontynuowano również współpracę z:

- Stowarzyszeniem Pomocy Dzieciom i Ich rodzinom "Dajmy Szansę" w Stawigudzie;
- Polskim Komitetem Pomocy Społecznej w Olsztynie (działania na rzecz poprawy warunków życia mieszkańców gminy Stawiguda i wyrównywania szans osób, rodzin, zabezpieczając najuboższe rodziny w produkty żywnościowe oraz prowadząc edukację na temat zdrowego żywienia);
- Stowarzyszeniem na Rzecz Rozwoju Spółdzielczości i Przedsiębiorczości Lokalnej WAMA\_COOP. Intencją partnerów jest współpraca na rzecz rozwoju i upowszechniania możliwości tworzenia nowych miejsc pracy w sektorze ekonomii społecznej.

#### **4) Inne projekty i inicjatywy podejmowane przez GOPS w Stawigudzie w roku 2018:**

- „Biała Wstążka”
- Kampania „Bezpieczny senior” oraz Czwarty Gminny Dzień Kobiet, „Czad -Cichy zabójca”
- Realizacja projektu „W drodze do aktywności”
- Teleopieka
- Zespół Interdyscyplinarny
- Praca socjalna
- Realizacja zadań wynikających z ustawy o wychowaniu w trzeźwości i przeciwdziałaniu alkoholizmowi
  - wspieranie osób i rodzin z problemami alkoholowymi,
  - współpraca z Punktem Konsultacyjno–Informacyjnym w zakresie poradnictwa i terapii,
  - współpraca z Gminną Komisją Rozwiązywania Problemów Alkoholowych.

W ramach profilaktyki rozwiązywania problemów alkoholowych i przeciwdziałania narkomani w gminie 2018 r. wydatkowano łącznie kwotę 131 588 zł.

W gminie funkcjonuje również mieszkanie chronione na mocy porozumienia zawartego pomiędzy Gminą Stawiguda a Caritas. W 2018 r. nie było osób korzystających z mieszkania chronionego, dlatego też nie były wydatkowane środki na ten cel.

## E. Kultura

### STRESZCZENIE

- Najważniejszym wydarzeniem kulturalnym w roku 2018 były Obchody 100-lecia Odzyskania Niepodległości przez Polskę
- Działania kulturalne w Gminie Stawiguda realizują:
  - **Gminny Ośrodek Kultury** w Stawigudzie, w tym **8 świetlic wiejskich** (Dorotowo, Bartąg, Ruś, Gryżliny, Tomaszkowo, Pluski, Wymój, Majdy).
  - **Biblioteka Publiczna** Gminy Stawiguda w Stawigudzie, w tym **2 filie** (w Bartągu i Gryżlinach)
- W ramach działalności GOK w Stawigudzie w 2018 odbyło się **11 sztabarowych imprez** kulturalnych w których wzięło udział łącznie **5 tyś** uczestników. Ponadto zorganizowano spotkania cykliczne oraz kilkanaście spotkań edukacyjno – integracyjnych w plenerze, świetlicach wiejskich, jednostkach wspierających działania GOK,
- Biblioteka publiczna w Stawigudzie oraz filie wiejskie w 2018r. zorganizowały:
  - lekcje biblioteczne dla uczniów szkoły podstawowej: **64 dzieci**;
  - wycieczki przedszkolaków do biblioteki : **22 dzieci**;
  - warsztaty rękodzieła dla dzieci i ich rodziców: **15 osób**;
  - konkurs recytatorski dla dzieci z udziałem olsztyńskiej poetki Agaty Grzegorzczak-Wosiek **110 uczestników**.
- Wypożyczenia: **19 212** woluminów
- Czytelnicy: **1061 osób**
- Liczba woluminów w bibliotekach łącznie: **33 996 szt.** W 2018 roku zakupiono **1077 szt.**
- Na terenie Gminy znajduje się **37 obiektów** ujętych w rejestrze zabytków województwa warmińsko-mazurskiego oraz **179 stanowisk archeologicznych**. W 2018 roku stan nie uległ zmianie.
- W 2018 r. nie były prowadzone szczególne działania w kierunku ochrony zabytków.

W 2018 r. w gminie Stawiguda, jak również na terenie całego kraju, były obchodzone Obchody 100-lecia Odzyskania Niepodległości przez Polskę. Uczestniczyły w nich władze Gminy Stawiguda, Sołectw, jak również GOK, placówki oświatowe działające w gminie oraz mieszkańcy. Główna uroczystość gminna odbyła się w siedzibie ZSP w Stawigudzie.

W m. Majdy powstał w centrum wsi Park Wolności, gdzie ustawiono ogromny głaz z tablicą „Tobie Polsko” upamiętniającą setną rocznicę odzyskania niepodległości. Ponadto skwerowi przy OSP Pluski nadano imię Augusta Popławskiego, mieszkańca Plusk, działacza na rzecz polskości na Warmii, jednego z założycieli polskiej świetlicy oraz szkoły polskiej w Pluskach. W sołectwie Bartążek odbył się pochód niepodległościowy. W Gryżlinach odsłonięto tablicę pamiątkową oraz głaz przywołujący w pamięć Michała Lengowskiego – obrońcę Warmii i poetę w Zielonowie. W Bartągu nastąpiło odsłonięcie pamiątkowej tablicy przy udziale żołnierzy V Wileńskiej Brygady AK oraz Powstania Warszawskiego. Natomiast Szkoła Podstawowa w Rusi w ramach obchodów 100-rocznicy odzyskania przez Polskę Niepodległości przyjęła imię 11 Listopada.

Działania kulturalne w Gminie Stawiguda dotyczą działalności następujących jednostek:

- Gminny Ośrodek Kultury w Stawigudzie, w tym:
  - Świetlica w Dorotowie
  - Świetlica „Pod Brzozą” w Bartągu
  - Świetlica "Nad Łyną" w Rusi
  - Świetlica w Gryżlinach
  - Świetlica "Dom Warmiński" w Tomaszkanie
  - Świetlica w Pluskach
  - Świetlica w Wymaju
  - Świetlica „Majdziaki – Krejskowiaki” w Majdach
- Biblioteka Publiczna Gminy Stawiguda w Stawigudzie, w tym:
  - Filia Biblioteki Publicznej Gminy Stawiguda w Bartągu
  - Filia Biblioteki Publicznej Gminy Stawiguda w Gryżlinach

W zakresie ochrony zabytków będących w zasobach gminy pieczę sprawuje bezpośrednio Urząd Gminy Stawiguda (Referat Gospodarki Nieruchomościami) oraz Wojewódzki Konserwator Zabytków.

## 1) Gminny Ośrodek Kultury w Stawigudzie, świetlice wiejskie

Podstawą działalności GOKu jest prowadzenie zajęć tematycznych: muzycznych, plastycznych, ruchowych jak również organizowanie szeregu imprez cyklicznych takich jak konkursy, przeglądy oraz wydarzenia plenerowe kierowane do mieszkańców i sympatyków gminy Stawiguda. W ofercie występują propozycje wydarzeń kulturalnych i rozrywkowych dla dzieci, młodzieży, osób dorosłych jak również dla całych rodzin, i seniorów. GOK od wielu lat prowadzi kalendarium organizowanych rokrocznie imprez oraz opis działań sztabowych, do których zachęceni są przede wszystkim mieszkańcy Gminy ale również turyści.

IMPREZY SZTANDAROWE GOK, które odbyły się w 2018 r.:

### 1. Styczeń - Przeгляд Grup Koledujacych „ROGOLE”



Źródło: [www.gok.stawiguda.pl](http://www.gok.stawiguda.pl)

Liczba uczestników wydarzenia: **ok. 150 osób**

### 2. Marzec - Wystawa Amatorskiej Twórczości Artystycznej „WATA”



Źródło: [www.gok.stawiguda.pl](http://www.gok.stawiguda.pl)

Liczba uczestników wydarzenia: **ok. 250 osób**

### 3. Kwiecień - Tomik poezji „ULEPIONE Z WIATRU I SNU”



### 4. Kwiecień - Stawigudzkie Spotkania Wokalne „KAMERTON”





Źródło: [www.gok.stawiguda.pl](http://www.gok.stawiguda.pl)

Liczba uczestników wydarzenia: **ok. 100 osób**



Źródło: [www.gok.stawiguda.pl](http://www.gok.stawiguda.pl)

Liczba uczestników wydarzenia: **ok. 130 osób**

**5. Maj - Warmiński Przegląd Chórów i Zespołów Śpiewaczych „KURLANTKA”**



Źródło: [www.gok.stawiguda.pl](http://www.gok.stawiguda.pl)

Liczba uczestników wydarzenia: **ok. 900 osób**

**6. Lipiec - Festyn Gminny „STAWIGUDIADA”**



Źródło: [www.gok.stawiguda.pl](http://www.gok.stawiguda.pl)

Liczba uczestników wydarzenia: **ok. 1000 osób**

**7. Lipiec - Międzynarodowe Prezentacje Folklorystyczne „Lato w Majdach”**



**8. Październik - Stawigudzki Festiwal Muzyki Sakralnej**





Źródło: [www.gok.stawiguda](http://www.gok.stawiguda).

Liczba uczestników wydarzenia: **ok. 600 osób**



Źródło: [www.gok.stawiguda](http://www.gok.stawiguda).

Liczba uczestników wydarzenia: **ok. 250 osób**

**9. Listopad - Wojewódzki Turniej Tańca Nowoczesnego „WARMIA POWER”**



Źródło: [www.gok.stawiguda](http://www.gok.stawiguda)

Liczba uczestników wydarzenia: **ok. 600 osób**

**11. Grudzień - Otwarty konkurs plastyczny „KALENDARZ GOK”**



Źródło: [www.gok.stawiguda](http://www.gok.stawiguda)

Liczba uczestników wydarzenia: **ok. 900 osób**

**10. Listopad - Jesienne Prezentacje Poetyckie**



Źródło: [www.gok.stawiguda](http://www.gok.stawiguda)

Liczba uczestników wydarzenia: **ok. 120 osób**

Ponadto w 2018 roku GOK organizował lub współorganizował cykliczne spotkania: seniorów w ramach Klubu Szczęśliwego Człowieka, kobiet w ramach Klubu Kobiety Świat, miłośników podróży w ramach Klubu Podróżnika, zbiórki środków dla Wielkiej Orkiestry Świątecznej Pomocy, Gminny Przegląd Piosenki Patriotycznej, wernisaż fotograficzny i warsztaty „Warmińskie Klimaty 2018”, a także spotkania edukacyjno – integracyjne w plenerze, świetlicach wiejskich, jednostkach wspierających działania GOK, w tym m.in.

- „Akcja Rekreacja” Rada Sołecka Ruś, GOK Stawiguda
- „Słońce dla dwojga” Rada Sołecka Ruś, GOK Stawiguda
- „Jak to z Mikołajem” Rada Sołecka Tomaszkowo, GOK Stawiguda
- „Bawimy się razem zdrowo i radośnie” Rada Sołecka Tomaszkowo, GOK Stawiguda,
- „Święto kartofla” Rada Sołecka Tomaszkowo, GOK Stawiguda,
- „Festyn rodzinny” Sołectwo Gryżliny-Zielonowo, GOK Stawiguda,
- „Festyn parafialny” Sołectwo Dorotowo, GOK Stawiguda,
- „Dni Rodziny” Sołectwo Gągławki, GOK Stawiguda,
- „Bezpiecznie w Pluskach” Sołectwo Pluski, GOK Stawiguda,
- „Dni Rodziny” Sołectwo Miodówko, GOK Stawiguda,
- „Razem jest weselej” Koło Gospodyń Wiejskich w Gryżlinach, GOK Stawiguda,
- „Akcja Integracja – cykl spotkań integracyjnych dla mieszkańców” Gmina Stawiguda, GOK, GOPS Stawiguda, Rady Sołeckie, Koła Gospodyń Wiejskich (warsztaty robienia wianków, ozdób świątecznych, ikon, kiełbasy, ozdabianie pierniczków, warsztaty kulinarne – jesiotr, itp.)
- Przegląd Rodzinny - „Rodzina Artystycznie Zakręcona”, GOK Stawiguda,
- „Wieczór Warmiński” Rada Sołecka Ruś, Koło Gospodyń Wiejskich „Baby Ruśkie”, GOK Stawiguda,
- Obchody Dnia Kobiet w ZSP w Stawigudzie, GOK Stawiguda,

jak również koordynował i współtworzył wiele innych projektów – wycieczek, koncertów, wernisaży i warsztatów artystycznych i świątecznych, uroczystości, występów, organizację ferii i wakacji dla najmłodszych, oraz wiele innych przedsięwzięć kulturalnych.

W 2018 r. podpisano umowę na Rozbudowę Gminnego Ośrodka Kultury w Stawigudzie w ramach RPO WM 2014–2020, oś priorytetowa 6 Kultura i dziedzictwo, Działanie 6.1 Infrastruktura kultury. Budynek GOK wraz z remizą Ochotniczej Straży Pożarnej zostanie rozbudowany o dwa dwukondygnacyjne skrzydła: północne i południowo–zachodnie. Wzdłuż wschodniej ściany istniejącego budynku zostanie dobudowane parterowe pomieszczenie ekspozycyjne. W budynku będą dwie strefy pożarowe z salą widowiskowo– konferencyjną.

## 2) Biblioteka publiczna w Stawigudzie, filie wiejskie

Prawie cały księgozbiór (biblioteki głównej i filii) został skatalogowany i jest dostępny w Internecie dzięki programowi bibliotecznemu MAK+. Czytelnicy mają dostęp do katalogu zbiorów online.

Biblioteka prowadziła w 2018 r. stałe działania promujące czytelnictwo: lekcje biblioteczne dla uczniów szkoły podstawowej (64 osoby), wycieczki przedszkolaków do biblioteki (22 dzieci), warsztaty rękodzieła dla dzieci i ich rodziców (15 osób). Filia w Bartągu przeprowadziła konkurs recytatorski dla dzieci z udziałem olsztyńskiej poetki Agaty Grzegorzczuk-Wosiek (110 uczestników).

Biblioteka i jej działania promowane są obecnością w sieci internetowej, wykazuje aktywność na portalu społecznościowym facebook.

### Wypożyczenia:

- BPG Stawiguda – wypożyczono **9399 egz. zbiorów**, w tym
  - 5515 literatury pięknej dla dorosłych
  - 2119 literatury pięknej dla dzieci
  - 921 literatury popularno-naukowej
  - 717 czasopism
  - oraz 127 zbiorów audiowizualnych

Zarejestrowano **561 czytelników**.

Bibliotekę odwiedziło **5466** czytelników, w tym w czytelni 292, którym udostępniono na miejscu 31 książek i 6 czasopism. Z darmowego dostępu do Internetu skorzystało 263 osób.

Biblioteka posiada zasób **18082** woluminów.

- Filia w Bartągu – wypożyczono **7637 egz. zbiorów**, w tym
  - 3154 literatury pięknej dla dorosłych

- 2900 literatury pięknej dla dzieci
- 700 literatury popularno-naukowej
- 883 czasopism

Zarejestrowano **359 czytelników**.

Filię odwiedziło **6518** czytelników, w tym w czytelni 2391, którym udostępniono na miejscu 754 książki i 1910 czasopism. Z dostępu do Internetu skorzystało 626 osób. Udzielono 237 informacji.

Biblioteka posiada zasób **8722** woluminów.

– Filia w Gryźlinach – wypożyczono **2176 egz. zbiorów**, w tym

- 1245 literatury pięknej dla dorosłych
- 610 literatury pięknej dla dzieci
- 23 literatury popularno-naukowej
- oraz 298 czasopism

Zarejestrowano **141 czytelników**.

Filię odwiedziło 2359 czytelników, w tym w czytelni 963, którym udostępniono na miejscu 343 książki i 274 czasopism. Z dostępu do Internetu skorzystało 558 osób. Udzielono 374 informacji.

Biblioteka posiada zasób **7192** woluminów.

**Zakup książek:**

Ogólnie zakupiono **1077** woluminów

- BPG Stawiguda – 566 książek
- Filia Bartąg – 337 książek
- Filia Gryźliny – 174 książki

Liczba zbiorów bibliotecznych w przeliczeniu na 1000 mieszkańców wyniosła w 2018 r. - **3454**.

Od października 2017 r. biblioteka wykupiła abonament na licencję programu bibliotecznego MAK+. Do wprowadzenia do systemu pozostało około 35 % księgozbiorów biblioteki gminnej i jej filii. System ten pozwoli czytelnikom na zamawianie, rezerwowanie oraz śledzenie terminów zwrotu książek online. Jedynym mankamentem działalności Biblioteki w Stawigudzie jest brak miejsca na nowe zbiory, Biblioteka potrzebuje większego lokalu, ponieważ wielokrotnie zmuszona jest do pozbywania się mało czytanych książek, aby zrobić miejsce na nowości.

### 3) Ochrona dziedzictwa kulturowego gminy Stawiguda

Na terenie gminy Stawiguda znajduje się **37 obiektów zabytkowych** objętych ochroną prawną wynikającą z ujęcia ich w rejestrze zabytków województwa warmińsko-mazurskiego.

Gminna ewidencja zabytków gminy Stawiguda, poza zabytkami wpisanymi do rejestru zabytków, obejmuje także obiekty nierejestrowe. W przewadze są to zabytki budownictwa murowanego w typie wiejskim (budynki mieszkalne), obiekty sakralne oraz cmentarze.

Na terenie gminy Stawiguda odkrytych zostało dotychczas **179 stanowisk archeologicznych**, których wykaz wraz z lokalizacjami zawarty został w gminnej ewidencji zabytków. Przeważają wśród nich stanowiska archeologiczne datowane na epokę kamienia oraz czasy średniowiecza i wczesnohistoryczne.

**W 2018 r. nie były prowadzone szczególne działania w kierunku ochrony zabytków.**

## F. Turystyka, sport i rekreacja

### STRESZCZENIE

- Turystyka w gminie Stawiguda jest jedną z wiodących i dynamicznie rozwijających się sektorów gospodarki
- Baza noclegowa na terenie gminy to:
  - liczba obiektów hotelowych: **5**
  - liczba ośrodków wypoczynkowych: **6**
  - liczba gospodarstw agroturystycznych: **14**
  - inne: **1**
- Funkcjonują **3 szlaki** turystyczne rowerowe o łącznej długości **77,7 km**
- Gminna infrastruktura sportowa to:
  - stadion sportowy w Stawigudzie
  - boisko sportowe w Gryźlinach;
  - boisko sportowe w Gągławkach;
  - boisko sportowe na Jarotach
- Na terenie gminy działa Gminny Klub Sportowy GKS „STAWIGUDA”.
- W roku 2018 Gminny Ośrodek Kultury w Stawigudzie zaproponował w ramach akcji pn. RekreAKCJA około **41** różnych aktywności, w których wzięło udział około **1100** osób. Dotyczyły one w szczególności fitnessu, plenerów fotograficznych, treningu funkcjonalnego, spotkań klubu podróżnika, wycieczek, rajdów rowerowych oraz spływów kajakowych.

Obszar gminy to teren o dużym potencjale turystycznym. Wybitne uwarunkowania przyrodnicze i krajobrazowe a także położenie w strefie oddziaływania Olsztyna tworzą sprzyjający klimat dla rozwoju bazy turystyczno-wypoczynkowej, sportu i rekreacji. Turystyka w gminie Stawiguda jest jedną z wiodących i dynamicznie rozwijających się sektorów gospodarki. Napędza przedsiębiorczość, przyczynia się do napływu nowych inwestycji oraz generuje nowe miejsca pracy, stanowiąc istotne wsparcie dla rozwoju lokalnego handlu i usług.

Działania Gminy w zakresie turystyki, sportu i rekreacji dotyczyły w szczególności:

- zagospodarowania terenów i budowy obiektów rekreacyjnych:
  - projekt: „Budowa pomostów na terenie Gminy”,
  - zagospodarowanie przestrzeni publicznej w m. Stawiguda, Majdy, wykonanie tablic informacyjnych o historii wsi Majdy i Kręsk oraz regionu Warmii
- rozwój różnych form turystyki w tym turystyki kwalifikowanej
  - popularyzacja walorów turystycznych i krajobrazowych gminy Stawiguda wśród mieszkańców i turystów;
  - wspieranie klubów sportowych;
  - rozwój turystyki rowerowej (tworzenie tras rowerowych w ramach „Poprawa ekomobilności na terenie gminy Stawiguda”, zakup wiat rowerowych)

### 1) Turystyka

– Znajdująca się w gminie baza noclegowa to wyłącznie obiekty prywatne, tj.:

liczba obiektów hotelowych: **5**

- P.P.H.U "SAK" Sławomir Krasuski (Bartąg)
- Zajazd "U Leszka", Cecylia Panasiewicz (Bartąg)
- Termy Medical WARMIA PARK (Pluski)
- "Hotel Jabłoński" (Dorotowo)
- Hotel - Galery 69 (Dorotowo)

liczba ośrodków wypoczynkowych: **6**

- Centrum Obsługi Administracji Rządowej Kompleks Recepcyjno-Wypoczynkowy Łańsk
- Archidiecezjalny Ośrodek Charytatywny CARITAS Archidiecezji Warmińskiej w Rybakach
- Poligon Szkoleniowy w Kręsku Ośrodek szkoleniowy w Pionkach KW PSP Warszawa
- Ośrodek szkoleniowo-wypoczynkowy PCK Kręsk
- Wulpink Pensjonat & Restauracja (Majdy)
- Zakątek Świerkowy (Stawiguda),

liczba gospodarstw agroturystycznych: **14**

- Gospodarstwo Agroturystyczne Łucja Kartasińska (Bartąg)
- Gospodarstwo Agroturystyczne „W Lesie” Janusz Malkowski (Bartąg)
- Gospodarstwo Agroturystyczne "Sielawka" (Dorotowo)
- Jadwiga Szaranowska "HERTA" (Dorotowo)
- Gospodarstwo Agroturystyczne Władysław i Zofia Traskowscy (Dorotowo)
- Gospodarstwo Agroturystyczne Sebastian Florek (Dorotowo)
- Gospodarstwo Agroturystyczne Tomasz Florek (Dorotowo)
- Gospodarstwo Agroturystyczne Anna Filipiak (Dorotowo)
- Zajazd Gryźliński (Gryżliny)
- Świerkowy Zakątek (Gryżliny)
- Gospodarstwo Agroturystyczne Halina i Ryszard Łakomiec (Pluski)
- Gospodarstwo Agroturystyczne Różana Polana Piotr Różański (Pluski)
- Danuta i Roman Kocięccy (Stawiguda)
- Gospodarstwo Agroturystyczne "Pod Dębem" Jerzy i Dorota Moryc (Majdy)

Inne ważne obiekty:

- dom klubowy Mazury Golf & Country Club z polami golfowymi w Naterkach

– szlaki turystyczne rowerowe **3 szlaki** o łącznej długości **77,7 km**:

- Szlak niebieski - pętla wokół jeziora Plusznego, długość - 35,5 km;
- Szlak zielony - Lasy Łańskie, jezioro Łańskie, długość – 28,0 km;
- Szlak czerwony - rzeka Pasłęka, rezerwat bobrów, długość – 34,2 km

## 2) Sport

Gminna infrastruktura sportowa to:

- stadion sportowy w Stawigudzie (pojemność - 300 miejsc , oświetlenie - brak , boisko - 104 m x 72 m);
- boisko w Gryżlinach;
- boisko sportowe w Gągławkach;
- boisko na Jarotach

W 2018 r. przeprowadzono modernizację boiska w Stawigudzie. Na terenie gminy działa Gminny Klub Sportowy GKS „STAWIGUDA”.

Osiągnięcia:

- 2017/18 - Klasa okręgowa 2017/2018, grupa: warmińsko-mazurska II
- 2017/18 - Puchar Polski 2017/2018, grupa: Warmińsko-Mazurski ZPN
- 2018/19 - Klasa okręgowa 2018/2019, grupa: warmińsko-mazurska II
- 2018/19 - Puchar Polski 2018/2019, grupa: Warmińsko-Mazurski ZPN

## 3) Rekreacja

W roku 2018 Gminny Ośrodek Kultury w Stawigudzie zaproponował w ramach akcji pn. RekreAKCJA około **41** różnych aktywności, w których wzięło udział około **1100** osób. Dotyczyły one w szczególności fitnessu, plenerów fotograficznych, treningu funkcjonalnego, spotkań klubu podróżnika, wycieczek, rajdów rowerowych oraz spływów kajakowych.

Dalsze informacje w zakresie imprez organizowanych na terenie gm. Stawiguda zawarto w rozdz.: „E” i „N”.

## G. Gospodarka komunalna

### Gospodarka wodociągowa.

- Gmina Stawiguda zwodociągowana jest w **99,9%** (sieć gminna). Woda dostarczana była z sieci gminnej ok. 66%, sieć PWiK w Olsztynie ok. 30% i z sieć gm. Gietrzwałd ok. 4%
- Długość gminnej sieci wodociągowej wynosi: **171 km**, w 2018 wybudowano **1,7 km**
- W 2018 r. wydano ogółem **181** warunków na przyłączenie nowych obiektów do urządzeń wodociągowych, w tym 43 do PWiK . Dokonano **82** czynności związanych z odbiorem przyłączy wodociągowych oraz zawarciem umów na dostawę wody.
- W granicach gminy zlokalizowanych jest **8** stacji uzdatniania wody i hydroforni. Najwięcej wody ujmowane jest w SUW Tomaszkowo i Stawiguda.
- Ogółem pobrano ok **439 tys.** m<sup>3</sup> wody z ujęć własnych oraz zakupiono z Gminy Olsztyn oraz Gminy Gietrzwałd ok **135 tys.** m<sup>3</sup> wody. Całkowita sprzedaż wody wyniosła ok **436 tys.** m<sup>3</sup> wody. Do celów technologicznych wykorzystano **138 tys.** m<sup>3</sup> wody (tj. ok. **24%** pobranej i zakupionej wody).

### Gospodarka kanalizacyjna

- Gmina Stawiguda skanalizowana jest w **95,2%** (sieć gminna). Ścieki odprowadzane są do sieci gminnej (aglomeracja Stawiguda i poza nią: Bartążek, Gałtawki) – ok. **63%**, do sieć PWiK w Olsztynie ok. **32%** i do sieć gm. Gietrzwałd ok. **5%**
- Długość gminnej sieci wodociągowej to **138,35 km**, w tym w roku 2018 wybudowano **2,05 km**
- W 2018 r. wydano ogółem **110** warunków na przyłączenie nowych obiektów do urządzeń kanalizacyjnych. Dokonano **110** czynności związanych z odbiorem przyłączy kanalizacyjnych oraz zawarciem umów na odbiór ścieków.
- W granicach gminy zlokalizowane są **3** oczyszczalnie ścieków (w Stawigudzie, Gryżlinach i Bartążku), **15** węzłowych przepompowni ścieków oraz **50** przepompowni przydomowych. Zdecydowanie najwięcej ścieków dopływa do OŚ w Stawigudzie. Oczyszczalnia jest w trakcie modernizacji.
- Ogółem do oczyszczalni gminnych dopłynęło ok. **354 tyś** m<sup>3</sup> ścieków w tym odebranych ok **258 tyś** m<sup>3</sup> (ok. 96 tyś m<sup>3</sup> tj. **27%** nieewidencjonowanych). Do systemu Gminy Olsztyn dostarczono ok. **131 tyś** m<sup>3</sup> oraz Gminy Gietrzwałd ok. **20 tyś** m<sup>3</sup>.

### Gospodarka odpadami

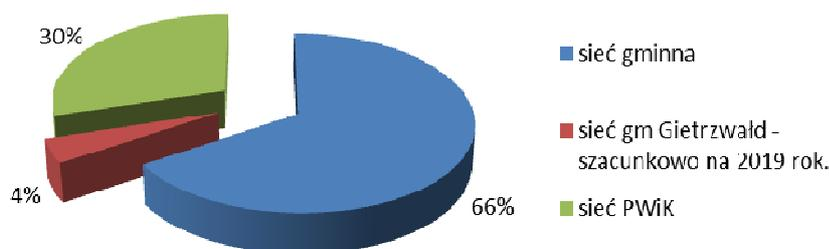
- Na terenie gminy Stawiguda w 2018 roku obowiązywał system segregacji oparty o trzy frakcje odpadów: papier, szkło, odpady z tworzyw sztucznych, ponadto prowadzony był selektywny odbiór: popiołu z gospodarstw domowych i odpadów zielonych ulegających biodegradacji;
- W Punkcie Selektywnej Zbiórki Odpadów Komunalnych (PSZOK) zebrano **95,188 Mg** odpadów komunalnych.
- łączna masa odebranych odpadów komunalnych z wyłączeniem odpadów budowlanych i rozbiórkowych – **2 909,702 Mg**.
- Wśród wszystkich odpadów komunalnych odebranych z obszaru gminy Stawiguda największą część stanowiły niesegregowane (zmieszane) odpady komunalne ok. 80%.
- W 2018 roku Gmina Stawiguda osiągnęła wymagane wskaźniki, tj.:
- poziom recyklingu i przygotowania do ponownego użycia papieru, metali, tworzyw sztucznych i szkła oraz poziom ograniczenia masy odpadów komunalnych ulegających biodegradacji przekazywanych do składowania, które kształtowały się następująco:
  - Poziom recyklingu i przygotowania do ponownego użycia papieru, metali, tworzyw sztucznych i szkła: **44,37 %** (dopuszczalny minimalny poziom 30%)
  - Poziom ograniczenia masy odpadów komunalnych ulegających biodegradacji przekazywanych do składowania: **8,08 %** (dopuszczalny maksymalny poziom 40%)
- W 2018 r., ze względu na brak dofinansowania ze środków zewnętrznych nie była prowadzona akcja utylizacji azbestu.

Zbiorowe zaopatrzenie w wodę i odprowadzenie ścieków, jest zadaniem własnym gminy. Nadzór nad prawidłowym działaniem infrastruktury wodociągowo-kanalizacyjnej, ochrona ujęć wody przed skażeniem, koordynacja rozwoju infrastruktury, wydawanie warunków oraz odbiory przyłączy, nadzór na prawidłowym funkcjonowaniu ujęć wody i oczyszczalni ścieków, a także analizowanie kosztów gospodarki wodno-ściekowej należy do zadań REFERATU GOSPODARKI KOMUNALNEJ. Pobieraniem opłat zajmuje się REFERAT PODATKÓW I OPŁAT.

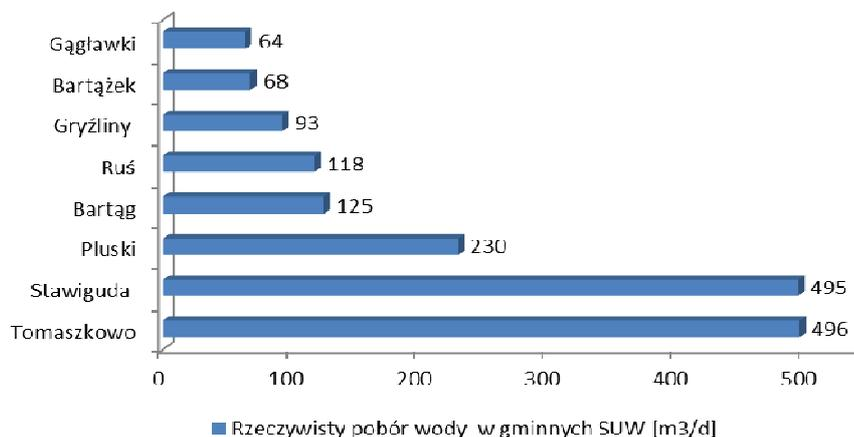
Gospodarka odpadami realizowana jest przez podmiot zewnętrzny wybrany w drodze postępowania przetargowego. W 2018 r. odbiorem i transportem odpadów komunalnych od właścicieli nieruchomości zamieszkałych i niezamieszkałych oraz nieruchomości wykorzystywanych na cele rekreacyjno-wypoczynkowe na terenie Gminy Stawiguda zajmowała się firma REMONDIS OLSZTYN Spółka z ograniczoną odpowiedzialnością Sp. K. z siedzibą w Olsztynie 10-522 ul. Partyzantów 3. Reklamacje związane z odbiorem odpadów zgłaszane są do REFERATU GOSPODARKI KOMUNALNEJ, naliczaniem i poborem opłat zajmuje się REFERAT PODATKÓW I OPŁAT.

## 1) Gospodarka wodociągowa.

- Gmina Stawiguda wodociągowana jest w **99,9%** (sieć gminna). Woda dostarczana jest:
  - ok. 66% z sieci gminnej (m. Stawiguda, Wymój, Miodówko, Gryźliny, Zielonowo, Pluski, Ruś, Gąglawki, Tomaszkowo, Dorotowo, Majdy, częściowo Kręsk i Bartąg
  - ok. 30% z sieci PWiK w Olsztynie % sieć (Jaroty, większość m. Bartąg)
  - ok. 4% z sieci gm. Giętrzewałd (część m. Kręsk na granicy z gm. Giętrzewałd)



- Sieć wodociągowa nie obejmuje ok. **0,01%** gminy tj. zabudowy kolonijnej miejscowości Wymój i Zezuj. Doprowadzenie wody do zabudowy kolonijnej jest ekonomicznie nieopłacalne i jednocześnie nieracjonalne z punktu widzenia higienicznego (skażenie wody zalegającej w sieci z uwagi na niewielki rozbiór).
- W m. Rybaki – brak urzędów gminnych. Funkcjonuje sieć należąca do Skarbu Państwa.
- Długość gminnej sieci wodociągowej wynosi 171 km, w tym w roku 2018 wybudowano 1,7 km
- Na dzień 31 grudnia 2018 r. liczba przyłączy wynosiła 4750, w tym:
  - 2900 przyłączy do wodociągu i kanalizacji
  - 1850 przyłączy wyłącznie do wodociągu
- W 2018 r. wydano ogółem 181 warunków na przyłączenie nowych obiektów do urządzeń wodociągowych, w tym 43 do PWiK. Dokonano 82 czynności związanych z odbiorem przyłączy wodociągowych oraz zawarciem umów na dostawę wody.
- W granicach gminy zlokalizowanych jest 8 stacji uzdatniania wody i hydroforni, w miejscowościach:



**STAWIGUDA:** stacja wybudowana w latach siedemdziesiątych, wymaga budowy zbiorników retencyjnych. Obsługuje: Stawigudę, Wymój, Miodówko

- ilość studni 2 szt. (wykorzystują wody poziomu 29,4 i 34 m);
- wydajność łączna ujęcia 650 m<sup>3</sup>/d;
- bez uzdatniania – spełnia wymagane normy bez konieczności uzdatniania;
- wielkość rzeczywistego poboru wody – 495 m<sup>3</sup>/d, możliwa rezerwa -po wybudowaniu zbiornika retencyjnego

**GRYŻLINY:** stacja wybudowana w latach siedemdziesiątych. Obsługuje: Gryżliny, Zielonowo.

- ilość studni 2 szt. (wykorzystują wody poziomu 65 i 64,4 m);
- wydajność łączna ujęcia 64 m<sup>3</sup>/d;
- uzdatnianie jednostopniowe;
- wielkość rzeczywistego poboru wody – 93m<sup>3</sup>/d,

**PLUSKI:** stacja wybudowana w 1995 r. Obsługuje m. Pluski.

- ilość studni 2 szt. (wykorzystują wody poziomu 60 i 121m);
- wydajność łączna ujęcia 230 m<sup>3</sup>/d;
- technologia uzdatniania wody: odżelaziacze i odmanganiacze
- wielkość rzeczywistego poboru wody 80m<sup>3</sup>/d, istnieje rezerwa jaka ok. 100 m<sup>3</sup>/d,

**BARTĄG:** stacja wybudowana w 2005 r. wymaga budowy zbiornika retencyjnego. Obsługuje: cz. m. Bartąg większość z wodociągu PWiK w Olsztynie

- ilość studni 2 szt. (wykorzystują wody poziomu 94 i 95m);
- wydajność łączna ujęcia 716 m<sup>3</sup>/d;
- technologia uzdatniania wody: odżelaziacze i odmanganiacze
- wielkość rzeczywistego poboru wody 125 m<sup>3</sup>/d, istnieje duża rezerwa, ale zachodzi konieczność budowy zbiorników retencyjnych

**RUŚ:** stacja wybudowana w 1980 r., wymaga budowy całego systemu technologicznego ze zbiornikiem retencyjnym (jest dokumentacja). Obsługuje m. Ruś

- ilość studni 2 szt. (wykorzystują wody poziomu 51 i 52 m);
- wydajność łączna ujęcia 118 m<sup>3</sup>/d;
- technologia uzdatniania wody: odżelaziacze i odmanganiacze
- wielkość rzeczywistego poboru wody 43m<sup>3</sup>/d, możliwa rezerwa tylko po rozbudowie stacji;

**GĄGŁAWKI:** stacja wybudowana w latach siedemdziesiątych, wymaga modernizacji i zakresie wymiany technologii uzdatniania wody. Obsługuje m. Gągławki

- ilość studni 2 szt. (wykorzystują wody poziomu 46 i 47m);
- wydajność łączna ujęcia 64 m<sup>3</sup>/d;
- technologia uzdatniania wody: odżelaziacze i odmanganiacze
- wielkość rzeczywistego poboru wody to 8m<sup>3</sup>/d, istnieje rezerwa do granicznej wartości wydanego pozwolenia poboru wody i po wymianie technologii uzdatniania

**TOMASZKOWO:** stacja wybudowana w lata siedemdziesiątych wymaga modernizacji i w zakresie budowy ujęcia wodnego dwa stare odwierty ze złą jakością wody oraz w samej stacji budowa drugiego ciągu technologicznego (jest dokumentacja). Obsługuje: Tomaszkowo, Dorotowo, Kręsk, Majdy (możliwa sieć pierścieniowa z Bartąg) Część m. Kręsk na granicy z gm. Gietrzwałd obsługiwana jest przez gm. Gietrzwałd.

- ilość studni 3 szt. (wykorzystują wody poziomu 83, 36, 36,5m);
- wydajność łączna ujęcia 496 m<sup>3</sup>/d;
- technologia uzdatniania wody: odżelaziacze i odmanganiacze
- wielkość rzeczywistego poboru wody 353 m<sup>3</sup>/d, czy istnieje rezerwa jaka (niewielka; po modernizacji w zakresie jak wyżej),

**BARTĄŻEK** - stacja wybudowana w 1976 r. stacja na potrzeby miejscowości Bartązek zasoby i urządzenia wystarczające dla miejscowości bez rozbudowy sieci. Obsługuje m. Bartązek

- ilość studni 2 szt. (wykorzystują wody poziomu 58 i 58m);
- wydajność łączna ujęcia 68 m<sup>3</sup>/d;
- technologia uzdatniania wody: odżelaziacze i odmanganiacze;
- wielkość rzeczywistego poboru wody 45m<sup>3</sup>/d, rezerwa do granicznej wartości.

## Rozbiór wody w 2018 r.

Grupa	Opis	cena	Ilość m3/rok
<b>Grupa 1</b>	– odbiorcy wody z ujęć gminnych, rozliczający się na podstawie wskazań wodomierza	3,90	244 985,00
<b>Grupa 2</b>	– odbiorcy wody zakupionej od gm. Gietrzwałd, rozliczający się na podstawie wskazań wodomierza (cz. m. Kręsk)	4,04	Rozliczenie w 2019
<b>Grupa 3</b>	– odbiorcy wody zakupionej od Gm. Miasto Olsztyn (PWiK Sp. z o.o. w Olsztynie), rozliczający się na podstawie wskazań wodomierza (Jaroty i cz. m. Bartąg)	3,99	135 224,00
<b>Grupa 4</b>	– odbiorcy wody pobieranej bezpowrotnie np. do podlewania, rozliczający się na podstawie wskazań podlicznika	5,00	50 467,00
<b>Grupa 5</b>	– odbiorcy wody z ujęć gminnych, rozliczający się w oparciu o przeciętne normy zużycia wody	3,90	5066,00
<b>RAZEM</b>			<b>435 742</b>

Ogółem pobrano ok 439 tys. m<sup>3</sup> wody z ujęć własnych oraz zakupiono z Gminy Olsztyn oraz Gminy Gietrzwałd ok 135 tys. m<sup>3</sup> wody. Całkowita sprzedaż wody wyniosła ok 436 tys. m<sup>3</sup> wody. Do celów technologicznych wykorzystano 138 tys. m<sup>3</sup> wody.

### W roku 2018:

- zamontowano lampy UV na Stacjach w Bartążku, Gągławkach, Pluskach, Rusi i Gryźlinach w celu eliminacji zagrożeń związanych z zakażeniem wodociągu publicznego bakteriami grupy coli oraz mikroorganizmami;
- usunięto 16 awarii sieci wodociągowej;
- wymieniono 5 szt. niesprawnych hydrantów, na bieżąco wymieniano także uszkodzone wodomierze oraz zasuwę;
- wystąpiło przekroczenie ogólnej liczby mikroorganizmów w sieci wodociągowej w miejscowości Ruś – zastosowano chlorowanie i płukanie;
- prowadzono badania jakości wody, bieżące prace konserwacyjne i naprawy;
- wykonano stację podnoszenia ciśnienia na wodociągu gminnym w miejscowości Bartąg;
- prowadzono budowę i rozbudowę sieci wodno-kanalizacyjnej w miejscowości Kręsk, Gągławki, oraz w ulic Jarzębinowej w Stawigudzie;
- 18 grudnia 2018 r, podpisano umowę z wykonawcą na wdrożenie telemetrii i inteligentnych e-usług dla mieszkańców gminy.

## 2) Gospodarka kanalizacyjna

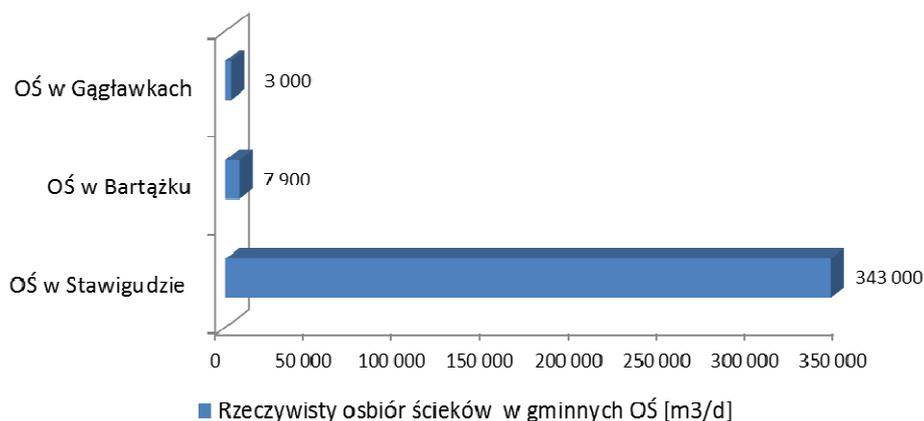
- Gmina Stawiguda skanalizowana jest w **95,2%** (sieć gminna), tj.:
  - Stawiguda, Gryźliny, Zielonowo, Miodówko, Kręsk, Pluski, Wymój, Rybaki, Majdy, Tomaszkowo, Dorotowo - **aglomeracja Stawiguda**<sup>1</sup> z oczyszczalnią ścieków w Stawigudzie
  - Bartąg, Ruś, Jaroty - **aglomeracja Olsztyn**<sup>2</sup> z oczyszczalnią ścieków w Olsztynie ścieki odprowadzane są poprzez gminny system kanalizacyjny.
  - Bartążek z gminną oczyszczalnią ścieków w Bartążku
  - Gągławki z gminną oczyszczalnią ścieków w Gągławkach
- Ścieki odprowadzane są :
  - ok. 63% do sieci gminnych
  - ok. 32% do sieci PWiK w Olsztynie

<sup>1</sup> uchwała nr XX/474/16 Sejmiku Województwa Warmińsko-Mazurskiego z dnia 27 września 2016 r.

zmieniająca uchwałę Nr XIII/328/15 Sejmiku Województwa Warmińsko-Mazurskiego z dnia 30 grudnia 2015 r. w sprawie wyznaczenia aglomeracji Stawiguda oraz likwidacji dotychczasowej aglomeracji Stawiguda oraz uchwały nr XIII/328/15 Sejmiku Województwa Warmińsko-Mazurskiego z dnia 30 grudnia 2015 r. w sprawie wyznaczenia aglomeracji Stawiguda oraz likwidacji dotychczasowej aglomeracji Stawiguda.

<sup>2</sup> uchwałą nr XX/472/16 Sejmiku Województwa Warmińsko-Mazurskiego z dnia 27 września 2016 r. zmieniająca uchwałę Nr III/73/14 Sejmiku Województwa Warmińsko-Mazurskiego z dnia 30 grudnia 2014 r. w sprawie wyznaczenia aglomeracji Olsztyn oraz likwidacji dotychczasowej aglomeracji Olsztyn

- ok. 5% do sieci gm. Gietrzwałd
- Sieć kanalizacyjna nie obejmuje ok. **4,8%** gminy tj. zabudowy kolonijnej miejscowości Wymój i Zezuj.
- Długość gminnej sieci wodociągowej wynosi 138,35 km, w tym w roku 2018 wybudowano 2,05 km
- Na dzień 31 grudnia 2018 r. liczba przyłączy wynosiła 3055, w tym:
  - 2900 przyłączy do wodociągu i kanalizacji
  - 155 przyłączy wyłącznie do kanalizacji
- W 2018 r. wydano ogółem 110 warunków na przyłączenie nowych obiektów do urządzeń kanalizacyjnych. Dokonano 110 czynności związanych z odbiorem przyłączy kanalizacyjnych oraz zawarciem umów na odbiór ścieków.
- W granicach gminy zlokalizowane są 3 oczyszczalnie ścieków tj.:



#### – **Gminna Zbiorcza Oczyszczalnia Ścieków w Stawigudzie**

Oczyszczalnia przyjęła 343 tys. m<sup>3</sup> ścieków surowych, które po odprowadzono do odbiornika spełniając wymogi pozwolenia wodnoprawnego. Odpady powstałe w procesie technologicznym po wykonaniu niezbędnych badań przekazywano zewnętrznej firmie w celu ich przetworzenia zgodnie z Ustawą z dnia 14 grudnia 2012 r. o odpadach z póź. zm.

W 2018 r. rozpoczęto modernizację oczyszczalni. Planowana jest budowa nowej części ściekowej i rozbudowa części osadowej, zastosowanie bardziej wydajnej i energooszczędnej technologii oczyszczania ścieków, rozbudowa węzła gospodarki osadowej pod docelową ilość powstających osadów, wyposażenie obiektów oczyszczalni pod kątem nowego układu technologicznego, wprowadzenie na oczyszczalni układów nowoczesnej automatyki, pomiarów i sterowania i in.. Modernizacja istniejącej oczyszczalni mechaniczno-biologicznej spowoduje dwukrotne zwiększenie przepustowości z obecnej ok. 800 m<sup>3</sup>/d do 1500 m<sup>3</sup>/d, tym samym zabezpieczy docelowe potrzeby gminy w zakresie ilości oczyszczanych ścieków, a także poprawi efektywność oczyszczania (tj. spełnienie wymogów i założeń wynikających z prawa ochrony środowiska, dyrektyw unijnych i zapisów AKPOŚK 2017).

Planowane zakończenie modernizacji oczyszczalni IV kw. 2020r.

Oczyszczalnia obsługuje aglomerację Stawiguda o równoważnej liczbie mieszkańców 6841.

#### – **Gminna Oczyszczalnia Ścieków w Bartążku**

- oczyszczalnia wybudowana w 1994 r. dokonano modernizacja systemu napowietrzania;

- technologia oczyszczalnia ścieków – stawy ściekowe;

- oczyszczalnia przejęła 7,9 tys. m<sup>3</sup> ścieków ( istnieje rezerwa przepustowości około 50%) spełnia wymogi pozwolenia wodnoprawnego w zakresie ilości i skuteczności oczyszczania.

#### – **Gminna Oczyszczalnia Ścieków w Gągławkach**

- oczyszczalnia wybudowana w - rozbudowa i modernizacja w 2013r. r. i przejęta przez Gminę Stawiguda nie wymaga rozbudowy ani modernizacji.

- technologia oczyszczalnia ścieków – oczyszczalnia biologiczna-osadnik Imhoffa i złoża zraszane

- oczyszczalnia przejęła 3,0 tys. m<sup>3</sup> ścieków ( istnieje rezerwa przepustowości - około 60%) spełniając wymogi pozwolenia wodnoprawnego w zakresie ilości i skuteczności oczyszczania.

### Przepompownie ścieków:

- zbiorcze: węzłowe 15 szt.
- indywidualne (lokalne, przydomowe) – 50 szt.

Przepompownie zbiorcze posiadają system monitorowania pracy, wszelkie usterki i awarie usuwane są na bieżąco. Na bieżąco dokonywane są mycia i czyszczenia przepompowni oraz sieci kanalizacyjnych.

### Odbiór ścieków w 2018r.

Grupa	Opis	cena	Ilość m3/rok
<b>Grupa 1</b>	– dostawcy ścieków do gminnych oczyszczalni, rozliczający się na podstawie wskazań wodomierza	5,95	233 234,54
<b>Grupa 2</b>	– dostawcy ścieków do gm. Gietrzwałd, rozliczający się na podstawie wskazań wodomierza (cz. m. Kręsk)	7,37	19 526,00
<b>Grupa 3</b>	– dostawcy ścieków do Gm. Miasto Olsztyn (PWiK Sp. z o.o. w Olsztynie), rozliczający się na podstawie wskazań wodomierza (Jaroty i cz. m. Bartąg)	5,96	131 355
<b>Grupa 4</b>	– dostawcy ścieków do gminnych oczyszczalni, którzy posiadają własną przepompownię ścieków rozliczający się na podstawie wskazań wodomierza	5,70	15 882,05
<b>Grupa 5</b>	– dostawcy ścieków do gminnych oczyszczalni, rozliczający się w oparciu o przeciętne normy zużycia wody	5,95	8 957,42
<b>Grupa 6</b>	– dostawcy ścieków do gminnych oczyszczalni, którzy posiadają własną przepompownię ścieków rozliczający się w oparciu o przeciętne normy zużycia wody	5,70	252,00
<b>RAZEM</b>			<b>409 207</b>

Ogółem odebrano ok. 409 tyś m3 ścieków. Do oczyszczalni gminnych dołączyło ok. 354 tyś m3 ścieków w tym odebranych ok 258 tyś m3 (ok. 96 tyś m3 tj. 27% nieewidencjonowanych). Do systemu Gminy Olsztyn dostarczono ok. 131 tyś m3 oraz Gminy Gietrzwałd ok. 20 tyś m3.

### W roku 2018:

- zmodernizowano prasę do odwadniania osadu ściekowego wraz ze sterowaniem - na oczyszczalni ścieków w Stawigudzie;
- na oczyszczalniach wykonano bieżące prace utrzymaniowe, konserwacyjne i naprawcze urządzeń;
- usunięto 144 awarii sieci kanalizacyjnej. Na bieżąco wykonywano płużkanie sieci, co pozwoliło na utrzymanie jej sprawności.
- niezbędny jest: zakup specjalistycznego wozu WUKO, wymiana zużytych pomp ściekowych i szaf sterowniczych, objęcie reszty pompowni monitoringiem GSM/GPRS, wygaszenie monitoringu radiowego
- prowadzono budowę i rozbudowę sieci wodno-kanalizacyjnej w miejscowości Kręsk, Gąglawki, budowę sieci wodno-kanalizacyjnej w ulic Jarzębinowej w Stawigudzie, modernizację przyłączy kanalizacji sanitarnej w obrębie Stawigudy;
- wdrażano telemetrię i inteligentne e-usług dla mieszkańców gminy

### 3) Gospodarka odpadami

- Na terenie gminy Stawiguda w 2018 roku obowiązywał system segregacji oparty o trzy frakcje odpadów:
  - Papier, w tym tektura, odpady opakowaniowe z papieru i odpady opakowaniowe z tektury, zbierane w workach koloru niebieskiego oznaczonych napisem „Papier”.
  - Szkło, w tym odpady opakowaniowe ze szkła, zbierane w workach koloru zielonego z napisem „Szkło”.
  - Odpady z tworzyw sztucznych, w tym odpady opakowaniowe z tworzyw sztucznych oraz odpady opakowaniowe wielomateriałowe, odpady z metali, w tym odpady opakowaniowe z metali zbierane w workach koloru żółtego z napisem „Tworzywa sztuczne i metale”.
- Poza w/w frakcjami odpadów prowadzony był selektywny odbiór:
  - Popiołu z gospodarstw domowych.
  - Odpadów zielonych ulegających biodegradacji.
- Dla mieszkańców selektywnie gromadzących odpady umożliwiono nieodpłatne przekazywanie m.in. odpadów wielkogabarytowych i zużytego sprzętu elektronicznego;

- Na terenie Gminy Stawiguda funkcjonuje Punkt Selektywnej Zbiórki Odpadów Komunalnych (PSZOK) zlokalizowany przy ul. Torfowej w miejscowości Stawiguda. W 2018 roku w PSZOK-u zebrano łącznie **95,188 Mg** odpadów komunalnych.
- Na terenie gminy Stawiguda **nie występuje** składowisko odpadów.
- Stawki opłat za gospodarowanie odpadami komunalnymi na terenie Gminy Stawiguda nie uległy zmianie od 2016 roku i wynosiły:
  1. dla nieruchomości zamieszkałych – opłata zależna od liczny osób zamieszkujących:
    - za odpady zbieranie i odbierane nieselektywne – 18,00 zł/osoba/miesiąc
    - za odpady zbieranie i odbierane selektywne – 12,00 zł/osoba/miesiąc
  2. dla nieruchomości na których nie zamieszkują mieszkańcy – opłata miesięczna zależna od wielkości pojemnika:
    - za odpady zbieranie i odbierane nieselektywne:
      - o pojemnik o pojemności 120 l – 50 zł/pojemnik
      - o pojemnik o pojemności 1100 l – 330 zł/pojemnik
      - o pojemnik o pojemności 7000 l – 1600 zł/pojemnik
    - za odpady zbieranie i odbierane selektywne:
      - o pojemnik o pojemności 120 l – 45 zł/pojemnik
      - o pojemnik o pojemności 1100 l – 300 zł/pojemnik
      - o pojemnik o pojemności 7000 l – 1400 zł/pojemnik
  3. dla nieruchomości na których znajdują się domki letniskowe, lub inne nieruchomości wykorzystywane na cele rekreacyjno-wypoczynkowe wykorzystywane jedynie przez część roku – opłata ryczałtowa:
    - za odpady zbieranie i odbierane nieselektywne: 204,00 zł rocznie od jednego domku letniskowego lub od innej nieruchomości wykorzystywanej na cele rekreacyjno-wypoczynkowe,
    - za odpady zbieranie i odbierane selektywne: 144,00 zł rocznie od jednego domku letniskowego lub od innej nieruchomości wykorzystywanej na cele rekreacyjno-wypoczynkowe.
- Łączna masa odebranych odpadów komunalnych z wyłączeniem odpadów budowlanych i rozbiórkowych – **2 909,702 Mg**.
- Wśród wszystkich odpadów komunalnych odebranych z obszaru gminy Stawiguda największą część stanowią niesegregowane (zmieszane) odpady komunalne ok. 80%.
- W 2018 roku Gmina Stawiguda osiągnęła wymagany poziom recyklingu i przygotowania do ponownego użycia papieru, metali, tworzyw sztucznych i szkła oraz poziom ograniczenia masy odpadów komunalnych ulegających biodegradacji przekazywanych do składowania, które kształtowały się następująco:
  - A. Poziom recyklingu i przygotowania do ponownego użycia papieru, metali, tworzyw sztucznych i szkła:  
Poziom wymagany w 2018 r. wynosił – 30 % (*dopuszczalny minimalny poziom*)  
Poziom osiągnięty przez Gminę Stawiguda wyniósł – 44,37 %
  - B. Poziom ograniczenia masy odpadów komunalnych ulegających biodegradacji przekazywanych do składowania  
Poziom wymagany w 2018 r. wynosił – 40 % (*dopuszczalny maksymalny poziom*)  
Poziom osiągnięty przez Gminę Stawiguda wyniósł – 8,08 %
- W 2018 r., ze względu na brak dofinansowania ze środków Narodowego Funduszu Ochrony Środowiska i Gospodarki Wodnej w Warszawie oraz Wojewódzkiego Funduszu Ochrony Środowiska i Gospodarki Wodnej w Olsztynie, na terenie gminy nie była prowadzona akcja utylizacji azbestu.

## H. Transport

### STRESZCZENIE

- Gmina Stawiguda zlokalizowana jest bardzo korzystnie względem nadrzędnego układu drogowego, przebiegają tu przebudowane oraz będące w trakcie budowy:
  - 2 drogi krajowe, w tym węzły drogowe na S51 i obwodnicy Olsztynaa także:
  - 1 droga wojewódzka
  - 7 dróg powiatowychoraz blisko **130 km** dróg gminnych;
- Około **63% dróg** gminnych posiada twardą gruntową, pozostałe **37%** posiada twardą nawierzchnię głównie bitumiczną;
- **Odsetek dróg gminnych, które podniosły swój standard w 2018 r. – 1,23%** (1,6 km)
- Kontynuowano realizację projektu "Poprawa ekomobilności na terenie Gminy Stawiguda" obejmującego rozwój infrastruktury drogowej i rowerowej oraz utworzenie transportu zbiorowego na terenie gminy Stawiguda;
- **Uruchomiono** od 1 września 2018 r. **linię autobusową nr 129** obejmującą miejscowości gminy takie jak: Tomaszkowo, Dorotowo, Stawiguda, Miodówko, Zezuj i Gryżliny na mocy umowy o współpracy w zakresie transportu zbiorowego między gminami Olsztyn i Stawiguda
- **Wybudowano ok. 5,3 km traktów pieszo-rowerowych** na terenie Gminy

#### 1) Komunikacja drogowa

Komunikację drogową na terenie gminy Stawiguda tworzą:

##### 1. Drogi krajowe:

- DK nr 51 Olsztynek – Olsztyn (dwujezdniowa klasy S) – przebudowana w 2018 r.
- obwodnica miasta Olsztyna w ciągu DK nr 16 (na terenie gminy 3,5 km) oraz DK nr 51 (na terenie gminy 7,2 km) – w trakcie budowy.

2. Droga wojewódzka nr 598 Olsztyn – Zgniłocha przebiegająca wzdłuż wschodniej granicy gminy, w kierunku północ – południe. W 2018 roku rozbudowana do parametrów umożliwiających bezpieczne i szybkie połączenie północno-wschodniej części Olsztyna z obwodnicą. Droga klasy „Z” zbiorcza.

3. Drogi powiatowe: komunikują przede wszystkim z drogą krajową nr 51 oraz terenami sąsiadujących gmin:

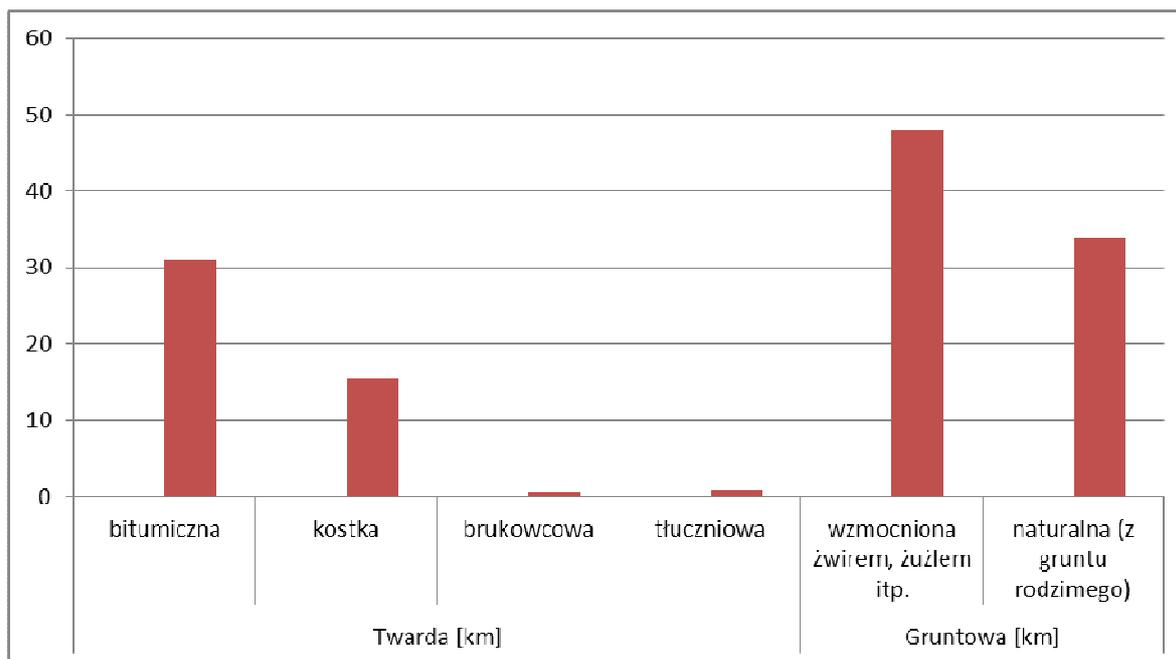
- 1370N granica gminy – Tomaszkowo – droga krajowa nr 51,
- 1372N granica gminy – Bartąg – Ruś – Dorotowo,
- 1441N granica gminy – Wymój – Stawiguda – Pluski,
- 1376N droga krajowa nr 51 – droga powiatowa nr 1372N,
- 1443N droga powiatowa nr 1441N – Nowa Stawiguda – Stawiguda,
- 1374N droga krajowa nr 51 – Bartąg – Bartązek – granica gminy,
- 1439N droga krajowa nr 51 – Bartąg – granica gminy.

##### 4. Drogi gminne

Wykaz stanu dróg gminnych w 2018 r.:

Wyszczególnienie				2017	2018
Twarda [km]	w tym:	ulepszona	bitumiczna	29,917	30,917
			betonowa	0	0
			kostka	14,846	15,446
		nieulepszona	brukowcowa	0,514	0,514
			tłuczniowa	0,868	0,868
<b>Ogółem</b>				<b>46,145</b>	<b>47,745</b>
Gruntowa [km]	w tym:	wzmocniona żwirem, żużlem itp.		49,716	48,116
		naturalna (z gruntu rodzimego)		33,744	33,744
		<b>Ogółem</b>		<b>83,46</b>	<b>81,86</b>
<b>ŁĄCZNIE</b>				<b>129,605</b>	<b>129,605</b>

## Stan dróg gminnych w 2018



### W 2018 r. na drogach gminnych przeprowadzono:

- inwestycje:
- Budowa ulicy Jeziornej w Pluskach – 0,6 km drogi o nawierzchni bitumicznej
- Rozwój infrastruktury drogowej na terenie gminy Stawiguda poprzez budowę drogi gminnej 162048N w Dorotowie (Dolina Wierzby) – 0,4 km drogi o nawierzchni bitumicznej
- Poprawa bezpieczeństwa komunikacyjnego dróg na terenie gminy Stawiguda poprzez przebudowę drogi gminnej 162002N w Tomaszkwie (ul. Wędkarska) – 0,6 km drogi o nawierzchni z kostki betonowej

W wyniku realizowanych prac nie uległa zmianie łączna długość dróg gminnych. Poprawiła się natomiast ich jakość – w wyniku prac inwestycyjnych 1,6 km dróg gruntowych sklasyfikowano do dróg twardych ulepszonych o nawierzchni bitumicznej i z kostki betonowej. Odsetek dróg gminnych, które podniosły swój standard w 2018 r. – 1,23%.

- remonty dróg gminnych w Stawigudzie, Gryżlinach oraz Bartągu
- naprawy dróg gminnych zgodnie ze zgłoszeniami sołtysów
- utwardzenia nawierzchni dróg poprzez nawiezenie tłuczni kolejowego oraz żwiru 0-31,5 mm, a także innych kruszyw z rozbiórki drogi krajowej nr 51 w miejscowościach Gąglawki, Dorotowo, Tomaszkowo, Wymój – Kolonia, Zezuj, i Gryżliny, Zielonowo, Majdy, Kręsk
- naprawy ubytków w nawierzchni asfaltowej Pluski – Rybaki, DK51-łańsk, Pluski – Orzechowo, Dorotowo – Majdy, Gryżliny, ul. Spacerowa
- akcję koszenia traw i chwastów na terenie gminy sprzętem mechanicznym tj. ciągnik + kosiarka
- uzupełnienia oznakowania na drogach gminnych oraz zakupiono i ustawiono lustra drogowe w miejscowościach Stawiguda, Gryżliny
- bieżącą wymianę uszkodzonego oznakowania dróg i uzupełnianie braków
- roczny obowiązkowy przegląd dróg gminnych

### 2) Transport zbiorowy

Transport zbiorowy na terenie Gminy Stawiguda odbywa się za pośrednictwem komunikacji publicznej (autobusy linii 121, 129 i 136, pociągi) oraz prywatnej (autobusy, busy).

Zgodnie z *Koncepcją rozwoju komunikacji publicznej na terenie gminy Stawiguda* na terenie gminy przewiduje się wprowadzenie komunikacji publicznej oraz promowanie zrównoważonej mobilności podmiejskiej i miejskiej. W tym celu podjęto się realizacji projektu „Poprawa ekomobilności na terenie Gminy Stawiguda”, w ramach którego zakupiony będzie m.in. tabor autobusowy.

W dniu 9 listopada 2017 r. Rady Gminy Stawiguda przyjęła Uchwałę NR XXX/306/2017 w sprawie przyjęcia Planu mobilności Miejskiego Obszaru Funkcjonalnego Olsztyna do roku 2025. W konsekwencji przyjętego planu, w dniu 10 sierpnia 2018 r. Wójt Gminy Stawiguda oraz Prezydent

Miasta Olsztyna podpisali Porozumienie w sprawie współdziałania Gminy Olsztyn z Gminami: Barczewo, Dywity, Gietrzwałd, Jonkowo, Purda i Stawiguda w zakresie wykonywania przewozów komunikacji miejskiej. Na podstawie Porozumienia, od 1 września 2018 r. uruchomiono nową linię podmiejską – 129. Połączyła ona Olsztyn ze Stawigudą i Gryżlinami (miejscowości Tomaszkowo, Dorotowo, Stawiguda, Miodówko, Zezuj i Gryżliny).

18 września 2018 r. przedstawiciele Gminy Olsztyn oraz Gminy Olsztynek, również podpisali porozumienie, na mocy którego wszystkie kursy linii 129 zostały wydłużone do miejscowości Olsztynek. Koszt funkcjonowania połączeń realizowanych linią 129 pokrywa wspólnie gmina Stawiguda oraz gmina Olsztynek. W 2018 r. (wrzesień-grudzień) był to koszt 223.178,84 zł po stronie Gminy Stawiguda.

### **3) Ścieżki rowerowe**

Z roku na rok coraz bardziej popularna staje się komunikacja rowerowa. Gmina Stawiguda ze względu na wysokie walory przyrodniczo-krajobrazowe oraz bezpośrednie sąsiedztwo z miastem Olsztyn wykazuje duży potencjał do uprawiania turystyki rowerowej.

Istotne z punktu widzenia mieszkańców są inwestycje na terenach intensywnie zabudowanych, jak Tomaszkowo czy Bartąg. Na poprawę bezpieczeństwa wpływa szczególnie realizacja ścieżek rowerowych o charakterze lokalnym np. przy ul. Przyrodniczej lub od drogi powiatowej do nowej szkoły w Bartągu (przy rondzie).

#### **W 2018 r. w zakresie infrastruktury rowerowej:**

- nie wybudowano dodatkowych ścieżek rowerowych
- wykonano trakt pieszo-rowerowy:
- w miejscowości Bartązek do Bartąga (do ul. Przyrodniczej) o dł. 1726 m
- w miejscowości Tomaszkowo od węzła drogi S51 o dł. 2133 m
- wzdłuż ul. Żurawiej i ul. Myśliwskiej w Tomaszkanie o dł. 1405 m
  - rozpoczęto realizację zadań:
- Rozbudowa drogi – ul. Jeziorna (od skrzyżowania z ul. Rumiankową) oraz ul. Przyrodnicza (do skrzyżowania z ul. Grabową) wraz z budową traktu pieszo-rowerowego
- Rozbudowa drogi – ul. Przyrodnicza (od skrzyżowania z ul. Grabową do skrzyżowania z drogą 598 wraz z budową traktu pieszo-rowerowego
  - podpisano umowy na realizację zadań:
- budowa traktu pieszo-rowerowego wzdłuż działki 290 obręb Bartąg
- budowa traktu pieszego wzdłuż ulic Fiołkowej, Liliowej, Jaśminowej w obrębie Bartąg
- budowa traktu pieszo-rowerowego wzdłuż ul. Rumiankowej w Bartągu.

### **4) Komunikacja kolejowa**

Przez teren gminy Stawiguda przebiega zelektryfikowana linia kolejowa nr 216 relacji Olsztyn – Działdowo. W granicach gminy znajdują się 4 przystanki kolejowe: Bartąg, Gągławki, Stawiguda oraz Gryżliny. Linia ta jest zaliczana do linii o znaczeniu regionalnym.

W 2018 r. na ww. linii trwały prace modernizacyjne mające na celu zwiększenie prędkości do 140 km/h.

### **5) Lotnisko**

Na północ od Gryżlin, w bezpośrednim sąsiedztwie granicy z gminą Olsztynek znajduje się lądowisko wpisane do ewidencji lądowisk cywilnych będące współwłasnością gminy Stawiguda i Powiatu Olsztyńskiego. W Urzędzie Lotnictwa Cywilnego toczy się obecnie postępowanie w sprawie wydania zezwolenia na założenie lotniska Gryżliny.

## I. Gospodarka nieruchomościami, mieszkaniowa i lokalami użytkowymi

### STRESZCZENIE

Mienie komunalne gminy Stawiguda na dzień 31.12.2018 roku to m.in.:

- grunty: **473,0813ha**, z czego:
  - **362,7120ha** w bezpośrednim zarządzie gminy,
  - **3,7049ha** w użytkowaniu wieczystym
  - **72,0979ha** w dzierżawie lub najmie,
  - **34,5665ha** przekazanych w zarząd / użytkowanie,
- obiekty budowlane: **65 obiektów**, z czego
  - **45 szt.** w bezpośrednim zarządzie gminy
  - **20 szt.** w dzierżawie lub najmie.

Powierzchnia gruntów leśnych w Gminie wynosi ogółem **12677 ha**, natomiast we własności Gminy Stawiguda jest **2,7 ha**.

Gospodarka mieniem w 2018 r.:

- Sprzedaż, oddanie w użytkowanie wieczyste:
  - grunty niezabudowane (inne niż rolne): **1,1026 ha**.
  - grunty zabudowane: **0,2863 ha**,
- Dzierżawa gruntów i budynków
  - 10 nieruchomości (w całości bądź ich część): ok. **3,3354 ha**,
- Zakup i przekazanie nieruchomości do zasobu gminnego
  - zakupiono 22 działki: **1,3115 ha** w celu realizacji zadań własnych.
  - nieodpłatnie nabyto: **0,5056 ha**.
- Gmina posiada udziały w:
  - Portach Lotniczych Mazury-Szczytno **5 udziałów po 500,00 zł**
  - ZGOK Olsztyn **365 udziałów po 500,00 zł**
  - Fotowoltaika Gryźliny **1584 udziałów po 500,00 zł**
- Przejęcie nieruchomości z mocy prawa
  - nieruchomości pod drogi publiczne: **0,6691 ha**.
- Przejęcie nieruchomości w drodze komunalizacji
  - nieruchomości: **0,0762 ha**.
- Zasoby mieszkaniowe stanowiło: **18** komunalnych lokali mieszkalnych, w tym **4** lokale socjalne. Ponadto **4** mieszkania wynajmowane przez Gminę od PKP.
- Liczba osób oczekujących na mieszkanie komunalne: **8 osób**, liczba złożonych wniosków: **10**. Liczba oczekujących na mieszkanie socjalne: **3**.
- Umowy użyczenia na lokale i budynki stanowiące własność Gminy: **12 szt.** o pow. **1975m<sup>2</sup>**
- Umowy najmu na lokale usługowe i inne będące własnością Gminy: **5 szt.** o pow. **366,6m<sup>2</sup>**

### 1) Gospodarka nieruchomościami

Gospodarka nieruchomościami (gruntami, obiektami budowlanymi) odbywa się w oparciu o zatwierdzone miejscowe plany zagospodarowania przestrzennego Gminy Stawiguda, przepisy ustawy o planowaniu i zagospodarowaniu przestrzennym oraz ustawy o gospodarce nieruchomościami.

Do gminnego zasobu nieruchomości należą nieruchomości, które stanowią przedmiot własności Gminy Stawiguda i nie zostały oddane w użytkowanie wieczyste, oraz nieruchomości będące przedmiotem użytkowania wieczystego gminy. Zasady gospodarki nieruchomościami stanowiący własność Gminy Stawiguda określone zostały w Uchwale Nr XXXII/236/10 Rady Gminy Stawiguda z dnia 30 czerwca 2010 r. w sprawie zasad gospodarki nieruchomościami stanowiący własność Gminy Stawiguda.

W zakres mienia komunalnego gminy Stawiguda na dzień 31.12.2018 roku wchodziły m.in. grunty o powierzchni **473,0813ha**, z czego **362,7120ha** była w bezpośrednim zarządzie gminy, **3,7049ha** w użytkowaniu wieczystym oraz **72,0979ha** w dzierżawie lub najmie, oraz **34,5665ha** przekazanych w zarząd / użytkowanie, jak również **65** obiektów budowlanych, z czego **45 szt.** było w bezpośrednim zarządzie gminy a **20 szt.** w dzierżawie lub najmie. Powierzchnia gruntów leśnych w Gminie wynosi ogółem **12677 ha**, natomiast we własności Gminy Stawiguda jest **2,7 ha**.

Opis mienia wg grup rodzajowych	Jednostka miary	Ilość- w ha	W bezpośrednim zarządzie gminy		Wieczyste użytkowanie		Dzierżawa lub najem		Przekazanie w zarząd użytkowanie	
			Ilość	Wartość	Ilość	Wartość	Ilość	Wartość	Ilość	Wartość
<b>I. GRUNTY</b>	ha	<b>473,08</b>	<b>362,712</b>	<b>24 498 010,22</b>	<b>3,7049</b>	<b>1 784 800,00</b>	<b>72,0979</b>	<b>3 783 427,42</b>	<b>34,5665</b>	<b>4 903 674,00</b>
tereny rolne, zielone	ha	60,283	55,0897	2 759 328,77	0	0	5,1934	35 136,83	0	0
lasy	ha	2,7351	2,7351	76 648,00	0	0	0	0	0	0
drogi	ha	11,546 239,87	251,4181	14 278 694,82	0	0	0	0	0	0
działki budowlane, tereny mieszkaniowe (w tym zabudowane)	ha	13,954	13,2669	1 276 134,52	0	0	0,6874	67 890,48	0	0
działki przemysłowo-handlowe	ha	4,0393	3,9102	193 179,28	0	0	0,1291	25 606,72	0	0
cmentarze komunalne	ha	0	0							
tereny sport.rekr.	ha	20,974	20,925	4 105 172,95			0,0494	16 089,64	0	0
tereny zab.inne	ha	45,758	11,1917	1 464 361,42					34,5665	4 903 674,00
tereny inne	ha	66,517	0,4787	32 001,25			66,0386	3 638 703,75		0
nieużytki	ha	3,6966	3,6966	312 489,21	0	0	0	0	0	0
użytkowanie wieczyste	ha	3,7049	0	0	3,7049	1 784 800,00	0	0	0	0
<b>II. OBIEKTY</b>	szt.	<b>65</b>	<b>45</b>	<b>24 305 123,70</b>	<b>0</b>	<b>0</b>	<b>20</b>	<b>1 642 095,61</b>	<b>0</b>	<b>0</b>
lokale mieszkalne	szt.	17	0	0	0	0	17	961 078,24	0	0
OSP	szt.	6	6	1 460 423,10	0	0	0	0	0	0
obiekty szkolne	szt.	6	5	16 638 764,52	0	0	1	515 737,12	0	0
przedszkola	szt.	1	1	2 802 319,86	0	0	0	0	0	0
ośrodki kultury, świetlice, obiekty handlowe	szt.	6	6	1 218 389,60	0	0	0	0	0	0
obiekty służby zdrowia	szt.	1	0	0			1	151 755,42		
budynki gospodarcze	szt.	3	3	8 887,95	0	0	0	0	0	0
inne obiekty, budowle	szt.	25	24	2 176 338,67	0	0	1	13524,83	0	0

W 2018 roku na gospodarkę mieszkaniową, gruntami i nieruchomościami, środki gminne przeznaczone zostały m.in. na wydatki bieżące, tj. ekspertyzy, szacunki oraz porady prawne, wydawanie decyzji o warunkach zabudowy, wznowienia granic, opłaty notarialne, zakładanie ksiąg wieczystych, za wypisy i wyrisy z map, oraz na remonty i materiały do remontu budynków. Na zakup gruntów w związku z inwestycjami (m. in. ciągi/ścieżki pieszo-rowerowe) przeznaczono **516 964,44 zł**. Dokonano również przeglądu budynków mieszkalnych i użyteczności publicznej, na bieżąco wypełniono księgi obiektów budowlanych, ponadto wykonane zostały przeglądy przewodów kominowych, pieców gazowych oraz klimatyzatorów. Wykonano również remonty lokali socjalnych.

– **Sprzedaż, oddanie w użytkowanie wieczyste**

W okresie od 1 stycznia 2018 r. do 31 grudnia 2018 r., dokonano sprzedaży:

- gruntów niezabudowanych innych niż grunty rolne o ogólnej powierzchni **1,1026 ha**.
- gruntu zabudowanego udział 499/10000 w działce o powierzchni całkowitej **0,2863 ha**,

Sprzedaży nieruchomości rolnych w 2018 r. nie dokonano.

– **Przekształcenie użytkowania wieczystego na prawo własności**

W roku 2018 nie przekształcono prawa użytkowania wieczystego w prawo własności.

– **Dzierżawa gruntów i budynków**

W trakcie 2018 roku oddano w dzierżawę nieruchomości będące własnością Gminy Stawiguda, łącznie 10 nieruchomości (w całości bądź ich część) o łącznej powierzchni **ok. 3,3354 ha**, w tym:

- 1 umowa na część nieruchomości wykorzystywanej na cele rolne o powierzchni **ok. 3,2000 ha**;
- 9 umów na część nieruchomości wykorzystywanych na cele inne niż rolne o pow. **ok. 0,1354 ha**.

Łączny dochód z tytułu dzierżawy lub bezumownego użytkowania nieruchomości wyniósł **34 347,00 zł**, w tym:

- z tytułu dzierżawy lub bezumownego użytkowania nieruchomości wykorzystywanych na cele rolne: **1831,00zł**;
- z tytułu dzierżawy lub bezumownego użytkowania nieruchomości wykorzystywanych na cele inne niż rolne: **32 516,00zł**.

– **Nieodpłatne zwroty z zasobu gminnego**

W 2018 r. nie zwrócono nieruchomości do gminnego zasobu.

– **Zakup i przekazanie nieruchomości do zasobu gminnego**

Zakupiono 22 działki gruntu do zasobu gminnego o łącznej powierzchni **1,3115 ha** w celu realizacji zadań własnych. Nieodpłatnie nabyto **3** działki gruntu oraz udziały w **2** działkach o powierzchni ogółem **0,5056 ha**.

– **Wygaszanie trwałego zarządu i użytkowania nieruchomości**

W 2018 roku nie wygaszano trwałego zarządu i użytkowania wieczystego.

– **Udziały w spółkach**

Gmina posiada udziały w:

- Portach Lotniczych Mazury-Szczytno **5 udziałów po 500,00 zł** na łączną kwotę 1500,00 zł
- ZGOK Olsztyn **365 udziałów po 500,00 zł** na łączną kwotę 182 500,00 zł.
- Fotowoltaika Gryźliny **1584 udziałów po 500,00 zł** na łączną kwotę 792 000,00 zł.

Łączna kwota udziałów wynosi 976 000,00 zł.

– **Przejęcie nieruchomości z mocy prawa**

W 2018 r. Gmina przejęła nieruchomości z mocy prawa pod drogi publiczne o łącznej powierzchni **0,6691 ha**.

– **Przejęcie nieruchomości w drodze komunalizacji**

W 2018 r. Gmina przejęła nieruchomości w drodze komunalizacji o łącznej powierzchni **0,0762 ha**.

## 2) Gospodarka mieszkaniowa

Mieszkaniowy zasób gminy w 2018 roku stanowiło 18 komunalnych lokali mieszkalnych, w tym 4 lokale socjalne. Na terenie Gminy Stawiguda były 2 budynki w 100% gminne, w których znajduje się 9 lokali mieszkalnych. W tych budynkach gmina może sama decydować o potrzebach remontowych, pozostałe budynki są współwłasnością gminy i osób prywatnych (nie ma wspólnot), w których gmina posiada udział i tam o remontach części wspólnych budynków decydują wszyscy właściciele lokali mieszkalnych. Gospodarka mieszkaniowa na terenie gminy Stawigudy od kilku lat ulega stopniowemu wzrostowi, zarówno w zakresie mienia komunalnego, jak również prywatnych inwestorów. Równolegle do rozwoju rynku mieszkaniowego zwiększa się w gminie liczba ludności. Ogólnopolska tendencja do zamieszkiwania poza dużymi miastami i ich centrami, m.in. takimi jak Olsztyn, wpływa na rozwój mieszkalnictwa szczególnie w zewnętrznym obszarze aglomeracji lub miejskim obszarze

funkcjonalnym. Stawiguda zlokalizowana jest w bezpośrednim sąsiedztwie Olsztyna tworząc wspólnie z Olsztynem i pięcioma innymi gminami ościennymi miejski obszar funkcjonalny. Wielu mieszkańców gminy Stawiguda pracuje w Olsztynie. Miejsce pracy (Olsztyn) oddalone ok. 30km od potencjalnego miejsca zamieszkania, nie stanowi żadnego utrudnienia w kontekście decyzji odnośnie lokalizacji planowanego zamieszkania. Infrastruktura zaopatrująca rynek mieszkaniowy jest w gminie rozwinięta i ulega stałemu rozwojowi, co zostało opisane w niniejszym raporcie w pkt. „Gospodarka komunalna”.

Zasoby mieszkaniowe Gminy Stawiguda w 2018 roku

Zasoby mieszkaniowe gmin	Jednostka	2018
mieszkania ogółem komunalne	szt.	14
powierzchnia użytkowa mieszkań komunalnych	m2	547,16
lokale socjalne komunalne - mieszkalne	szt.	4
powierzchnia użytkowa lokali socjalnych komunalnych	m2	126,22
mieszkania niezamieszkane w zasobie gminy (pustostany)	szt.	0
<i>mieszkania wyposażone w instalacje techniczno-sanitarne</i>		
wodociąg	szt.	18
ustęp sputukiwany	szt.	18
łazienka	szt.	17
centralne ogrzewanie	szt.	16
gaz sieciowy	szt.	14
<i>Zasoby mieszkaniowe - wskaźniki</i>		
przeciętna powierzchnia użytkowa 1 mieszkania	m2	37,41

Źródło: opracowanie własne na podstawie danych Gminy Stawiguda

Gmina Stawiguda wynajmuje ponadto 4 mieszkania od PKP gdzie najemcami są mieszkańcy gminy. Powierzchnia wynajmowana razem to 209,71m<sup>2</sup>, koszt najmu razem to 152,57zł miesięcznie. Gmina, sukcesywnie oferuje osobom ubogim, w trudnej sytuacji materialnej i mieszkaniowej, możliwość użytkowania mieszkania komunalnego, w tym socjalnego, oraz dodatki mieszkaniowe.

Dodatki mieszkaniowe w Gminie Stawiguda w 2018

DODATKI MIESZKANIOWE	Liczba i kwoty wypłaconych dodatków mieszkaniowych									
	ogółem		gminnych		prywatnych w budynkach objętych wspólnotą mieszkaniową		prywatnych (bez wspólnot mieszkaniowych)		innych podmiotów	
	liczba	kwota	liczba	kwota	liczba	kwota	liczba	kwota	liczba	kwota
2018	116	16658	20	2124	76	10740	5	826	15	2968

Źródło: opracowanie własne na podstawie danych Gminy Stawiguda

W zasobach Gminy Stawiguda nie było pustostanów w roku 2018.

Gmina w miarę możliwości podejmuje starania odnośnie zapewnienia potrzebującym mieszkańcom odpowiednich warunków lokalowych. W roku 2018 liczba osób oczekujących na mieszkanie komunalne wynosiła: **8 osób**, liczba wniosków złożonych na mieszkanie komunalne z zasobów gminy wynosiła **10**. Liczba oczekujących na mieszkanie socjalne wynosiła **3**.

W 2018 r. w gminie Stawiguda nie oddano do użytku żadnych budynków mieszkalnych wielorodzinnych będących własnością gminy.

### 3) Gospodarka lokalami użytkowymi / usługowymi

W 2018 roku zawarte były umowy użyczenia na lokale i budynki będące własnością Gminy Stawiguda szt. 12 o pow. ogółem 1975m<sup>2</sup>(w tym m.in. świetlice wiejskie, remizy strażackie, szkoła), w gestii dyrektorów placówek oświatowych były szkoły i przedszkola oraz zawarte były umowy najmu na lokale usługowe i inne będące własnością Gminy w ilości 5szt o pow. ogółem 366,6m<sup>2</sup>.

## J. Ochrona zdrowia

### STRESZCZENIE

- Opieka zdrowotna w Gminie Stawiguda oparta jest o działalność **8 podmiotów** prywatnych, mających zawarte kontrakty na realizację świadczeń zdrowotnych z Narodowym Funduszem Zdrowia;
- Z podstawowej opieki zdrowotnej NFZ zlokalizowanej na terenie gminy Stawiguda korzysta **70%** mieszkańców;
- W Gminie Stawiguda funkcjonują **2** punkty apteczne.

W 2018 roku zrealizowano m.in. programy profilaktyczne:

- badania ultrasonograficznych w ramach programu „*Nie nowotworom u dzieci*”: **33 osoby**;
- profilaktyka przeciwko zakażeniom wirusem HPV: **63 dziewczynki** w wieku 12 lat
- w zakresie przeciwdziałania alkoholizmowi:
  - liczba zgłoszonych do gminnej komisji rozwiązywania problemów alkoholowych przypadków nadużywania alkoholu (na podstawie ustawy o wychowaniu w trzeźwości i przeciwdziałaniu alkoholizmowi): **8 osób**

Opieka zdrowotna w Gminie Stawiguda oparta jest o działalność podmiotów prywatnych, mających zawarte kontrakty na realizację świadczeń zdrowotnych z Narodowym Funduszem Zdrowia.

W gminie Stawiguda w 2018 funkcjonowały następujące podmioty realizujące ochronę zdrowia w oparciu o finansowanie Narodowego Funduszu Zdrowia:

- ANNA ŻYRO Poradnia stomatologiczna, Stawiguda, ul. Olsztyńska 13/1,
- "EL-MEDICA" Niepubliczny Ośrodek Zdrowia Elżbieta Prucnal-Koniecko, Lekarz POZ, Stawiguda, ul. Olsztyńska 13/1,
- Poradnie Medyczne Agnieszka Saczonek, Poradnia ginekologiczno-położnicza, Stawiguda, ul. Olsztyńska 13/1,
- Specjalistyczne Centrum Rehabilitacyjne Bendyk i Wiśniewska sj., Pracownia fizjoterapii, Stawiguda, ul. Mazurska 2/3,
- Centrum Zdrowia Rybaki, Rybaki 5,
- Przychodnia Lekarzy Rodzinnych Pro Vita, Lekarz POZ, Pielęgniarki POZ, Bartąg, Tęczowy Las 1/7,
- Salumar Lekarze Marek Perliński, Beata Dziewulska Perlińska sp., Poradnia okulistyka, Lekarz POZ, Pielęgniarka POZ, Poradnia ginekologiczno-położnicza, Położna POZ, Poradnia stomatologiczna, Bartąg, Nad Łyną 64/1,
- Niepubliczny Zakład Opieki Pielęgniarskiej „Medjal” Lucyna Jaczewska, Pielęgniarka szkolna, Ruś.

Mieszkańcy korzystający w 2018 roku z podstawowej opieki zdrowotnej NFZ zlokalizowanej na terenie gminy, stanowią ok. 70% wszystkich mieszkańców gminy Stawiguda. Pozostali mieszkańcy korzystają z bezpłatnych usług lekarzy rodzinnych na terenie Olsztyna oraz z konsultacji prywatnych.

W wymienionych placówkach funkcjonują gabinety lekarzy podstawowej opieki zdrowotnej, pielęgniarki środowiskowej, położnej środowiskowej, ginekologiczne, stomatologiczne oraz punkty szczepień. W Gminie Stawiguda funkcjonują dwa punkty apteczne – 1 w Stawigudzie i 1 w Bartągu, zatrudniające mgr farmacji.

Gmina Stawiguda angażuje się w działania w zakresie ochrony zdrowia i współpracy z gminnymi jednostkami organizacyjnymi w realizacji programów profilaktycznych.

Dofinansowano między innymi działania w zakresie profilaktyki i rozwiązywania problemów alkoholowych, narkomanii oraz pomocy w rodzinie poprzez: przeprowadzenie kontroli przestrzegania zasad i warunków korzystania z zezwoleń w punktach sprzedaży; udzielanie rodzinom, w których występują problemy alkoholowe pomocy psychospołecznej i prawnej, a w szczególności ochrony przed przemocą w rodzinie; kierowanie wniosków do Sądu o poddanie leczeniu; podejmowanie działań zmierzających do poddania się leczeniu odwykowemu osób uzależnionych od alkoholu; opiniowanie wniosków o wydanie zezwoleń na prowadzenie sprzedaży napojów alkoholowych przeznaczonych do spożycia w miejscu lub poza miejscem sprzedaży; realizowanie programów profilaktycznych, we współpracy z instytucjami działającymi na terenie Gminy Stawiguda (placówki oświatowe, ośrodki zdrowia, policja, straż pożarna, związki wyznaniowe, sołectwa, przedsiębiorcy itp.), w tym:

- Realizacja badań ultrasonograficznych w ramach programu „*Nie nowotworom u dzieci*” (2015-2018,

wartość projektu: **26.358 zł**) – Gminny Ośrodek Pomocy Społecznej w Stawigudzie, w ramach którego prowadzono badania USG dla dzieci w wieku od 9 miesiąca do 6 roku życia. Programem objęto **130 dzieci** zamieszkałych w gminie Stawiguda.

Podczas profilaktycznych badań USG dla dzieci w 2018 r. przeprowadzona została również akcja rejestracji potencjalnych dawców szpiku przy współpracy z fundacją DKMS. W trakcie dwudniowej akcji przeprowadzonej przez Wolontariuszy z Gminnego Ośrodka Pomocy Społecznej w Stawigudzie do bazy potencjalnych Dawców komórek macierzystych zapisały się **33 osoby**.

- Realizacja programu profilaktyki przeciwko zakażeniom wirusem HPV (2013-2018, wartość projektu: **81.104 zł**) – Gminny Ośrodek Pomocy Społecznej w Stawigudzie, w ramach którego zaszczepione zostały **63 dziewczynki** w wieku 12 lat.

Działalność Gminy w 2018 r. w zakresie przeciwdziałania alkoholizmowi:

- liczba zgłoszonych do gminnej komisji rozwiązywania problemów alkoholowych przypadków nadużywania alkoholu (na podstawie ustawy o wychowaniu w trzeźwości i przeciwdziałaniu alkoholizmowi):

**8 osób**

- liczba wydanych zezwoleń na sprzedaż napojów alkoholowych:

**70 szt.**

- liczba odebranych zezwoleń na sprzedaż napojów alkoholowych:

**0 szt.**

- liczba podmiotów, które posiadają takie zezwolenie (dane na koniec XII.2018):

**40 szt.**

Szczegółowe informacje na temat polityki społecznej związanej z działaniami prewencyjnymi w zakresie alkoholizmu i narkomanii, opisano w niniejszym Raporcie w pkt „Polityka społeczna”.

## K. Ochrona środowiska

### STRESZCZENIE

- Niewielki wpływ na lesistość gminy – Gmina Stawiguda jest właścicielem 2,7 ha lasów, co stanowi 0,02% całkowitej powierzchni lasów w obrębie jednostki
- Rozwiązywanie problemów w zakresie ochrony środowiska poprzez dialog społeczny (zgłoszenia, skargi), podejmowane działania inwestycyjne (hałas), pozyskiwanie środków zewn. i przeznaczanie środków własnych na wsparcie mieszkańców
- **Promowanie dobrych praktyk w zakresie ochrony środowiska** poprzez działania własne oraz inicjatywy realizowane przez inne instytucje publiczne
- Zwiększenie świadomości ekologicznej mieszkańców gminy – **wzrost poziomu segregacji odpadów komunalnych**

Gmina Stawiguda charakteryzuje się wysokimi walorami przyrodniczo-krajobrazowymi. Należy do grupy najbardziej lesistych gmin województwa warmińsko-mazurskiego (wg Studium Uwarunkowań i Kierunków Zagospodarowania Przestrzennego Gminy Stawiguda 2018, GUS2017).

- lesistość – ok. 55 % powierzchni gminy

Powierzchnia gruntów leśnych ogółem: 12278 ha

Lesistość: 55,1%

Gmina: 2,7 ha

- wody powierzchniowe – ok. 14 % powierzchni gminy

Według danych Inspekcji Ochrony Środowiska stan czystości badanych wód powierzchniowych jest na ogół zadawalający – II klasa czystości. W przypadku badanych rzek (Łyna i Pasłęka) w ostatnich latach uległ on poprawie, a w przypadku jezior (Pluszne, Wulpińskie) – stabilizacji.

Do utrzymania czystości wód powierzchniowych przyczynia się wysoki stopień skanalizowania gminy (podłączenie mieszkańców do sieci kanalizacji sanitarnej, do bezodpływowych zbiorników i przydomowych oczyszczalni ścieków). W roku 2018 nie stwierdzono żadnego zdarzenia mogącego mieć wpływ na pogorszenie jakości wód powierzchniowych.

### Jakość powietrza.

Gmina Stawiguda znajduje się w strefie warmińsko-mazurskiej, jednej z 3 stref dla których dokonuje się oceny jakości powietrza. Strefa warmińsko-mazurska za wyjątkiem ozonu (ochrona zdrowia i roślin) oraz benzo(a)pirenu w pyłe PM10 zakwalifikowana została do klasy A, tj. strefy w której stężenia zanieczyszczeń nie przekraczają odpowiednio poziomów dopuszczalnych lub poziomów docelowych.

Jakość powietrza na terenie gminy determinuje układ komunikacyjny (DK 51, DW 598) oraz niska emisja w sezonie grzewczym z indywidualnych lokalnych kotłowni.

### Działania Gminy realizowane w 2018 r. na rzecz poprawy jakości powietrza:

1. Realizacja projektów infrastrukturalnych zgodnych z Planem Gospodarki Niskoemisyjnej (szczegóły w pkt. III Raportu) pozwalających na redukcję emisji CO<sub>2</sub> w związku ze zmniejszeniem zużycia i zapotrzebowania obiektów na energię.

2. Dotacje do wymiany źródeł ciepła w budynkach lub lokalach mieszkalnych na terenie Gminy Stawiguda, które nie są wykorzystywane do prowadzenia działalności gospodarczej – na mocy Uchwały Nr XXXIII/332/2018 Rady Gminy Stawiguda z dnia 11 stycznia 2018 r. – **podpisano 9 umów**

3. Akcje informacyjno-edukacyjne:

- kampania edukacyjno-informacyjna wśród społeczeństwa Gminy Stawiguda w zakresie gospodarki odpadami i kształtowania postawy proekologicznych poprzez wyrobienie właściwych zachowań dotyczących segregacji odpadów komunalnych.

- informacja o rozpoczęciu realizacji Programu EWA (energia, woda, atmosfera) skierowanego do osób fizycznych przez Wojewódzki Fundusz Ochrony Środowiska w Olsztynie

- informacja o naborze wniosków w rządowym programie „Czyste Powietrze”, którego celem jest zmniejszenie lub uniknięcie emisji pyłów i innych zanieczyszczeń wprowadzanych do atmosfery przez domy jednorodzinne

## **Hałas.**

Podstawowym źródłem hałasu na terenie Gminy jest hałas komunikacyjny związany z funkcjonowaniem DK 51 i DW 598. Obydwie drogi w 2018 r. wciąż podlegały rozbudowie. W wyniku podjętych prac zapewniono na terenach podlegających ochronie akustycznej wymagane rozwiązania zapewniające dotrzymanie standardów jakości środowiska, w tym ekrany akustyczne m.in. w miejscowości Stawiguda, Miodówko, Bartąg.

W 2018 r. w trakcie realizacji pozostawała budowa obwodnicy Olsztyna, przebiegającej również w granicach Gminy Stawiguda. Inwestycja posiada aktualną decyzję o środowiskowych uwarunkowaniach, na etapie której inwestor musiał zapewnić rozwiązania techniczne i działania minimalizujące niezbędne do zachowania standardów jakości środowiska terenów podlegających ochronie akustycznej.

Na przełomie 5 ostatnich lat na terenie Gminy Wojewódzki Inspektorat Ochrony Środowiska nie przeprowadzał bezpośrednich badań hałasu.

## **Wykaz zrealizowanych spraw z zakresu ochrony środowiska przez Gminę Stawiguda w 2018 r.:**

- 141 zgłoszeń zamiaru usunięcia drzew z nieruchomości stanowiącej własność osoby fizycznej na cele niezwiązane z prowadzeniem działalności gospodarczej
- wydanie 15 decyzji zezwalających na usunięcie drzew
- wydanie 10 decyzji o środowiskowych uwarunkowaniach realizacji planowanych przedsięwzięć
- odpowiedź na 23 zapytania o konieczności przeprowadzenia oceny oddziaływania na środowisko i uzyskania decyzji o środowiskowych uwarunkowaniach dla planowanych inwestycji
- przeprowadzenie akcji kastracji kotów i sterylizacji kotek – poddanie zabiegom 52 sztuk zwierząt
- zgłoszenia/ skargi w zakresie ochrony środowiska (w tym m.in. nielegalna wycinka drzew, palenie odpadami w piecach, trzymanie psów na łańcuchu, nielegalne składowanie odpadów, zaburzenia stosunków wodnych itd.) otrzymywane zarówno pisemnie jak i telefoniczne najczęściej regulowane bezpośrednią interwencją telefoniczną lub wizytą u źródła. Wszczęcie postępowania dotyczyło 5 nakazów usunięcia odpadów, 9 zaburzeń stosunków wodnych.

## L. Bezpieczeństwo

### STRESZCZENIE

- Służby odpowiedzialne za bezpieczeństwo na terenie gminy Stawiguda:
  - Komenda Miejska Policji w Olsztynie, Komisariat Policji w Olsztynku - Posterunek Policji w Stawigudzie;
  - Ochotnicza Straż Pożarna (OSP) w Stawigudzie, Pluskach, Gryźlinach i Bartągu, z czego OSP Bartąg, Stawiguda i Pluski zostały włączone do Krajowego Systemu Ratowniczo - Gaśniczego

W 2018 r.:

- Wykrywalność ogólna przestępstw wyniosła w gminie **37,7 proc.** Odnotowano **1** bójkę i pobicie, **26** kradzieży, **32** kradzieże z włamaniem, **2** kradzieże samochodu, **4** uszkodzenia rzeczy, oraz **173** kolizje drogowe, **8** wypadków drogowych.
- Założono **16** Niebieskich Kart.
- Ochotnicza Straż Pożarna wyjeżdżała do akcji **164** razy;
- Doposażono **4** jednostki OSP w sprzęt, środki transportu, odzież
- Działał system monitoringu gminnego: radiowego, GSM/GPRS, GPS, wizyjny: **77 kamer**
- Gmina zorganizowała 14 razy udział służb, w tym OSP, Patrolu Saperskiego, WORD, SPH PCK na festynach sołectkich oraz różnych imprezach plenerowych, szerząc tym samym ćwiczenia i szkolenia mieszkańców w zakresie bezpieczeństwa.
- Zaprojektowano i wydano w gminie 5000 tys. egz. wizytówki bezpieczeństwa promującej zasady wzywania pierwszej pomocy, numery alarmowe i aplikację BLISKO, która na bieżąco publikuje aktualne treści związane z tematyką bezpieczeństwa pochodzące z różnych dostępnych źródeł krajowych i zagranicznych.
- odbyły się dwa treningi powszechnego alarmowania ludności - syreny alarmowe.

Uprawnienia władz lokalnych w zakresie porządku i bezpieczeństwa publicznego w większości przypadków koncentrują się wokół przyjętych aktów prawa miejscowego. Gmina wspiera także działalność służb, które odpowiadają za bezpieczeństwo publiczne – Komenda Miejska Policji w Olsztynie, Komisariat Policji w Olsztynku - Posterunek Policji w Stawigudzie, oraz bezpieczeństwo pożarowe - Ochotnicza Straż Pożarna w Stawigudzie, Pluskach, Gryźlinach i Bartągu. Najbliższa Stacja Pogotowia Ratunkowego znajduje się w Olsztynku i Olsztynie. Planowane jest uruchomienie w Gryźlinach lądowiska LPR – Lotniczego Pogotowia Ratunkowego. Posterunek Policji w Stawigudzie swoim działaniem obejmuje gminę Stawiguda. Zatrudnia 3 funkcjonariuszy. Wykrywalność ogólna przestępstw wyniosła w gminie 37,7 proc. W 2018 roku nie odnotowano żadnych rozbojów, kradzieży rozbójniczych i wymuszeń rozbójniczych. Natomiast miała miejsce 1 bójka i pobicie, 26 kradzieży, 32 kradzieże z włamaniem, 2 kradzieże samochodu, 4 uszkodzenia rzeczy, oraz 173 kolizje drogowe, 8 wypadków drogowych. Założono również 16 Niebieskich Kart.

W 4 jednostkach OSP działa 236 strażaków ochotników. W 2018 roku nieśli oni pomoc głównie podczas pożarów, zadymień, wypadków, kolizji, karamboli, powalonych drzew, wyrwconych bojerów, żaglówek, pomiarów tlenu węgla, ognisk bez nadzoru, uwięzienia ludzi, alarmów pożarowych, wycieków substancji chemicznych, poszukiwań zaginionych osób oraz innych zdarzeń i klęsk żywiołowych. W 2018 r. wyjeżdżali do akcji 164 razy. W roku 2018 OSP otrzymały do dyspozycji następujący sprzęt i wyposażenie: łódź ratownicza, ubrania specjalne, mundury bojowe, obuwie specjalne, defibrylatory, defibrylator szkoleniowy, piła do szyb z wkrętarką, osłona pod. powietrznej, pilarka wysięgnikowa, parawany, bosak dielektryk, samochód lekki Iveco.

OSP Bartąg, Stawiguda i Pluski zostały włączone do Krajowego Systemu Ratowniczo – Gaśniczego.

W 2018 r. zorganizowano z udziałem OSP m.in. takie wydarzenia kulturalne i integracyjne:

- OSP Stawiguda: Dni otwarte OSP „Dzień Strażaka”, Uczestnictwo w Dniu Strażaka w Bartągu, uczestnictwo w świątkach kościelnych: Boże Ciało, Wielkanoc.
- OSP Pluski: odsłonięcie tablicy pamiątkowej, współpraca z PCK na festynach wiejskich, pomoc przy organizacji regat żeglarskich
- OSP Gryźliny: uczestnictwo w świątkach kościelnych: Boże Ciało, Wielkanoc, współorganizacja obchodów 100-lecia niepodległości, festynu rodzinnego, organizacja akcji „Czad cichy zabójca”.
- OSP Bartąg: obchody Dnia Strażaka wraz z przekazaniem nowego samochodu, Dzień Dziecka, obchody 100-lecia Niepodległości, projekt „Strażacy z Bartąga uczą pomagać” w ramach akcji „Ratujmy, Uczmy Ratować”,

Gmina zorganizowała 14 razy udział służb, w tym OSP, Patrolu Saperskiego, WORD, SPH PCK na festynach sołeckich oraz różnych imprezach plenerowych, szerząc tym samym ćwiczenia i szkolenia mieszkańców w zakresie bezpieczeństwa.

W Stawigudzie działa system monitoringu będący własnością Gminy:

- radiowy gospodarki wodno-kanalizacyjnej
- GSM/GPRS – przepompowni ścieków i stacji uzdatniania wody (suw Stawiguda, suw Tomaszkowo)
- GPS pojazdów - gospodarka komunalna
- wizyjny:
  - Urząd Gminy – 8 kamer + orlik + skwer
  - Oczyszczalnia ścieków w Stawigudzie - 4 kamery
  - Oświata: ZSP w Stawigudzie (szkoła podstawowa i gimnazjum - 28 kamer, przedszkole - 4 kamery, SP Ruś - 15 kamer, SP Ruś filia w Bartągu – 16 kamer, OSP Bartąg - 2 kamery).

Gmina Stawiguda poprzez stronę internetową [www.stawiguda.pl](http://www.stawiguda.pl) oraz aplikację BLISKO prowadzi również monitoring zagrożeń poprzez zbieranie i przetwarzanie informacji o określonych zdarzeniach lub zjawiskach oraz wstępne analizowanie uzyskanych informacji w celu ich dalszego wykorzystania. Gmina na bieżąco publikuje aktualne treści związane z tematyką bezpieczeństwa pochodzące z różnych dostępnych źródeł krajowych i zagranicznych, które mogą mieć wpływ na zarządzanie kryzysowe. Zaprojektowano i wydano w gminie 5000 tys. egz. wizytówki bezpieczeństwa promującej zasady wzywania pierwszej pomocy, numery alarmowe i aplikację BLISKO.

Gmina nakłada duży nacisk na promocję dobrych praktyk z zakresu bezpieczeństwa – szkolenia, ćwiczenia i akcje. W 2018 r. zrealizowano m.in. następujące przedsięwzięcia obejmujące działania z zakresu bezpieczeństwa:

- „Recertyfikacja uprawnień ratowników KPP” (kwalifikowanej Pierwszej Pomocy)
- „Czad Cichy Zabójca”
- „Bezpieczny Senior”
- „Bezpieczny Przedszkolak”
- "Biała wstążka”
- „Bezpieczne ferie”,
- „Bezpieczne Wakacje”
- „Jesteś widoczny jesteś bezpieczny”
- Ćwiczenia „Praktycznej ewakuacji / w tym również z udziałem OSP”
- Ćwiczenia pożarowe u przedsiębiorców
- Ćwiczenia OC (Obrony Cywilnej) z zakresu udzielania pierwszej pomocy
- Ćwiczenie przeciwpowodziowe.

W 2018 roku odbyły się również dwa treningi powszechnego alarmowania ludności - syreny alarmowe uruchomiono 1 września o godz. 12 oraz 1 sierpnia o godz. 17.00.

## M. Sprawność administracji

### STRESZCZENIE

Zatrudnienie w Urzędzie Gminy Stawiguda w 2018 (stan na XII):

- umowa o pracę **65,4 etaty, 67 pracowników;**
- umowa zlecenie: **11 osób;**
- umowa o dzieło: **2 osoby;**

W 2018 roku:

- wydano **ok. 40 tys.** dokumentów
- sporządzono **27** aktów urodzenia, **143** akty małżeństwa, **33** akty zgonu
- za długoletnie pożycie małżeńskie odznaczono medalami **7** par małżeńskich
- do ksiąg małżeństw wpisano **20** wyroków rozwodowych

Zatrudnienie w Urzędzie Gminy Stawiguda w 2018 (stan na XII) wynosiło: **65,4 etaty, 67 pracowników**, w tym 33 kobiety i 2 osoby niepełnosprawne. Pracowników pełnozatrudnionych było **62**, w tym 29 kobiet, natomiast niepełnozatrudnionych **5 osób**, w tym 4 kobiety. Liczba osób, z którymi w okresie od 1 I do 31 XII roku 2018 zawarto umowę zlecenie i umowę o dzieło, a które nie były nigdzie zatrudnione na podstawie stosunku pracy było:

- umowa zlecenie: **11 osób**, w tym 2 kobiety,

- umowa o dzieło: **2 osoby**, w tym 1 kobieta.

## 1) Zestawienie wydanych przez pracowników urzędu gminy dokumentów w 2018 roku:

RODZAJ DOKUMENTU	Referat Budownictwa i Zamówień Publicznych	Referat Ochrony Środowiska i Promocji	Referat Gospodarki Nieruchomościami	Referat Podatków i Opiat	Referat Gospodarki Komunalnej	Referat Finansowo - Budżetowy	Referat Organizacyjny – Administracyjny	Urząd Stanu Cywilnego	Gminny Ośrodek Pomocy Społecznej <sup>2</sup>
Decyzje	117	87	63	8018	363	-	-	11	3253
Postanowienia	10	15	58	1000	115	-	-	15	-
Zaświadczenia	-	54	685	99	3	133	-	1266	65
Odpisy/wypisy	-	-	-	-	-	-	-	372	-
Upoważnienia	6	-	-	-	-	-	4	-	8
Pełnomocnictwa	20	-	-	-	4	-	4	-	-
Zarządzenia	34	-	25	-	-	16	6	-	2
Umowy ogółem	85 <sup>6</sup>	38	33	-	35	-	64	-	3
Inne	-	212 <sup>3</sup>	347	18 996 <sup>5</sup>	-	14 <sup>7</sup>	-	1898	2 <sup>4</sup>
<b>RAZEM</b>	<b>272</b>	<b>406</b>	<b>1211</b>	<b>28113</b>	<b>520</b>	<b>163</b>	<b>78</b>	<b>3562</b>	<b>3333</b>
	<b>37 658</b>								
Wskaźnik zaskarżenia decyzji wójta	5	3	-	0,17	0	-	-	-	5
Odsetek decyzji wójta uchylonych przez samorządowe kolegium odwoławcze lub wojewodę	5 <sup>1</sup>	3	-	0,74	0	-	-	-	2
Odsetek decyzji wójta uchylonych przez wojewódzki sąd administracyjny	-	-	-	0,12	0	-	-	-	-

<sup>1</sup> 3 uchYLENIA decyzji wydanych w roku 2018, 1 uchYLENIE decyzji wydanej w roku 2017, 1 stwierdzenie nieważności decyzji wydanej w roku 2016

<sup>2</sup> Gminny Ośrodek Pomocy Społecznej w Stawigudzie stanowi jednostkę organizacyjną Gminy Stawiguda

<sup>3</sup> Przyjęte zgłoszenia zamiaru usunięcia drzew z nieruchomości stanowiącej własność osoby fizycznej na cele niezwiązane z prowadzeniem działalności gospodarczej – 160 szt., Udzielone odpowiedzi na zapytanie dot. konieczności przeprowadzenia procedury oceny oddziaływania na środowisko i uzyskania decyzji o środowiskowych uwarunkowaniach dla planowanego przedsięwzięcia – 22 szt., Wydane skierowania na zabiegi kastracji kotów i sterylizacji kotek – 30 szt.

<sup>4</sup> Porozumienia

<sup>5</sup> Upomnienia: 5301, Tytuły wykonawcze: 540, Wezwania: 1779, Faktury za wodę 11376

<sup>6</sup> Umowy powyżej 30 000 euro – 35szt, umowy poniżej 30 000 euro – 50szt

<sup>7</sup> Uchwały

Źródło: dane Urzędu Gminy w Stawigudzie i jednostek organizacyjnych

Przeciętny czas oczekiwania na wydanie dowodu osobistego: czas wydania e-dowodu to **2-4 tygodnie** (dowody osobiste dostarczane są wraz z kopertami z kodem PUK w dwóch oddzielnych przesyłkach).

Przeciętny czas oczekiwania na decyzję o warunkach zabudowy: **60 dni**.

Liczba skarg (w rozumieniu Kodeksu postępowania administracyjnego) na działalność organów gminy i samorządowych jednostek organizacyjnych: **4** (skarga na działalność Wójta dot. MPZP Pluski ul. Mokra; skarga na działalność Wójta dot. MPZP Pluski ul. Mokra; skarga na Referat Ochrony Środowiska i Promocji; skarga Prokuratora Rejonowego Olsztyn – Południe w sprawie uchwały dot. programu opieki nad zwierzętami bezdomnymi).

## 2) Statystyki urzędu stanu cywilnego w 2018 roku:

Sporządzone akty urodzenia,  
w tym:

**27 szt.**

- zagraniczne	<b>26 szt.</b>
- dzieci, które urodziły się w Stawigudzie	<b>1 szt.</b>
	<b>143 szt.</b>
Sporządzone akty małżeństwa, w tym:	
- konkordatowe	<b>80 szt.</b>
- cywilne	<b>57 szt.</b>
- zagraniczne	<b>6 szt.</b>
	<b>33 szt.</b>
Sporządzone akty zgonu	
Ilość par małżeńskich odznaczonych medalami za długoletnie pożycie małżeńskie	<b>7 szt.</b>
Ilość wyroków rozwodowych wpisanych do ksiąg małżeństw	<b>20 szt.</b>

W praktyce Urzędu Stanu Cywilnego w Stawigudzie jest organizowanie uroczystości dla par małżeńskich obchodzących jubileusz złotych godów. W 2018 r. 7 małżeństw zostało odznaczonych medalami, które przyznaje Prezydent Rzeczypospolitej Polskiej, „Za długoletnie pożycie małżeńskie”.

## N. Aktywność obywatelska (organizacje pozarządowe, jednostki pomocnicze, BP).

### STRESZCZENIE

- W 2018 roku Gmina Stawiguda finansowała działalność organizacji pozarządowych: **5 stowarzyszeń**, oraz **13 sołectw**, natomiast aktywność deklarowało łącznie **16 stowarzyszeń** i **3 koła wiejskie**, z którymi Gmina współpracowała zarówno w aspekcie finansowym jak i niefinansowym;
- W 2018 r. Stowarzyszenie „Tomaszkowo” zostało nagrodzone nagrodą Społecznik Roku, która przyznana została przez Wójta Gminy Stawiguda;
- Konsultacje społeczne w 2018 roku prowadzone w Gminie Stawiguda dotyczyły: Programu Współpracy Gminy Stawiguda z organizacjami pozarządowymi i wolontariatem, lokalizacji parkingów P&R w Olsztynie i jego obszarze funkcjonalnym oraz Statutów sołectw gminnych.

### 1) Organizacje pozarządowe

Współpraca Gminy Stawiguda z organizacjami pozarządowymi opiera się o podjętą przez Radę Gminy Uchwałę nr XXXI/322/2017 z dnia 14 grudnia 2017 r. w sprawie przyjęcia „Programu Współpracy Gminy Stawiguda z organizacjami pozarządowymi oraz podmiotami wymienionymi w art. 3 ust. 3 ustawy z dnia 24 kwietnia 2003 r. o działalności pożytku publicznego i o wolontariacie na rok 2018”. Łączna kwota realizacji współpracy z organizacjami pozarządowymi w 2018 roku wynosiła 50.000 zł (30 tys. zł na organizację otwartych konkursów ofert i 20 tys. zł na dofinansowanie wkładu własnego przy realizacji projektów realizowanych przez inne podmioty niż Gmina Stawiguda). Wg Programu Współpracy na rok 2018 Gmina Stawiguda może współuczestniczyć w kosztach wkładu własnego po uzgodnieniu z Radą Pożytku Publicznego do wysokości 50% wkładu własnego, ale nie więcej niż 5.000 złotych brutto jednorazowo.

W roku 2018 realizowane były następujące zadania publiczne w ramach konkursu ofert:

- **Stowarzyszenie Inicjatyw Lokalnych „Tomaszkowo”**: „Warmińskie klimaty” – kwota dotacji 3.000 zł
- **Stowarzyszenie na Rzecz Dzieci i Młodzieży Gminy Stawiguda**: „Kultura łączy pokolenia” - kwota dotacji 2.710 zł
- **Stowarzyszenie Pomocy Dzieciom i ich Rodzinom „Dajmy szansę”**: „Razem różnie!” - kwota dotacji 3.000 zł
- **Stowarzyszenie Inicjatyw Lokalnych „Tomaszkowo”**: „Żaglówka i siatkówka- letnie spotkanie nad jeziorem Wulpińskim” - kwota dotacji 3.000 zł

- **Stowarzyszenie Inicjatyw Lokalnych „Tomaszkowo”:** „EKO Tomaszkowo” - kwota dotacji 2.850 zł
- **Stowarzyszenie Zrzeszenie Majdy-Kręsk:** „Organizacja uroczystego odsłonięcia głazu pamiątkowego z okazji setnej rocznicy odzyskania niepodległości Polski i Skweru historyczno-edukacyjno-rekreacyjnego w Majdach” - kwota dotacji 3.000 zł
- **Stowarzyszenie Pomocy Dzieciom i ich Rodzinom „Dajmy szansę”:** „Aktywny Senior” - kwota dotacji 3.000 zł
- **Stowarzyszenie Przyjaciół Szkoły i Dzieci „nad Łyną”:** „Rajd rowerowy z okazji 100 rocznicy Uzyskania Niepodległości” - kwota dotacji 3.000 zł
- **Stowarzyszenie na Rzecz Dzieci i Młodzieży Gminy Stawiguda:** „Festiwal patriotycznych zdarzeń” - kwota dotacji 3.000 zł
- **Stowarzyszenie na Rzecz Dzieci i Młodzieży Gminy Stawiguda:** „Więc chodź, pomaluj mój świat!” - kwota dotacji 3.000 zł

Od 2016 na wniosek organizacji pozarządowych w Gminie Stawiguda funkcjonuje Gminna Rada Działalności Pożytku Publicznego w Stawigudzie. Rada jest organem doradczym i inicjatywnym samorządu gminy Stawiguda w zakresie działalności pożytku publicznego i ma na celu kreowanie współpracy samorządu gminy Stawiguda z organizacjami pozarządowymi oraz innymi podmiotami działającymi w sferze pożytku publicznego na terenie gminy Stawiguda i na rzecz jej mieszkańców. W Urzędzie Gminy zatrudniony jest pracownik odpowiadający za współpracę organizacji pozarządowych z Gminą Stawiguda.

W 2018 roku w Gminie Stawiguda aktywność deklarowały następujące organizacje pozarządowe:

- BARTAĞ: Teatr Prawie Dorosły, Stowarzyszenie "WARMIŃSKI POFAJDOK"
- BARTAŻEK: Stowarzyszenie Miłośników Bartązka "NASZ BARTAŻEK"
- DOROTOWO: Stowarzyszenie na rzecz Rozwoju Dorotowa
- MAJDY: Stowarzyszenie "Zrzeszenie Majdy-Kręsk"
- PLUSKI: Stowarzyszenie "Stawiguda - Moja Gmina", Społeczno-Kulturalne Stowarzyszenie Miłośników Plusk, Południowej Warmii i Galindii Zachodniej
- RUŚ: Stowarzyszenie Miłośników Rusi nad Łyną, Stowarzyszenie Przyjaciół Szkoły i Dzieci "Nad Łyną"
- STAWIGUDA: Stowarzyszenie Przyjaciół Stawigudy, Towarzystwo Rozwoju Gminy Stawiguda "Wspólny Dom", Stowarzyszenie na Rzecz Dzieci i Młodzieży Gminy Stawiguda
- TOMASZKOWO: Stowarzyszenie Wspierania Inicjatyw Lokalnych "Tomaszkowo", Stowarzyszenie na rzecz poprawy bezpieczeństwa i jakości życia mieszkańców Tomaszkowa "Lepsze Tomaszkowo"
- WYMÓJ "Fundacja ArtVita"

oraz:

- Koło Gospodyń Wiejskich w Stawigudzie
- Koło Gospodyń Wiejskich w Gryżlinach
- Koło Gospodyń Wiejskich Rusi "BABY RUŚKIE"

W 2018 r. Stowarzyszenie „Tomaszkowo” zostało nagrodzone nagrodą Społecznik Roku, która przyznana została przez Wójta Gminy Stawiguda. Stowarzyszenie działa aktywnie na rzecz mieszkańców Tomaszkowa od 2008 roku. Członkowie stowarzyszenia organizują, co roku od 10 lat Regaty o Błękitną Wstęgę jeziora Wulpińskiego. W roku 2018 po raz trzeci zostały zorganizowane Otwarte Mistrzostwa Gminy w Siatkówce Plażowej. Od lat organizowany jest również konkurs fotograficzny zakończony wernisażem. Prowadzone były akcje charytatywne, na których stowarzyszenie zebrało 40.000 zł na rzecz potrzebujących dzieci z gminy Stawiguda. W świetlicy w Tomaszkowie organizowano spotkania z cyklu: „Klub Podróżnika” i „Eko Tomaszkowo”.

## 2) Budżet obywatelski, partycypacyjny

Gmina Stawiguda nie prowadzi obecnie wydatkowania środków w ramach Partycypacyjnego Budżetu Obywatelskiego.

## 3) Ankiety potrzeb i opinii publicznej wśród mieszkańców

Gmina Stawiguda nie organizowała ankiet dotyczących identyfikacji potrzeb mieszkańców i ich opinii w różnych obszarach gminnej działalności samorządowej.

#### 4) Konsultacje społeczne

Konsultacje społeczne w 2018 roku prowadzone w Gminie Stawiguda dotyczyły m.in. obszarów:

- Program Współpracy Gminy Stawiguda z organizacjami pozarządowymi oraz podmiotami wymienionymi w art. 3 ust. 3 ustawy z dnia 24 kwietnia 2003 r. o działalności pożytku publicznego i o wolontariacie na rok 2018,
- Założeń do analizy możliwości lokalizacji parkingów P&R w Olsztynie i jego obszarze funkcjonalnym obejmującym obszar Olsztyna oraz Gmin Barczewo, Stawiguda, Dywity, Jonkowo, Purda i Gietrzwałd,
- „Analizy możliwości lokalizacji parkingów P+R w Olsztynie i jego obszarze funkcjonalnym”
- Statutów sołectw gminnych.

Łączna ilość podjętych uchwał w 2018 roku przez Radę Gminy: 117

Odsetek projektów uchwał Rady Gminy w 2018 roku poddanych konsultacjom społecznym z podziałem na formy konsultacji i liczbę uczestników: 0

#### 5) Fundusz sołecki

W Gminie Stawiguda funkcjonuje 13 sołectw. Fundusz sołecki w 2018: Bartąg 49 246,91zł, Bartązek 19 505,84zł, Dorotowo 30 838,89zł, Gągławki 21 833,98zł, Gryżliny – Zielonowo 38 459,04zł, Jaroty 44 235,54zł, Majdy – Kręsk 18 010,08zł, Miodówko – Zezuj 14 666,23zł, Pluski – Rybaki 24 851,60zł, Ruś, Binduga, Zazdrość 23 620,89zł, Stawiguda 37 128,32zł, Tomaszkowo 42 923,65zł, Wymój 17 192,88zł).

Łączna frekwencja na zebraniach wiejskich dotyczących funduszu sołeckiego w 2018 roku wyniosła 292 osoby (Bartąg: 32, Bartązek: 29, Dorotowo: 21, Gągławki: 13, Gryżliny-Zielonowo: 27, Jaroty: 25, Majdy-Kręsk: 19, Miodówko-Zezuj: 15, Pluski – Rybaki: 19, Ruś: 24, Stawiguda: 23, Tomaszkowo: 37, Wymój: 8).

### O. Rozwój zasobów ludzkich w sektorze samorządowym.

#### STRESZCZENIE:

- W 2018 roku **24 pracowników** uczestniczyło w **15 szkoleniach** indywidualnych z tematyki zadań realizowanych na swoim stanowisku.

W 2018 roku nie dofinansowano studiów dla pracowników. W 2018 r. Pracownicy uczestniczyli w szkoleniach indywidualnych z tematyki zadań realizowanych na swoim stanowisku. Łącznie **24 pracowników** uczestniczyło w **15 szkoleniach** z zakresu: akcyza, przekształcenia własnościowe, ewidencja ludności i dowody osobiste, obsługa danych przestrzennych, podatek dochodowy, szkolenie informatyczne dla informatyka, szkolenia organizowane przez RIO, decyzje o warunkach zabudowy, opłaty adiacenckie, prawo wodne, ochrona zabytków, zatrudnianie nauczycieli i przekształcenia w oświacie, nowe zasady prowadzenia akt osobowych. Frekwencja gminy na szkoleniach to 1-2 os./1 szkolenie. Koszt jednego szkolenia 300-450 zł.

### P. Gmina w rankingach, konkursach, publikacjach

#### STRESZCZENIE

- W roku 2018 Gmina Stawiguda uzyskała wyróżnienie **GMINA NA 5!** - zorganizowana przez Zakład Otoczenia Biznesu w Instytucie Przedsiębiorstwa Szkoły Głównej Handlowej w Warszawie;
- W XII.2018 roku miała miejsce **premiera książki** "Ludzie dnia wczorajszego" Augusta Klemensa Popławskiego, rdzennego Warmiaka, którego rodzina pochodzi z m. Pluski.
- Gmina Stawiguda utrzymuje stały kontakt z mieszkańcami i przedsiębiorcami m.in poprzez media społecznościowe (facebook), aplikację na smartfon, oficjalną stronę internetową oraz publikacje (bezpłatna gazeta Horyzonty Stawigudy, publikacje na stronie internetowej Starostwa Powiatowego w Olsztynie).

W roku 2018 Gmina Stawiguda uzyskała następujące wyróżnienia i odznaczenia:

#### GMINA NA 5!

Gmina Stawiguda w 2018 roku po raz kolejny została GMINĄ NA 5! W dniach 24-25 maja 2018 r. odbyła się czwarta konferencja z cyklu "Forum Gmin na 5!" zorganizowana przez Zakład Otoczenia Biznesu w Instytucie Przedsiębiorstwa Szkoły Głównej Handlowej w Warszawie. Podczas konferencji upowszechniane są dobre praktyki samorządu terytorialnego w zakresie tworzenia informacji publicznej dla inwestorów i przedsiębiorców z użyciem nowoczesnych mediów. Ponadto służy wymianie doświadczeń związanych z prowadzeniem badań naukowych dotyczących tworzenia warunków rozwoju przedsiębiorczości w polskich regionach, a także wymianie doświadczeń byłych i przyszłych laureatów rankingu "Gmina na 5!". W czasie konferencji odbyło się uroczyste wręczenie dyplomów "Gmina na 5!" oraz dyskusja z udziałem przedstawicieli świata nauki, biznesu, instytucji samorządowych i rządowych. Zaprezentowane zostały wyniki badania "Gmina na 5!" zrealizowanego przez Zakład Otoczenia Biznesu w Instytucie Przedsiębiorstwa SGH i działające przy nim Studenckie Koło Naukowe Akceleracji. Wyniki badania „Gmina na 5!” są uwzględniane przy opracowaniu „Raportu atrakcyjności inwestycyjnej regionów” realizowanego przez SGH we współpracy z Polską Agencją Inwestycji i Handlu S.A. i mają wpływ na ogólną ocenę postrzegania poszczególnych województw w zakresie ich atrakcyjności.

#### PREMIERA KSIĄŻKI "Ludzie dnia wczorajszego"

W XII.2018 roku wydana została książka o mieszkańcach gminy Stawiguda pt. "Ludzie dnia wczorajszego" Augusta Klemensa Popławskiego, rdzennego Warmiaka, którego rodzina w dalszym ciągu żyje na Warmii. Rodzina Popławskich pochodzi z miejscowości Pluski dlatego premiera książki miała miejsce na uroczystej sesji Rady Gminy Stawiguda.

W Pluskach znajduje się skwer, który w rocznicę 100-lat Niepodległości Polski, nazwano imieniem polskiego działacza – Augusta Popławskiego, ojca autora niniejszej publikacji.

#### BADŹ NA BIEŻĄCO Z GMINĄ STAWIGUDA

Gmina Stawiguda utrzymuje stały kontakt z mieszkańcami i przedsiębiorcami poprzez następujące środki masowego przekazu:



#### **Horyzonty Stawigudy**

Bezpłatna gazeta pisana przez uczniów Zespołu Szkolno – Przedszkolnego w Stawigudzie. Oprócz relacji z najważniejszych wydarzeń w Gminie Stawiguda, znajduje się w niej również wiele zapowiedzi i publicystyki. Tworzona jest przez mieszkańców i ludzi związanych z Gminą Stawiguda. Artykuły autorskie może przestać każdy na adres: [annastoklos@wp.pl](mailto:annastoklos@wp.pl) Redakcja wybiera teksty do zamieszczenia w gazecie. <https://www.stawiguda.pl/horyzonty-stawigudy>

**Oficjalna strona internetowa Gminy Stawiguda**  
[www.stawiguda.pl](http://www.stawiguda.pl)



### Aktywność na portalach społecznościowych

Polub nas na fb "GMINA STAWIGUDA" <https://www.facebook.com/GminaStawiguda/>



### Oficjalna aplikacja na smartfon

Bezpłatna aplikacja dla mieszkańców Gminy Stawiguda, dzięki której użytkownik otrzymuje na bieżąco wszystkie komunikaty i informacje z życia gminy. Dostępna na systemy Android, iOS, Windows Phone. Do pobrania z Google Play, App Store, Windows Store. Aplikację pobrało ok. 1400 mieszkańców gminy. Od 1 stycznia do 31 grudnia 2018 r. w aplikacji BLISKO tylko z Urzędu Gminy w Stawigudzie wysłano 317 komunikatów do mieszkańców w 3 kategoriach alarmy, ostrzeżenia, informacje. W aplikacji nadają również niezależni od UG nadawcy (WIOŚ, RSO, Policja, ENERGA, Child Alert, Parafe, Łowcy Burz)

<https://www.stawiguda.pl/userfiles/blisko.pdf>

<https://www.stawiguda.pl/aplikacja-blisko>

**Publikacje na stronie internetowej Starostwa Powiatowego w Olsztynie**  
<http://www.powiat-olsztynski.pl/gminy-wiesci/stawiguda-gminy-wiesci/>

